



CORPORACION AUTONOMA REGIONAL DE BOYACA								GESTION RECURSOS FISICOS Y FINANCIEROS			
SISTEMA INTEGRADO GESTION DE CALIDAD								REGISTRO			
CONTROL Y EVALUACION EJECUCION DE INGRESOS								FRF-02		Página 1 de 1	
								Version 4		15/09/2020	

**I. RECAUDO DE INGRESOS RECURSOS ENTIDAD CON CORTE A ENERO 2022**

IDENTIFICACION PRESUPUESTAL	FUENTE	DESCRIPCION	PRESUPUESTO INICIAL	MODIFICACION	PRESUPUESTO DEFINITIVO	RECAUDADO ACUMULADO	SALDO POR RECAUDAR	% RECAUDO	% DE PARTICIPACION DEL TOTAL PRESUPUESTADO	% DE PARTICIPACION DEL TOTAL RECAUDADO
<b>1</b>		<b>INGRESOS</b>	<b>45.581.609.508,00</b>	<b>764.327.480,00</b>	<b>46.345.936.988,00</b>	<b>5.217.810.294,50</b>	<b>41.128.126.694</b>	<b>11%</b>	<b>11%</b>	<b>100%</b>
<b>1.1</b>		<b>INGRESOS CORRIENTES</b>	<b>42.500.837.722,00</b>	<b>764.327.480,00</b>	<b>43.265.165.202,00</b>	<b>5.171.586.149,33</b>	<b>38.093.579.053</b>	<b>12%</b>	<b>11%</b>	<b>99%</b>
<b>1.1.01</b>		<b>INGRESOS TRIBUTARIOS</b>	<b>15.067.517.525,00</b>	<b>0,00</b>	<b>15.067.517.525,00</b>	<b>2.160.754.565,63</b>	<b>12.906.762.959</b>	<b>14%</b>	<b>5%</b>	<b>41%</b>
<b>1.1.01.01.014.01.01-1.2.3.1.01.01</b>		<b>Sobretasa ambiental - Urbano -Vig_2022</b>	<b>12.021.178.489,00</b>	<b>0,00</b>	<b>12.021.178.489,00</b>	<b>2.160.754.565,63</b>	<b>9.860.423.923</b>	<b>18%</b>	<b>5%</b>	<b>41%</b>
1.1.01.01.014.01.01-1.2.3.1.01.01	1.2.3.1.01.01	Sobretasa ambiental - Urbano -Vig_2022/Sobretasa / participación ambiental - Corporaciones Autónomas Regionales (Porcentaje)	12.021.178.489,00	0,00	12.021.178.489,00	2.160.754.565,63	9.860.423.923	18%	5%	41%
1.1.01.01.014.01.02-1.2.3.1.01.02		Sobretasa ambiental - Urbano Vig_Anteriores	32.835.531,00	0,00	32.835.531,00	0,00	32.835.531	0%	0%	0%
1.1.01.01.014.01.02-1.2.3.1.01.02	1.2.3.1.01.02	Sobretasa ambiental - Urbano Vig_Anteriores/Sobretasa / participación ambiental - Corporaciones Autónomas Regionales (Porcentaje) Vigencia anterior	32.835.531,00	0,00	32.835.531,00	0,00	32.835.531	0%	0%	0%
1.1.01.01.014.02.01-1.2.3.1.01.01		Sobretasa ambiental -Rural-Vig_2022	3.005.294.622,00	0,00	3.005.294.622,00	0,00	3.005.294.622	0%	0%	0%
1.1.01.01.014.02.01-1.2.3.1.01.01	1.2.3.1.01.01	Sobretasa ambiental -Rural-Vig_2022/Sobretasa / participación ambiental - Corporaciones Autónomas Regionales (Porcentaje)	3.005.294.622,00	0,00	3.005.294.622,00	0,00	3.005.294.622	0%	0%	0%
1.1.01.01.014.02.02-1.2.3.1.01.02		Sobretasa ambiental -Rural Vig_Anteriores	8.208.883,00	0,00	8.208.883,00	0,00	8.208.883	0%	0%	0%
1.1.01.01.014.02.02-1.2.3.1.01.02	1.2.3.1.01.02	Sobretasa ambiental -Rural Vig_Anteriores/Sobretasa / participación ambiental - Corporaciones Autónomas Regionales (Porcentaje) Vigencia anterior	8.208.883,00	0,00	8.208.883,00	0,00	8.208.883	0%	0%	0%
<b>1.1.02</b>		<b>INGRESOS NO TRIBUTARIOS</b>	<b>27.433.320.197,00</b>	<b>764.327.480,00</b>	<b>28.197.647.677,00</b>	<b>3.010.831.583,70</b>	<b>25.186.816.093</b>	<b>11%</b>	<b>7%</b>	<b>58%</b>
<b>1.1.02.01</b>		<b>Contribuciones</b>	<b>4.194.864.247,00</b>	<b>0,00</b>	<b>4.194.864.247,00</b>	<b>319.200.778,00</b>	<b>3.875.663.469</b>	<b>8%</b>	<b>1%</b>	<b>6%</b>
<b>1.1.02.01.005</b>		<b>Contribuciones diversas</b>	<b>4.194.864.247,00</b>	<b>0,00</b>	<b>4.194.864.247,00</b>	<b>319.200.778,00</b>	<b>3.875.663.469</b>	<b>8%</b>	<b>1%</b>	<b>6%</b>
<b>1.1.02.01.005.64</b>		<b>Contribuciones diversas (Contribución sector eléctrico)</b>	<b>4.194.864.247,00</b>	<b>0,00</b>	<b>4.194.864.247,00</b>	<b>319.200.778,00</b>	<b>3.875.663.469</b>	<b>8%</b>	<b>1%</b>	<b>6%</b>
1.1.02.01.005.64.01.01-1.2.3.2.02.01.01		Generacion electrica S.A Gensa/Termoeléctrico- GENSA- Vigencia 2022	1.185.300.000,00	0,00	1.185.300.000,00	0,00	1.185.300.000	0%	0%	0%
1.1.02.01.005.64.01.01-1.2.3.2.02.01.01	1.2.3.2.02.01.01	Generacion electrica S.A Gensa/Termoeléctrico- GENSA- Vigencia 2022/Otras_Cont (Termoeléctrico -GENSA-VIG-2022)	1.185.300.000,00	0,00	1.185.300.000,00	0,00	1.185.300.000	0%	0%	0%
1.1.02.01.005.64.01.01-1.2.3.2.02.01.02		Otras_Cont (Termoeléctrico -ELECTRO SOCHAGOTA-VIG-2022)	1.548.000.000,00	0,00	1.548.000.000,00	237.724.017,00	1.310.275.983	15%	1%	5%
1.1.02.01.005.64.01.01-1.2.3.2.02.01.02	1.2.3.2.02.01.02	Otras_Cont (Termoeléctrico -ELECTRO SOCHAGOTA-VIG-2022)/Otras_Cont (Termoeléctrico -ELECTRO SOCHAGOTA-VIG-2022)	1.548.000.000,00	0,00	1.548.000.000,00	237.724.017,00	1.310.275.983	15%	1%	5%
1.1.02.01.005.64.01.01-1.2.3.2.02.01.03		Otras_Cont (Termoeléctrico- OCENSA-VIG-2022)	57.757.490,00	0,00	57.757.490,00	0,00	57.757.490	0%	0%	0%
1.1.02.01.005.64.01.01-1.2.3.2.02.01.03	1.2.3.2.02.01.03	Otras_Cont (Termoeléctrico- OCENSA-VIG-2022)/Otras_Cont (Termoeléctrico- OCENSA-VIG-2022)	57.757.490,00	0,00	57.757.490,00	0,00	57.757.490	0%	0%	0%
1.1.02.01.005.64.01.01-1.2.3.2.02.01.04		Otras_Conts (Termoeléctrico - ARGOS-VIG-2022)	213.300.000,00	0,00	213.300.000,00	0,00	213.300.000	0%	0%	0%
1.1.02.01.005.64.01.01-1.2.3.2.02.01.04	1.2.3.2.02.01.04	Otras_Conts (Termoeléctrico - ARGOS-VIG-2022)/Otras_Conts (Termoeléctrico - ARGOS-VIG-2022)	213.300.000,00	0,00	213.300.000,00	0,00	213.300.000	0%	0%	0%
1.1.02.01.005.64.01.02-1.2.3.2.02.02.01		AES Chivor/Hidroeléctrico- Chivor- Vigencia 2022	1.190.506.757,00	0,00	1.190.506.757,00	81.476.761,00	1.109.029.996	7%	0%	2%
1.1.02.01.005.64.01.02-1.2.3.2.02.02.01	1.2.3.2.02.02.01	AES Chivor/Hidroeléctrico- Chivor- Vigencia 2022/Otras_Cont (Hidroeléctrico- CHIVOR-VIG-2022)	1.190.506.757,00	0,00	1.190.506.757,00	81.476.761,00	1.109.029.996	7%	0%	2%
<b>1.1.02.02</b>		<b>Tasas y derechos administrativos</b>	<b>7.433.851.647,00</b>	<b>0,00</b>	<b>7.433.851.647,00</b>	<b>1.433.855.658,00</b>	<b>5.999.995.989</b>	<b>19%</b>	<b>3%</b>	<b>27%</b>
1.1.02.02.036		Evaluación de licencias y trámites ambientales	1.545.819.793,00	0,00	1.545.819.793,00	27.367.739,00	1.518.452.054	2%	0%	1%
1.1.02.02.036-1.2.3.2.08.02		Evaluación de licencias y trámites ambientales	1.545.819.793,00	0,00	1.545.819.793,00	27.367.739,00	1.518.452.054	2%	0%	1%
1.1.02.02.036-1.2.3.2.08.02	1.2.3.2.08.02	Evaluación de licencias y trámites ambientales/D.E.R.N.(Evaluación de licencias y trámites ambientales)	1.545.819.793,00	0,00	1.545.819.793,00	27.367.739,00	1.518.452.054	2%	0%	1%
1.1.02.02.037		Seguimiento a licencias y trámites ambientales	477.551.767,00	0,00	477.551.767,00	157.104.578,00	320.447.189	33%	0%	3%
1.1.02.02.037.01-1.2.3.2.08.03.01		Seguimiento a licencias y trámites ambientales Vig_2022	337.301.586,00	0,00	337.301.586,00	431.518,00	336.870.068	0%	0%	0%
1.1.02.02.037.01-1.2.3.2.08.03.01	1.2.3.2.08.03.01	Seguimiento a licencias y trámites ambientales Vig_2022/D.E.R.N. (Seguimiento a licencias y trámites ambientales)	337.301.586,00	0,00	337.301.586,00	431.518,00	336.870.068	0%	0%	0%
1.1.02.02.037.02-1.2.3.2.08.03.02		Seguimiento a licencias y trámites ambientales Vige_Anteriores	140.250.181,00	0,00	140.250.181,00	156.673.060,00	-16.422.879	112%	0%	3%
1.1.02.02.037.02-1.2.3.2.08.03.02	1.2.3.2.08.03.02	Seguimiento a licencias y trámites ambientales Vige_Anteriores/D.E.R.N. (Seguimiento a licencias y trámites ambientales) Vigencia_Anterior	140.250.181,00	0,00	140.250.181,00	156.673.060,00	-16.422.879	112%	0%	3%
1.1.02.02.055		Tasa por el uso del agua	868.719.874,00	0,00	868.719.874,00	2.976.130,00	865.743.744	0%	0%	0%
1.1.02.02.055.01-1.2.3.2.08.04.01		Tasa por el uso del agua Vig_2022	486.160.695,00	0,00	486.160.695,00	462.285,00	485.698.410	0%	0%	0%
1.1.02.02.055.01-1.2.3.2.08.04.01	1.2.3.2.08.04.01	Tasa por el uso del agua Vig_2022/D.E.R.N. (Tasa por el uso del agua)	486.160.695,00	0,00	486.160.695,00	462.285,00	485.698.410	0%	0%	0%
1.1.02.02.055.01-1.2.3.2.08.04.01	1.2.3.2.08.04.01	Tasa por el uso del agua Vig_2022/D.E.R.N. (Tasa por el uso del agua) -Vigencia_Anterior	0,00	0,00	0,00	0,00	-	#DIV/0!	0%	0%
1.1.02.02.055.02-1.2.3.2.08.04.02		Tasa por el uso del agua Vige_Anteriores	382.559.179,00	0,00	382.559.179,00	2.513.845,00	380.045.334	1%	0%	0%
1.1.02.02.055.02-1.2.3.2.08.04.02	1.2.3.2.08.04.02	Tasa por el uso del agua Vige_Anteriores/D.E.R.N. (Tasa por el uso del agua) -Vigencia_Anterior	382.559.179,00	0,00	382.559.179,00	2.513.845,00	380.045.334	1%	0%	0%
1.1.02.02.088		Tasa retributiva	4.535.583.799,00	0,00	4.535.583.799,00	1.245.547.413,00	3.290.036.386	27%	3%	24%
1.1.02.02.088.01-1.2.3.2.03.01		Tasa retributiva por Vertimientos Vigen_2022	3.313.331.982,00	0,00	3.313.331.982,00	19.547.367,00	3.293.784.615	1%	0%	0%
1.1.02.02.088.01-1.2.3.2.03.01	1.2.3.2.03.01	Tasa retributiva por Vertimientos Vigen_2022/Tasa retributiva por verimientos	3.313.331.982,00	0,00	3.313.331.982,00	19.547.367,00	3.293.784.615	1%	0%	0%
1.1.02.02.088.02-1.2.3.2.03.02		Tasa retributiva por Veertimientos Vigen_Anteriores	1.222.251.817,00	0,00	1.222.251.817,00	1.226.000.046,00	-3.748.229	100%	3%	23%
1.1.02.02.088.02-1.2.3.2.03.02	1.2.3.2.03.02	Tasa retributiva por Veertimientos Vigen_Anteriores/Tasa retributiva por verimientos Vigencia_Anterior	1.222.251.817,00	0,00	1.222.251.817,00	1.226.000.046,00	-3.748.229	100%	3%	23%
1.1.02.02.089-1.2.3.2.04		Tasa por aprovechamiento forestal	352.537,00	0,00	352.537,00	0,00	352.537	0%	0%	0%
1.1.02.02.089-1.2.3.2.04	1.2.3.2.04	Tasa por aprovechamiento forestal/Tasas compensatorias	352.537,00	0,00	352.537,00	0,00	352.537	0%	0%	0%
1.1.02.02.090-1.2.3.2.04		Tasa compensatoria por caza de fauna silvestre	352.537,00	0,00	352.537,00	504.198,00	-151.661	143%	0%	0%
1.1.02.02.090-1.2.3.2.04	1.2.3.2.04	Tasa compensatoria por caza de fauna silvestre/Tasas compensatorias	352.537,00	0,00	352.537,00	504.198,00	-151.661	143%	0%	0%
1.1.02.02.113.01-1.2.3.2.05.02		Salvoconducto Unico Nacional (Movilización)	5.471.340,00	0,00	5.471.340,00	355.600,00	5.115.740	6%	0%	0%
1.1.02.02.113.01-1.2.3.2.05.02	1.2.3.2.05.02	Salvoconducto Unico Nacional (Movilización)/Otras tasas y derechos administrativos(Movilización)	5.471.340,00	0,00	5.471.340,00	355.600,00	5.115.740	6%	0%	0%
<b>1.1.02.03</b>		<b>Multas, sanciones e intereses de mora</b>	<b>440.216.961,00</b>	<b>0,00</b>	<b>440.216.961,00</b>	<b>24.057.733,00</b>	<b>416.159.228</b>	<b>5%</b>	<b>0%</b>	<b>0%</b>
1.1.02.03.001.22.01--1.2.3.2.07.01		Otras Multas, sanciones _ Vigencias_2022	154.516.836,00	0,00	154.516.836,00	0,00	154.516.836	0%	0%	0%
1.1.02.03.001.22.01--1.2.3.2.07.01	1.2.3.2.07.01	Otras Multas, sanciones _ Vigencias_2022/Otras Multas, sanciones e intereses de mora _ Vigencias_2022	154.516.836,00	0,00	154.516.836,00	0,00	154.516.836	0%	0%	0%
1.1.02.03.001.22.02--1.2.3.2.07.02		Otras Multas, sanciones _ Vigencias_anteriores	190.304.651,00	0,00	190.304.651,00	22.381.607,00	167.923.044	12%	0%	0%
1.1.02.03.001.22.02--1.2.3.2.07.02	1.2.3.2.07.02	Otras Multas, sanciones _ Vigencias_anteriores/Otras Multas, sanciones e intereses de mora _ Vigencias_anteriores	190.304.651,00	0,00	190.304.651,00	22.381.607,00	167.923.044	12%	0%	0%



CORPORACION AUTONOMA REGIONAL DE BOYACA								GESTION RECURSOS FISICOS Y FINANCIEROS			
SISTEMA INTEGRADO GESTION DE CALIDAD								REGISTRO			
CONTROL Y EVALUACION EJECUCION DE INGRESOS								FRF-02		Página 1 de 1	
								Version 4		15/09/2020	

I. RECAUDO DE INGRESOS RECURSOS ENTIDAD CON CORTE A ENERO 2022

IDENTIFICACION PRESUPUESTAL	FUENTE	DESCRIPCION	PRESUPUESTO INICIAL	MODIFICACION	PRESUPUESTO DEFINITIVO	RECAUDADO ACUMULADO	SALDO POR RECAUDAR	% RECAUDO	% DE PARTICIPACION DEL TOTAL PRESUPUESTADO	% DE PARTICIPACION DEL TOTAL RECAUDADO
1.1.02.03.002-- 1.2.3.2.07.03		Interesesde mora	95.395.474,00	0,00	95.395.474,00	1.676.126,00	93.719.348	2%	0%	0%
1.1.02.03.002-- 1.2.3.2.07.03	1.2.3.2.07.03	Interesesde mora/Interesesde mora	95.395.474,00	0,00	95.395.474,00	1.676.126,00	93.719.348	2%	0%	0%
<b>1.1.02.05</b>		<b>Venta de bienes y servicios</b>	<b>38.333.333,00</b>	<b>0,00</b>	<b>38.333.333,00</b>	<b>734.559,00</b>	<b>37.598.774</b>	<b>2%</b>	<b>0%</b>	<b>0%</b>
1.1.02.05.002.08- 1.2.3.2.09		Servicios prestados a las empresas y servicios de producción (Publicaciones)	38.333.333,00	0,00	38.333.333,00	734.559,00	37.598.774	2%	0%	0%
1.1.02.05.002.08- 1.2.3.2.09	1.2.3.2.09	Servicios prestados a las empresas y servicios de producción (Publicaciones)/Venta de bienes y servicios	38.333.333,00	0,00	38.333.333,00	734.559,00	37.598.774	2%	0%	0%
<b>1.1.02.06</b>		<b>Transferencias corrientes</b>	<b>15.326.054.009,00</b>	<b>764.327.480,00</b>	<b>16.090.381.489,00</b>	<b>1.232.982.855,70</b>	<b>14.857.398.633</b>	<b>8%</b>	<b>3%</b>	<b>24%</b>
<b>1.1.02.06.003</b>		<b>Participaciones distintas del SGP</b>	<b>11.668.585.767,00</b>	<b>0,00</b>	<b>11.668.585.767,00</b>	<b>1.232.982.855,70</b>	<b>10.435.602.911</b>	<b>11%</b>	<b>3%</b>	<b>24%</b>
<b>1.1.02.06.003.01</b>		<b>Participación en impuestos</b>	<b>11.668.585.767,00</b>	<b>0,00</b>	<b>11.668.585.767,00</b>	<b>1.232.982.855,70</b>	<b>10.435.602.911</b>	<b>11%</b>	<b>3%</b>	<b>24%</b>
1.1.02.06.003.01.14		Participación ambiental en el porcentaje de recaudo del impuesto predial	11.668.585.767,00	0,00	11.668.585.767,00	1.232.982.855,70	10.435.602.911	11%	3%	24%
1.1.02.06.003.01.14.03- 1.2.3.1.01.01		Participación ambiental en el porcentaje de recaudo del impuesto predial (Porcentaje)	11.662.989.203,00	0,00	11.662.989.203,00	1.232.982.855,70	10.430.006.347	11%	3%	24%
1.1.02.06.003.01.14.03- 1.2.3.1.01.01	1.2.3.1.01.01	Participación ambiental en el porcentaje de recaudo del impuesto predial (Porcentaje)/Sobretasa / participación ambiental - Corporaciones Autónomas Regionales (Porcentaje)	11.662.989.203,00	0,00	11.662.989.203,00	1.232.982.855,70	10.430.006.347	11%	3%	24%
1.1.02.06.003.01.14.04- 1.2.3.1.01.02		Participación ambiental en el porcentaje de recaudo del impuesto predial (Porcentaje) _vigencias Anteriores	5.596.564,00	0,00	5.596.564,00	0,00	5.596.564	0%	0%	0%
1.1.02.06.003.01.14.04- 1.2.3.1.01.02	1.2.3.1.01.02	Participación ambiental en el porcentaje de recaudo del impuesto predial (Porcentaje) _vigencias Anteriores/Sobretasa / participación ambiental - Corporaciones Autónomas Regionales (Porcentaje) _Vigencia anterior	5.596.564,00	0,00	5.596.564,00	0,00	5.596.564	0%	0%	0%
<b>1.1.02.06.006</b>		<b>Transferencias de otras entidades del gobierno general</b>	<b>3.657.468.242,00</b>	<b>764.327.480,00</b>	<b>4.421.795.722,00</b>	<b>0,00</b>	<b>4.421.795.722</b>	<b>0%</b>	<b>0%</b>	<b>0%</b>
1.1.02.06.006.01- 1.2.3.3.04		Aportes Nación	3.657.468.242,00	0,00	3.657.468.242,00	0,00	3.657.468.242	0%	0%	0%
1.1.02.06.006.01- 1.2.3.3.04	1.2.3.3.04	Aportes Nación/Otras transferencias corrientes de otras entidades del gobierno general	3.657.468.242,00	0,00	3.657.468.242,00	0,00	3.657.468.242	0%	0%	0%
1.1.02.06.006.06 1.2.3.1.08.01		Otras unidades de gobierno	0,00	764.327.480,00	764.327.480,00	0,00	764.327.480	0%	0%	0%
1.1.02.06.006.06.01- 1.3.1.1.08.01		CNV 3615-2020 PIGCCT -Gobernación Boy -	0,00	719.860.193,00	719.860.193,00	0,00	719.860.193	0%	0%	0%
1.1.02.06.006.06.01- 1.3.1.1.08.01	1.3.1.1.08.01	CNV 3615-2020 PIGCCT -Gobernación Boy -/Otras Transf. De Capt-CNV 3615-2020 PIGCCT -Gobernación Boy -	0,00	719.860.193,00	719.860.193,00	0,00	719.860.193	0%	0%	0%
1.1.02.06.006.06.02- 1.3.1.1.08.02		CNV CAR 2645 - 2020 - PORH -CAR-CUND-	0,00	44.467.287,00	44.467.287,00	0,00	44.467.287	0%	0%	0%
1.1.02.06.006.06.02- 1.3.1.1.08.02	1.3.1.1.08.02	CNV CAR 2645 - 2020 - PORH -CAR-CUND-/Otras Transf. de capt - CNV CAR 2645 - PORH -CAR-CUND-	0,00	44.467.287,00	44.467.287,00	0,00	44.467.287	0%	0%	0%
<b>1.2</b>		<b>RECURSOS DE CAPITAL</b>	<b>3.080.771.786,00</b>	<b>0,00</b>	<b>3.080.771.786,00</b>	<b>46.224.145,17</b>	<b>3.034.547.641</b>	<b>2%</b>	<b>0%</b>	<b>1%</b>
<b>1.2.05</b>		<b>Rendimientos financieros</b>	<b>139.000.000,00</b>	<b>0,00</b>	<b>139.000.000,00</b>	<b>30.146.562,17</b>	<b>108.853.438</b>	<b>22%</b>	<b>0%</b>	<b>1%</b>
<b>1.2.05.02</b>		<b>Depósitos</b>	<b>139.000.000,00</b>	<b>0,00</b>	<b>139.000.000,00</b>	<b>30.146.562,17</b>	<b>108.853.438</b>	<b>22%</b>	<b>0%</b>	<b>1%</b>
<b>1.2.05.02.01- 1.3.2.1.02.01</b>		<b>Contribución sector eléctrico-Termoeléctrico-</b>	<b>9.246.575,00</b>	<b>0,00</b>	<b>9.246.575,00</b>	<b>606,00</b>	<b>9.245.969</b>	<b>0%</b>	<b>0%</b>	<b>0%</b>
1.2.05.02.01- 1.3.2.1.02.01	1.3.2.1.02.01	Contribución sector eléctrico-Termoeléctrico-/R.F. Contribución sector eléctrico-Termoeléctrico-	9.246.575,00	0,00	9.246.575,00	606,00	9.245.969	0%	0%	0%
1.2.05.02.02- 1.3.2.1.02.02		Contribución sector eléctrico-Hidroeléctrica -	6.164.384,00	0,00	6.164.384,00	2.430.459,92	3.733.924	39%	0%	0%
1.2.05.02.02- 1.3.2.1.02.02	1.3.2.1.02.02	Contribución sector eléctrico-Hidroeléctrica -/R.F. Contribución sector eléctrico-Hidroeléctrico-	6.164.384,00	0,00	6.164.384,00	2.430.459,92	3.733.924	39%	0%	0%
1.2.05.02.03-1.3.2.1.01		Participación ambiental en el porcentaje de recaudo del impuesto predial	95.465.753,00	0,00	95.465.753,00	24.258.311,53	71.207.441	25%	0%	0%
1.2.05.02.03-1.3.2.1.01	1.3.2.1.01	Participación ambiental en el porcentaje de recaudo del impuesto predial/R.F. Sobretasa / participación ambiental - Corporaciones Autónomas Regionales	95.465.753,00	0,00	95.465.753,00	24.258.311,53	71.207.441	25%	0%	0%
1.2.05.02.04- 1.3.2.1.05.02		Tasa por Uso de Agua	7.164.384,00	0,00	7.164.384,00	2.718.878,84	4.445.505	38%	0%	0%
1.2.05.02.04- 1.3.2.1.05.02	1.3.2.1.05.02	Tasa por Uso de Agua/R.F. Tasa por Uso de Agua	7.164.384,00	0,00	7.164.384,00	2.718.878,84	4.445.505	38%	0%	0%
1.2.05.02.05-1.3.2.1.03		Tasa retributiva por vertimientos	18.493.151,00	0,00	18.493.151,00	610.483,40	17.882.668	3%	0%	0%
1.2.05.02.05-1.3.2.1.03	1.3.2.1.03	Tasa retributiva por vertimientos /R.F. de tasas retributivas	18.493.151,00	0,00	18.493.151,00	610.483,40	17.882.668	3%	0%	0%
1.2.05.02.06- 1.3.2.1.05.01		Evaluación de licencias y trámites ambientales	1.232.877,00	0,00	1.232.877,00	0,00	1.232.877	0%	0%	0%
1.2.05.02.06- 1.3.2.1.05.01	1.3.2.1.05.01	Evaluación de licencias y trámites ambientales/R.F. Evaluacion y seguimiento licencias y tramites ambientales	1.232.877,00	0,00	1.232.877,00	0,00	1.232.877	0%	0%	0%
1.2.05.02.07-0		Seguimiento a licencias y trámites ambientales	0,00	0,00	0,00	15.869,38	-15.869	#jDIV/0!	0%	0%
1.2.05.02.07-0	1.3.2.1.05.01	Seguimiento a licencias y trámites ambientales/R.F. Evaluacion y seguimiento licencias y tramites ambientales	0,00	0,00	0,00	15.869,38	-15.869	#jDIV/0!	0%	0%
1.2.05.02.08-1.3.2.3.05		Multas y Sanciones	1.232.876,00	0,00	1.232.876,00	111.953,10	1.120.923	9%	0%	0%
1.2.05.02.08-1.3.2.3.05	1.3.2.3.05	Multas y Sanciones/Otros Rendimientos Financieros	1.232.876,00	0,00	1.232.876,00	111.953,10	1.120.923	9%	0%	0%
<b>1.2.10</b>		<b>RECURSOS DE BALANCE</b>	<b>2.911.771.786,00</b>	<b>0,00</b>	<b>2.911.771.786,00</b>	<b>0,00</b>	<b>2.911.771.786</b>	<b>0%</b>	<b>0%</b>	<b>0%</b>
<b>1.2.10.02</b>		<b>Superávit fiscal</b>	<b>2.911.771.786,00</b>	<b>0,00</b>	<b>2.911.771.786,00</b>	<b>0,00</b>	<b>2.911.771.786</b>	<b>0%</b>	<b>0%</b>	<b>0%</b>
1.2.10.02.01- 1.3.3.2.08.03		R.B. - D.E.R.N. (Tasa por el uso del agua)	100.850.191,00	0,00	100.850.191,00	0,00	100.850.191	0%	0%	0%
1.2.10.02.01- 1.3.3.2.08.03	1.3.3.2.08.03	R.B. - D.E.R.N. (Tasa por el uso del agua)/R.B. - D.E.R.N. (Tasa por el uso del agua)	100.850.191,00	0,00	100.850.191,00	0,00	100.850.191	0%	0%	0%
1.2.10.02.02- 1.3.3.2.08.01		R.B.- D.E.R.N.(Evaluación de licencias y trámites ambientales)	114.082.306,00	0,00	114.082.306,00	0,00	114.082.306	0%	0%	0%
1.2.10.02.02- 1.3.3.2.08.01	1.3.3.2.08.01	R.B.- D.E.R.N.(Evaluación de licencias y trámites ambientales)/R.B.- D.E.R.N.(Evaluación de licencias y trámites ambientales)	114.082.306,00	0,00	114.082.306,00	0,00	114.082.306	0%	0%	0%
1.2.10.02.03-1.3.3.1.01		R.B. Sobretasa / participación ambiental - Corporaciones Autónomas Regionales	1.945.485.500,00	0,00	1.945.485.500,00	0,00	1.945.485.500	0%	0%	0%
1.2.10.02.03-1.3.3.1.01	1.3.3.1.01	R.B. Sobretasa / participación ambiental - Corporaciones Autónomas Regionales/R.B. Sobretasa / participación ambiental - Corporaciones Autónomas Regionales	1.945.485.500,00	0,00	1.945.485.500,00	0,00	1.945.485.500	0%	0%	0%
1.2.10.02.04- 1.3.3.2.02.01.01		R.B. - Otras Contribuciones (Termoeléctrico -GENSA-)	20.580.000,00	0,00	20.580.000,00	0,00	20.580.000	0%	0%	0%
1.2.10.02.04- 1.3.3.2.02.01.01	1.3.3.2.02.01.01	R.B. - Otras Contribuciones (Termoeléctrico -GENSA-)/R.B. - Otras Contribuciones (Termoeléctrico -GENSA-)	20.580.000,00	0,00	20.580.000,00	0,00	20.580.000	0%	0%	0%
1.2.10.02.05- 1.3.3.2.02.01.02		R.B. - Otras Contribuciones (Termoeléctrico -ELECTRO SOCHAGOTA-)	688.371.072,00	0,00	688.371.072,00	0,00	688.371.072	0%	0%	0%
1.2.10.02.05- 1.3.3.2.02.01.02	1.3.3.2.02.01.02	R.B. - Otras Contribuciones (Termoeléctrico -ELECTRO SOCHAGOTA-)/R.B. - Otras Contribuciones (Termoeléctrico -ELECTRO SOCHAGOTA-)	688.371.072,00	0,00	688.371.072,00	0,00	688.371.072	0%	0%	0%
1.2.10.02.06- 1.3.3.2.02.02.01		R.B. - Otras Contribuciones (Hidroeléctrico -CHIVOR-)	743.997,00	0,00	743.997,00	0,00	743.997	0%	0%	0%
1.2.10.02.06- 1.3.3.2.02.02.01	1.3.3.2.02.02.01	R.B. - Otras Contribuciones (Hidroeléctrico -CHIVOR-)/R.B. Otras Contribuciones (Hidroeléctrico -CHIVOR-	743.997,00	0,00	743.997,00	0,00	743.997	0%	0%	0%
1.2.10.02.07-1.3.3.9.07		R.B. Transferencias de capital de otras entidades del gobierno general	41.658.720,00	0,00	41.658.720,00	0,00	41.658.720	0%	0%	0%
1.2.10.02.07-1.3.3.9.07	1.3.3.9.07	R.B. Transferencias de capital de otras entidades del gobierno general/R.B. Transferencias de capital de otras entidades del gobierno general	41.658.720,00	0,00	41.658.720,00	0,00	41.658.720	0%	0%	0%
1.2.13		Reintegros y otros recursos no apropiados	30.000.000,00	0,00	30.000.000,00	16.077.583,00	13.922.417	54%	0%	0%
1.2.13-1.3.1.1.11		Reintegros y otros recursos no apropiados	30.000.000,00	0,00	30.000.000,00	16.077.583,00	13.922.417	54%	0%	0%
1.2.13-1.3.1.1.11		Reintegros y otros recursos no apropiados	30.000.000,00	0,00	30.000.000,00	16.077.583,00	13.922.417	54%	0%	0%



CORPORACION AUTONOMA REGIONAL DE BOYACA								GESTION RECURSOS FISICOS Y FINANCIEROS		
SISTEMA INTEGRADO GESTION DE CALIDAD								REGISTRO		
CONTROL Y EVALUACION EJECUCION DE INGRESOS								FRF-02	Página 1 de 1	
								Version 4	15/09/2020	

I. RECAUDO DE INGRESOS RECURSOS ENTIDAD CON CORTE A ENERO 2022

IDENTIFICACION PRESUPUESTAL	FUENTE	DESCRIPCION	PRESUPUESTO INICIAL	MODIFICACION	PRESUPUESTO DEFINITIVO	RECAUDADO ACUMULADO	SALDO POR RECAUDAR	% RECAUDO	% DE PARTICIPACION DEL TOTAL PRESUPUESTADO	% DE PARTICIPACION DEL TOTAL RECAUDADO
-----------------------------	--------	-------------	---------------------	--------------	------------------------	---------------------	--------------------	-----------	--	--

II. RECAUDO DE INGRESOS RECURSOS SISTEMA GENERAL DE REGALIAS (SGR) CON CORTE A \_\_\_\_\_

IDENTIFICACION PRESUPUESTAL	FUENTE	DESCRIPCION	PRESUPUESTO DEFINITIVO			RECAUDADO ACUMULADO	SALDO POR RECAUDAR	% RECAUDO	% DE PARTICIPACION DEL TOTAL PRESUPUESTADO	% DE PARTICIPACION DEL TOTAL RECAUDADO
<b>TOTAL</b>										

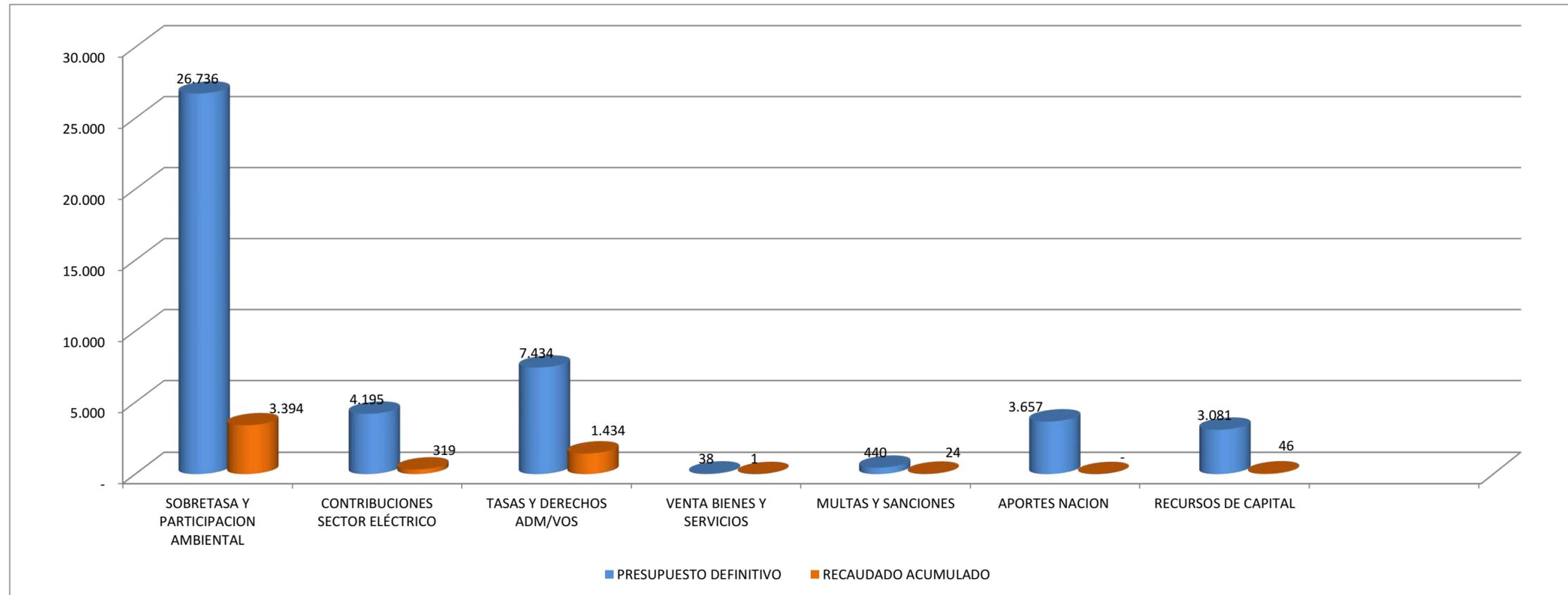
ELABORO: DIANA CAROLINA GALAN JIMENEZ  
 CARGO: PROFESIONAL ESPECIALIZADO -PRESUPUESTO

**I. RECAUDO DE INGRESOS RECURSOS ENTIDAD CON CORTE A ENERO 2022**


(VALORES EN MILES DE PESOS)

DESCRIPCION	PRESUPUESTO DEFINITIVO	RECAUDADO ACUMULADO	% RECAUDADO ACUMULADO
SOBRETASA Y PARTICIPACION AMBIENTAL	26.736	3.394	12,69%
CONTRIBUCIONES SECTOR ELÉCTRICO	4.195	319	7,61%
TASAS Y DERECHOS ADM/VOS	7.434	1.434	19,29%
VENTA BIENES Y SERVICIOS	38	1	1,92%
MULTAS Y SANCIONES	440	24	5,46%
APORTES NACION	3.657	-	0,00%
RECURSOS DE CAPITAL	3.081	46	1,50%
<b>TOTAL</b>	<b>45.582</b>	<b>5.218</b>	<b>11,45%</b>

CORPORACION AUTONOMA REGIONAL DE BOYACA - CORPOBOYACA  
I. RECAUDO DE INGRESOS RECURSOS ENTIDAD CON CORTE A ENERO 2022  
(VALORES EN MILES DE PESOS)



COMPORTAMIENTO Y COMPOSICION DE LOS INGRESOS  
(Cifras en millones de pesos)





## CORPORACIÓN AUTÓNOMA REGIONAL DE BOYACÁ

SISTEMA INTEGRADO DE GESTIÓN DE LA CALIDAD

CONTROL Y EVALUACIÓN EJECUCIÓN DE GASTOS

## GESTIÓN DE RECURSOS FÍSICOS Y FINANCIEROS

REGISTRO

FRF-03

Versión 4 15-09-2020

## I. RESUMEN EJECUCIÓN PRESUPUESTAL DE GASTOS DE FUNCIONAMIENTO, DEUDA E INVERSIÓN CON CORTE A ENERO 2022

2	3	4	5	6	7	8	9	10	11	12	13
IDENTIFICACIÓN PRESUPUESTAL	PROGRAMA/PROYECTO	APROPiación VIGENTE	SALDO DISPONIBLE	DISPONIBILIDADES ACUMULADAS	DISPONIBILIDADES ABIERTAS	COMPROMETIDO	COMPROMETIDO POR OBLIGAR (G-I)	OBLIGADO	PAGADO	% EJECUCIÓN POR COMPROMISOS	% EJECUCIÓN OBLIGADO
<b>RESUMEN EJECUCIÓN PRESUPUESTO VIGENCIA</b>											
<b>A. GASTOS DE FUNCIONAMIENTO</b>		15.931.406.881	12.636.371.176	3.295.035.705	710.981.375	2.584.054.330	2.112.996.692	471.057.638	464.393.564	16,22%	2,96%
<b>GASTOS DE PERSONAL</b>		7.510.316.673	7.017.447.601	492.869.072	39.403.642	453.465.430	-	453.465.430	453.465.430	6,04%	6,04%
2.1.1	RECURSOS NACION	2.223.300.000	2.223.300.000	0	0	0	0	0	0	0,00%	0,00%
2.1.1	RECURSOS PROPIOS	5.287.016.673	4.794.147.601	492.869.072	39.403.642	453.465.430	0	453.465.430	453.465.430	8,58%	8,58%
<b>ADQUISICIÓN DE BIENES Y SERVICIOS</b>		5.859.513.721	3.059.877.088	2.799.636.633	669.577.733	2.130.058.900	2.112.466.692	17.592.208	10.928.134	36,35%	0,30%
2.1.2	RECURSOS NACION	65.400.000	65.400.000	0	0	0	0	0	0	0,00%	0,00%
2.1.2	RECURSOS PROPIOS	5.794.113.721	2.994.477.088	2.799.636.633	669.577.733	2.130.058.900	2.112.466.692	17.592.208	10.928.134	0	0,30%
2.1.3	TRANSFERENCIAS CORRIENTES	2.277.698.718	2.277.698.718	-	-	-	-	-	-	0,00%	0,00%
2.1.3	RECURSOS NACION	0	0	0	0	0	0	0	0	0,00%	0,00%
2.1.3	RECURSOS PROPIOS	2.277.698.718	2.277.698.718	0	0	0	0	0	0	0,00%	0,00%
<b>GASTOS POR TRIBUTOS, MULTAS, SANCCIONES E INTERESES DE MORA</b>		283.877.769	281.347.769	2.530.000	2.000.000	530.000	530.000	-	-	0,19%	0,00%
2.1.8	RECURSOS NACION	24.400.000	24.400.000	0	0	0	0	0	0	0,00%	0,00%
2.1.8	RECURSOS PROPIOS	259.477.769	256.947.769	2.530.000	2.000.000	530.000	530.000	0	0	0,20%	0,00%
<b>B. DEUDA PÚBLICA</b>		312.515.432	312.515.432	-	-	-	-	-	-	0,00%	0,00%
2.2.2	SERVICIO DE LA DEUDA INTERNA	312.515.432	312.515.432	0	0	0	0	0	0	0,00%	0,00%
2.2.2	RECURSOS NACION	312.515.432	312.515.432	0	0	0	0	0	0	0,00%	0,00%
<b>C. GASTOS DE INVERSIÓN</b>		30.011.314.675	23.685.950.273	6.325.364.402	589.782.444	5.735.581.958	5.068.442.598	667.139.360	667.139.360	19,11%	2,22%
2.3	RECURSOS NACION	1.031.852.810	1.031.852.810	0	0	0	0	0	0	0,00%	0,00%
2.3	RECURSOS PROPIOS	28.979.461.865	22.654.097.463	6.325.364.402	589.782.444	5.735.581.958	5.068.442.598	667.139.360	667.139.360	19,79%	2,30%
<b>TOTAL PRESUPUESTO GASTOS VIGENCIA</b>		46.255.236.988	36.634.836.881	9.620.400.107	1.300.763.819	8.319.636.288	7.181.439.290	1.138.196.998	1.131.532.924	17,99%	2,46%

## II. EJECUCIÓN PRESUPUESTAL RESERVAS Y CUENTAS POR PAGAR CON CORTE A 31 DE ENERO 2022

IDENTIFICACIÓN PRESUPUESTAL	PROGRAMA/PROYECTO	APROPiación VIGENTE	SALDO DISPONIBLE	DISPONIBILIDADES ACUMULADAS	DISPONIBILIDADES ABIERTAS	COMPROMETIDO	COMPROMETIDO POR OBLIGAR (G-H)	OBLIGADO	PAGADO	% EJECUCIÓN POR OBLIGACIONES	% EJECUCIÓN POR PAGOS
<b>EJECUCIÓN DE RESERVAS AÑO 2022</b>											
3212	RESERVAS GASTOS DE FUNCIONAMIENTO	823.722.648,00	-	823.722.648,00	-	823.722.648,00	823.722.648,00	-	-	72,93%	69,26%
3232	ADQUISICIÓN DE BIENES Y SERVICIOS	823.722.648,00	-	823.722.648,00	0	823.722.648,00	823.722.648,00	0	0	100,00%	0,00%
3232	RESERVAS INVERSIONES	16.348.903.138,00	-	16.088.799.688,00	-	16.348.903.138,00	16.348.903.138,00	-	-	100,00%	0,00%
32320202	ADQUISICIONES DIFERENTES DE ACTIVOS	260.103.450,00	-	178.156.212,00	-	260.103.450,00	260.103.450,00	-	-	100,00%	0,00%
32320301	FORTALECIMIENTO DEL DESEMPEÑO AMBIENTAL DE LOS SECTORES PRODUCTIVOS	178.156.212,00	-	178.156.212,00	0	178.156.212,00	178.156.212,00	0	0	100,00%	0,00%
32320302	CONSERVACION DE LA BIODIVERSIDAD Y SUS SERVICIOS ECOSISTEMICOS	1.210.649.949,00	-	1.210.649.949,00	0	1.210.649.949,00	1.210.649.949,00	0	0	100,00%	0,00%
32320303	GESTIÓN INTEGRAL DEL RECURSO HÍDRICO	2.607.799.888,00	-	2.607.799.888,00	0	2.607.799.888,00	2.607.799.888,00	0	0	100,00%	0,00%
32320304	GESTIÓN DE LA INFORMACIÓN Y EL CONOCIMIENTO AMBIENTAL	786.480.003,00	-	786.480.003,00	0	786.480.003,00	786.480.003,00	0	0	100,00%	0,00%
32320305	ORDENAMIENTO AMBIENTAL TERRITORIAL	8.578.332.353,00	-	8.578.332.353,00	0	8.578.332.353,00	8.578.332.353,00	0	0	100,00%	0,00%
32320306	GESTIÓN DEL CAMBIO CLIMÁTICO PARA UN DESARROLLO BAJO EN CARBONO Y RESILIENTE AL CLIMA	383.148.249,00	-	383.148.249,00	0	383.148.249,00	383.148.249,00	0	0	100,00%	0,00%
32320308	EDUCACIÓN AMBIENTAL	774.363.926,00	-	774.363.926,00	0	774.363.926,00	774.363.926,00	0	0	100,00%	0,00%
32320399	FORTALECIMIENTO DE LA GESTIÓN Y DIRECCIÓN DEL SECTOR AMBIENTE Y DESARROLLO SOSTENIBLE	1.569.869.108,00	-	1.569.869.108,00	0	1.569.869.108,00	1.569.869.108,00	0	0	100,00%	0,00%
<b>TOTAL RESERVAS</b>		17.172.625.786,00	-	16.912.522.336,00	-	17.172.625.786,00	17.172.625.786,00	-	-	100,00%	0,00%

EJECUCIÓN CUENTAS POR PAGAR AÑO 2020	APROPiación VIGENTE	DISPONIBILIDADES ACUMULADAS	DISPONIBILIDADES ABIERTAS	COMPROMETIDO	COMPROMETIDO POR OBLIGAR (F-H)	OBLIGADO	PAGADO	SALDO POR PAGAR	% EJECUCIÓN POR COMPROMISOS	% EJECUCIÓN OBLIGADO
<b>4</b>	<b>606.494.854</b>	<b>606.494.854</b>	<b>-</b>	<b>606.494.854</b>	<b>-</b>	<b>606.494.854</b>	<b>185.215.093</b>	<b>421.279.761</b>	<b>0,00%</b>	<b>30,54%</b>
411202	1.246.644	1.246.644	0	1.246.644	0	1.246.644	0	1.246.644	0,00%	0,00%
420102	5.466.529	5.466.529	0	5.466.529	0	5.466.529	0	5.466.529	0,00%	0,00%
420332	60.451.050	60.451.050	0	60.451.050	0	60.451.050	0	60.451.050	0,00%	0,00%
421202	354.115.538	354.115.538	0	354.115.538	0	354.115.538	0	354.115.538	0,00%	0,00%
421305	185.215.093	185.215.093	0	185.215.093	0	185.215.093	185.215.093	0	0,00%	0,00%
<b>4203</b>	<b>817.905.165</b>	<b>817.905.165</b>	<b>-</b>	<b>817.905.165</b>	<b>-</b>	<b>817.905.165</b>	<b>-</b>	<b>817.905.165</b>	<b>0,00%</b>	<b>0,00%</b>
423202	37.974.102	37.974.102	-	37.974.102	-	37.974.102	-	37.974.102	-	-
42320302	131.608.305	131.608.305	0	131.608.305	0	131.608.305	0	131.608.305	0,00%	0,00%
42320303	41.573.076	41.573.076	0	41.573.076	0	41.573.076	0	41.573.076	0,00%	0,00%
42320304	136.329.088	136.329.088	0	136.329.088	0	136.329.088	0	136.329.088	0,00%	0,00%
42320305	57.838.450	57.838.450	0	57.838.450	0	57.838.450	0	57.838.450	0,00%	0,00%
42320306	41.880.278	41.880.278	0	41.880.278	0	41.880.278	0	41.880.278	0,00%	0,00%
42320308	135.943.048	135.943.048	0	135.943.048	0	135.943.048	0	135.943.048	0,00%	0,00%
42320399	234.758.818	234.758.818	0	234.758.818	0	234.758.818	0	234.758.818	0,00%	0,00%
<b>TOTAL CUENTAS POR PAGAR</b>		<b>1.424.400.019</b>	<b>1.424.400.019</b>	<b>-</b>	<b>1.424.400.019</b>	<b>-</b>	<b>185.215.093</b>	<b>1.239.184.926</b>	<b>0,00%</b>	<b>13,00%</b>

## III. EJECUCIÓN PRESUPUESTAL SISTEMA GENERAL DE REGALÍAS CON CORTE A

IDENTIFICACIÓN PRESUPUESTAL	PROGRAMA/PROYECTO	Disponibilidad Inicial Bienio	SALDO DISPONIBLE	DISPONIBILIDADES ACUMULADAS	DISPONIBILIDADES ABIERTAS	COMPROMETIDO	COMPROMETIDO POR OBLIGAR (H-J)	OBLIGADO	PAGADO	% EJECUCIÓN POR OBLIGACIONES	% EJECUCIÓN POR PAGOS
<b>TOTALES</b>											
		-	-	-	-	-	-	-	-	-	-

ELABORADO: DIANA CAROLINA GALÁN JIMENEZ

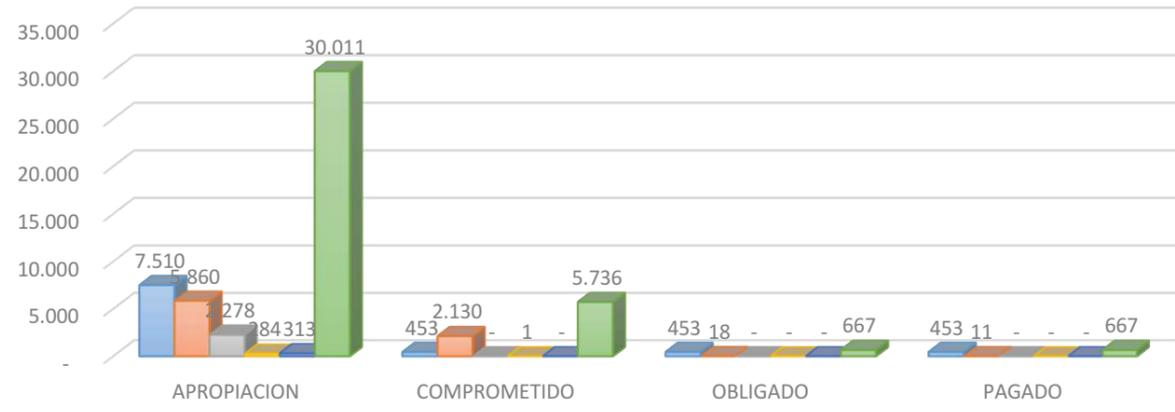
## EJECUCION PRESUPUESTAL GASTOS CON CORTE A ENERO 2022

CIFRAS EN MILLONES DE PESOS

CONCEPTO	APROPIACION	COMPROMETIDO	OBLIGADO	PAGADO
GASTOS DE PERSONAL	7.510	453	453	453
ADQUISICION DE BIENES Y SERVICIOS	5.860	2.130	18	11
TRANSFERENCIAS CORRIENTES	2.278	-	-	-
GASTOS TRIBUTOS, MULTAS, SANCIONES	284	1	-	-
DEUDA PUBLICA	313	-	-	-
GASTOS DE INVERSION	30.011	5.736	667	667
<b>TOTAL GASTOS PPTO ORDINARIO</b>	<b>46.255</b>	<b>8.320</b>	<b>1.138</b>	<b>1.132</b>
EJECUCION SGR- SSF	610.379	-	-	-
<b>TOTAL GASTOS PPTO SGR</b>	<b>610.379</b>	<b>0</b>	<b>0</b>	<b>0</b>
<b>TOTAL GENERAL</b>	<b>685.645</b>	<b>52.655</b>	<b>35.482</b>	<b>34.124</b>

1.000.000

### EJECUCION PRESUPUESTAL GASTOS FUNCIONAMIENTO CON CORTE A ENERO 2022



■ GASTOS DE PERSONAL     
 ■ ADQUISICION DE BIENES Y SERVICIOS     
 ■ TRANSFERENCIAS CORRIENTES  
■ GASTOS TRIBUTOS, MULTAS, SANCIONES     
 ■ DEUDA PUBLICA     
 ■ GASTOS DE INVERSION





Código		Descripción		Valor		Valor		Valor		Valor		
Act.	SubAct.	Act.	SubAct.	2023	2024	2023	2024	2023	2024	2023	2024	
2.3.1.01.02.001-3203-CAR	7-3203201-PA2023-07-01-1.2.3.1.01.01	2.3.1.01.02.001	2.3.1.01.01	Peniones/Todos por el agua/Sobretasa / participación ambiental - Corporaciones	5.492.485,00	5.170.737,00	321.748,00	0,00	321.748,00	0,00	321.748,00	5.866,00
2.3.1.01.02.002-3203-CAR	7-3203201-PA2023-07-01-1.2.3.1.01.01	2.3.1.01.02.002	2.3.1.01.01	Salud/Todos por el agua/Sobretasa / participación ambiental - Corporaciones Autónomas	3.890.510,00	3.990.162,00	199.348,00	0,00	199.348,00	0,00	199.348,00	5.128,00
2.3.1.01.02.003-3203-CAR	7-3203201-PA2023-07-01-1.2.3.1.01.01	2.3.1.01.02.003	2.3.1.01.01	Aportes a cesantías/Todos por el agua/Sobretasa / participación ambiental - Corporaciones	4.483.591,00	4.178.237,00	304.354,00	0,00	304.354,00	0,00	304.354,00	6.298,00
2.3.1.01.02.004-3203-CAR	7-3203201-PA2023-07-01-1.2.3.1.01.01	2.3.1.01.02.004	2.3.1.01.01	Cajas de compensación familiar/Todos por el agua/Sobretasa / participación ambiental - Corporaciones	1.996.459,00	1.676.859,00	319.600,00	0,00	319.600,00	0,00	319.600,00	16.018,00
2.3.1.01.02.005-3203-CAR	7-3203201-PA2023-07-01-1.2.3.1.01.01	2.3.1.01.02.005	2.3.1.01.01	Aportes generales a sistema de riesgos laborales/Todos por el agua/Sobretasa / participación ambiental - Corporaciones	789.172,00	702.972,00	85.200,00	0,00	85.200,00	0,00	85.200,00	10.818,00
2.3.1.01.02.006-3203-CAR	7-3203201-PA2023-07-01-1.2.3.1.01.01	2.3.1.01.02.006	2.3.1.01.01	Aportes al CBF/Todos por el agua/Sobretasa / participación ambiental - Corporaciones	1.497.344,00	1.497.344,00	0,00	0,00	0,00	0,00	0,00	12.000,00
2.3.1.01.02.007-3203-CAR	7-3203201-PA2023-07-01-1.2.3.1.01.01	2.3.1.01.02.007	2.3.1.01.01	Aportes al SENA/Todos por el agua/Sobretasa / participación ambiental - Corporaciones	998.229,00	838.429,00	159.800,00	0,00	159.800,00	0,00	159.800,00	16.018,00
2.3.1.01.02.008-3203-CAR	7-3203201-PA2023-07-01-1.2.3.1.01.01	2.3.1.01.02.008	2.3.1.01.01	Sueldos de vacaciones/Todos por el agua/Sobretasa / participación ambiental - Corporaciones	2.781.206,00	1.607.097,00	2.621.109,00	0,00	2.621.109,00	0,00	2.621.109,00	94.248,00
2.3.1.01.03.001.03-3203-CAR	7-3203201-PA2023-07-01-1.2.3.1.01.01	2.3.1.01.03.001	2.3.1.01.01	Bonificación especial de recreación/Todos por el agua/Sobretasa / participación ambiental - Corporaciones	247.075,00	133.985,00	233.090,00	0,00	233.090,00	0,00	233.090,00	94.348,00
<b>Adquisición de bienes y servicios</b>				<b>139.985.089,00</b>	<b>78.785.489,00</b>	<b>61.778.600,00</b>	<b>0,00</b>	<b>61.778.600,00</b>	<b>0,00</b>	<b>61.778.600,00</b>	<b>0,00</b>	<b>94.248,00</b>
2.3.2.02.01.003-3203-CAR	7-3203201-PA2023-07-01-1.2.3.1.01.01	2.3.2.02.01.003	2.3.2.01.01	Otros bienes transportables (excepto productos metálicos, maquinaria y equipo)/Todos por el agua/Sobretasa / participación ambiental - Corporaciones	5.209.873,00	5.209.873,00	0,00	0,00	0,00	0,00	0,00	0,00
2.3.2.02.02.006-3203-CAR	7-3203201-PA2023-07-01-1.2.3.1.01.01	2.3.2.02.02.006	2.3.2.01.01	Servicios de alojamiento, servicios de suministro de comidas y bebidas; servicios de	15.775.275,00	15.775.275,00	0,00	0,00	0,00	0,00	0,00	0,00
2.3.2.02.02.008-3203-CAR	7-3203201-PA2023-07-01-1.2.3.1.01.01	2.3.2.02.02.008	2.3.2.01.01	Servicios de alojamiento, servicios de suministro de comidas y bebidas; servicios de	51.307.866,00	51.307.866,00	0,00	0,00	0,00	0,00	0,00	0,00
2.3.2.02.02.008-3203-CAR	7-3203201-PA2023-07-01-1.2.3.1.01.01	2.3.2.02.02.008	2.3.2.01.01	Servicios prestados a las empresas y servicios de producción/Todos por el agua/Sobretasa / participación ambiental - Corporaciones	48.773.097,00	3.180.097,00	45.593.000,00	0,00	45.593.000,00	0,00	45.593.000,00	93,48%
2.3.2.02.02.008-3203-CAR	7-3203201-PA2023-07-01-1.2.3.1.01.01	2.3.2.02.02.008	2.3.2.01.01	Servicios prestados a las empresas y servicios de producción/Todos por el agua/Sobretasa / participación ambiental - Corporaciones	18.419.178,00	2.373.578,00	16.045.600,00	0,00	16.045.600,00	0,00	16.045.600,00	87,78%
<b>Adquisición de bienes y servicios</b>				<b>521.560,00</b>	<b>521.560,00</b>	<b>0,00</b>	<b>0,00</b>	<b>0,00</b>	<b>0,00</b>	<b>0,00</b>	<b>0,00</b>	<b>0,00</b>
2.3.2.02.02.010-3203-CAR	7-3203201-PA2023-07-01-1.2.3.1.01.01	2.3.2.02.02.010	2.3.2.01.01	Válidos de los funcionarios en comisión/Todos por el agua/Sobretasa / participación ambiental - Corporaciones	521.560,00	521.560,00	0,00	0,00	0,00	0,00	0,00	0,00
<b>Gravamen a los movimientos financieros</b>				<b>869.417,00</b>	<b>869.417,00</b>	<b>0,00</b>	<b>0,00</b>	<b>0,00</b>	<b>0,00</b>	<b>0,00</b>	<b>0,00</b>	<b>0,00</b>
2.3.8.01.14-3204-CAR	7-3203201-PA2023-07-01-1.2.3.1.01.01	2.3.8.01.14	2.3.8.01.14	Gravamen a los movimientos financieros/Todos por el agua/Sobretasa / participación ambiental - Corporaciones	587.381,00	587.381,00	0,00	0,00	0,00	0,00	0,00	0,00
2.3.8.01.14-3204-CAR	7-3203201-PA2023-07-01-1.2.3.1.01.01	2.3.8.01.14	2.3.8.01.14	Gravamen a los movimientos financieros/Todos por el agua/Sobretasa / participación ambiental - Corporaciones	73.036,00	73.036,00	0,00	0,00	0,00	0,00	0,00	0,00
2.3.8.01.14-3204-CAR	7-3203201-PA2023-07-01-1.2.3.1.01.01	2.3.8.01.14	2.3.8.01.14	Gravamen a los movimientos financieros/Todos por el agua/Sobretasa / participación ambiental - Corporaciones	208.063,00	208.063,00	0,00	0,00	0,00	0,00	0,00	0,00
<b>GESTIÓN DE LA INFORMACIÓN Y EL CONDOMINIO AMBIENTAL</b>				<b>1.283.442.029,00</b>	<b>643.263.840,00</b>	<b>640.178.189,00</b>	<b>104.444.500,00</b>	<b>535.733.689,00</b>	<b>535.733.689,00</b>	<b>0,00</b>	<b>41.748,00</b>	<b>0,00</b>
<b>FORTALECIMIENTO INTERNO</b>				<b>1.283.442.029,00</b>	<b>643.263.840,00</b>	<b>640.178.189,00</b>	<b>104.444.500,00</b>	<b>535.733.689,00</b>	<b>535.733.689,00</b>	<b>0,00</b>	<b>41.748,00</b>	<b>0,00</b>
<b>Transparencia y Fortalecimiento TIC</b>				<b>516.736.916,00</b>	<b>279.529.029,00</b>	<b>279.529.029,00</b>	<b>0,00</b>	<b>279.529.029,00</b>	<b>0,00</b>	<b>0,00</b>	<b>0,00</b>	<b>56,11%</b>
<b>Adquisición de bienes y servicios</b>				<b>912.564.338,00</b>	<b>291.527.387,00</b>	<b>621.011.951,00</b>	<b>104.444.500,00</b>	<b>516.567.437,00</b>	<b>516.567.437,00</b>	<b>0,00</b>	<b>0,00</b>	<b>56,61%</b>
2.3.2.02.01.003-3204-CAR	10-3204101-PA2023-10-01-1.2.3.1.01.01	2.3.2.02.01.003	2.3.2.01.01	Otros bienes transportables (excepto productos metálicos, maquinaria y	6.053.981,00	6.053.981,00	0,00	0,00	0,00	0,00	0,00	0,00
2.3.2.02.01.004-3204-CAR	10-3204101-PA2023-10-01-1.2.3.1.01.01	2.3.2.02.01.004	2.3.2.01.01	Productos metálicos, maquinaria y equipo/Transparencia y fortalecimiento TIC/Sobretasa /	135.255.045,00	135.255.045,00	0,00	0,00	0,00	0,00	0,00	0,00
2.3.2.02.01.004-3204-CAR	10-3204101-PA2023-10-01-1.2.3.1.01.01	2.3.2.02.01.004	2.3.2.01.01	Productos metálicos, maquinaria y equipo/Transparencia y fortalecimiento TIC/Otras. Cont	14.728.029,00	14.728.029,00	0,00	0,00	0,00	0,00	0,00	0,00
2.3.2.02.01.006-3204-CAR	10-3204101-PA2023-10-01-1.2.3.1.01.01	2.3.2.02.01.006	2.3.2.01.01	Servicios de alojamiento, servicios de suministro de comidas y bebidas; servicios de	16.202.796,00	16.202.796,00	0,00	0,00	0,00	0,00	0,00	0,00
2.3.2.02.02.008-3204-CAR	10-3204101-PA2023-10-01-1.2.3.1.01.01	2.3.2.02.02.008	2.3.2.01.01	Servicios prestados a las empresas y servicios de producción/Transparencia y	401.774.432,00	31.224.128,00	370.550.304,00	104.444.500,00	266.105.804,00	266.105.804,00	66,23%	0,00
2.3.2.02.02.008-3204-CAR	10-3204101-PA2023-10-01-1.2.3.1.01.01	2.3.2.02.02.008	2.3.2.01.01	Servicios prestados a las empresas y servicios de producción/Transparencia y	48.462.539,00	11.773.439,00	36.689.100,00	0,00	36.689.100,00	0,00	73,27%	0,00
2.3.2.02.02.008-3204-CAR	10-3204101-PA2023-10-01-1.2.3.1.01.01	2.3.2.02.02.008	2.3.2.01.01	Servicios prestados a las empresas y servicios de producción/Transparencia y	155.414.245,00	55.414.245,00	100.000,00	0,00	100.000,00	0,00	64,34%	0,00
2.3.2.02.02.008-3204-CAR	10-3204101-PA2023-10-01-1.2.3.1.01.01	2.3.2.02.02.008	2.3.2.01.01	Servicios prestados a las empresas y servicios de producción/Transparencia y	15.936.000,00	93.882,00	14.999.118,00	0,00	14.999.118,00	0,00	94,12%	0,00
2.3.2.02.02.008-3204-CAR	10-3204101-PA2023-10-01-1.2.3.1.01.01	2.3.2.02.02.008	2.3.2.01.01	Servicios prestados a las empresas y servicios de producción/Transparencia y	15.936.000,00	93.882,00	14.999.118,00	0,00	14.999.118,00	0,00	94,12%	0,00
2.3.2.02.02.008-3204-CAR	10-3204101-PA2023-10-01-1.2.3.1.01.01	2.3.2.02.02.008	2.3.2.01.01	Servicios prestados a las empresas y servicios de producción/Transparencia y	53.000.000,00	3.000.000,00	50.000.000,00	0,00	50.000.000,00	0,00	94,34%	0,00
2.3.2.02.02.008-3204-CAR	10-3204101-PA2023-10-01-1.2.3.1.01.01	2.3.2.02.02.008	2.3.2.01.01	Servicios prestados a las empresas y servicios de producción/Transparencia y	32.076.372,00	25.000.000,00	25.000.000,00	0,00	25.000.000,00	0,00	77,94%	0,00
<b>Gravamen a los movimientos financieros</b>				<b>4.291.578,00</b>	<b>3.654.172,00</b>	<b>637.406,00</b>	<b>0,00</b>	<b>637.406,00</b>	<b>0,00</b>	<b>637.406,00</b>	<b>0,00</b>	<b>14,85%</b>
2.3.8.01.14-3204-CAR	10-3204101-PA2023-10-01-1.2.3.1.01.01	2.3.8.01.14	2.3.8.01.14	Gravamen a los movimientos financieros/Transparencia y fortalecimiento TIC/Otras. Cont	272.609,00	272.609,00	0,00	0,00	0,00	0,00	0,00	0,00
2.3.8.01.14-3204-CAR	10-3204101-PA2023-10-01-1.2.3.1.01.01	2.3.8.01.14	2.3.8.01.14	Gravamen a los movimientos financieros/Transparencia y fortalecimiento TIC/D.E.R.N.	128.821,00	128.821,00	0,00	0,00	0,00	0,00	0,00	0,00
2.3.8.01.14-3204-CAR	10-3204101-PA2023-10-01-1.2.3.1.01.01	2.3.8.01.14	2.3.8.01.14	Gravamen a los movimientos financieros/Transparencia y fortalecimiento TIC/Sobretasa /	2.872.790,00	2.653.384,00	237.406,00	0,00	237.406,00	0,00	8,26%	0,00
2.3.8.01.14-3204-CAR	10-3204101-PA2023-10-01-1.2.3.1.01.01	2.3.8.01.14	2.3.8.01.14	Gravamen a los movimientos financieros/Transparencia y fortalecimiento TIC/Otras. Cont	1.265.000,00	1.265.000,00	0,00	0,00	0,00	0,00	0,00	0,00
2.3.8.01.14-3204-CAR	10-3204101-PA2023-10-01-1.2.3.1.01.01	2.3.8.01.14	2.3.8.01.14	Gravamen a los movimientos financieros/Transparencia y fortalecimiento TIC/Otras. Cont	624.154,00	224.154,00	400.000,00	0,00	400.000,00	0,00	64,09%	0,00
2.3.8.01.14-3204-CAR	10-3204101-PA2023-10-01-1.2.3.1.01.01	2.3.8.01.14	2.3.8.01.14	Gravamen a los movimientos financieros/Transparencia y fortalecimiento TIC/Otras. Cont	64.000,00	64.000,00	0,00	0,00	0,00	0,00	0,00	0,00
2.3.8.01.14-3204-CAR	10-3204101-PA2023-10-01-1.2.3.1.01.01	2.3.8.01.14	2.3.8.01.14	Gravamen a los movimientos financieros/Transparencia y fortalecimiento TIC/Otras. Cont	64.000,00	64.000,00	0,00	0,00	0,00	0,00	0,00	0,00
<b>Fortalecimiento de sistemas administrativos</b>				<b>52.027.590,00</b>	<b>52.027.590,00</b>	<b>0,00</b>	<b>0,00</b>	<b>0,00</b>	<b>0,00</b>	<b>0,00</b>	<b>0,00</b>	<b>0,00</b>
<b>Adquisición de bienes y servicios</b>				<b>51.819.480,00</b>	<b>51.819.480,00</b>	<b>0,00</b>	<b>0,00</b>	<b>0,00</b>	<b>0,00</b>	<b>0,00</b>	<b>0,00</b>	<b>0,00</b>
2.3.2.02.01.003-3204-CAR	10-3204101-PA2023-10-02-1.2.3.1.01.01	2.3.2.02.01.003	2.3.2.01.01	Otros bienes transportables (excepto productos metálicos, maquinaria y	464.624,00	464.624,00	0,00	0,00	0,00	0,00	0,00	0,00
2.3.2.02.01.004-3204-CAR	10-3204101-PA2023-10-02-1.2.3.1.01.01	2.3.2.02.01.004	2.3.2.01.01	Productos metálicos, maquinaria y equipo/Sobretasa /	58.292.439,00	58.292.439,00	0,00	0,00	0,00	0,00	0,00	0,00
2.3.2.02.01.006-3204-CAR	10-3204101-PA2023-10-02-1.2.3.1.01.01	2.3.2.02.01.006	2.3.2.01.01	Servicios de alojamiento, servicios de suministro de comidas y bebidas; servicios de	52.000.000,00	52.000.000,00	0,00	0,00	0,00	0,00	0,00	0,00
2.3.2.02.02.008-3204-CAR	10-3204101-PA2023-10-02-1.2.3.1.01.01	2.3.2.02.02.008	2.3.2.01.01	Servicios prestados a las empresas y servicios de producción/Fortalecimiento de sistemas	25.891.828,00	25.891.828,00	0,00	0,00	0,00	0,00	0,00	0,00
2.3.2.02.02.008-3204-CAR	10-3204101-PA2023-10-02-1.2.3.1.01.01	2.3.2.02.02.008	2.3.2.01.01	Servicios prestados a las empresas y servicios de producción/Fortalecimiento de sistemas	24.584.668,00	24.584.668,00	0,00	0,00	0,00	0,00	0,00	0,00
<b>Gravamen a los movimientos financieros</b>				<b>208.110,00</b>	<b>208.110,00</b>	<b>0,00</b>	<b>0,00</b>	<b>0,00</b>	<b>0,00</b>	<b>0,00</b>	<b>0,00</b>	<b>0,00</b>
2.3.8.01.14-3204-CAR	10-3204101-PA2023-10-02-1.2.3.1.01.01	2.3.8.01.14	2.3.8.01.14	Gravamen a los movimientos financieros/Fortalecimiento de sistemas	99.938,00	99.938,00	0,00	0,00	0,00	0,00	0,00	0,00
2.3.8.01.14-3204-CAR	10-3204101-PA2023-10-02-1.2.3.1.01.01	2.3.8.01.14	2.3.8.01.14	Gravamen a los movimientos financieros/Fortalecimiento de sistemas	108.172,00	108.172,00	0,00	0,00	0,00	0,00	0,00	0,00
<b>Fortalecimiento Institucional</b>				<b>314.528.021,00</b>	<b>296.071.021,00</b>	<b>18.528.837,00</b>	<b>0,00</b>	<b>18.528.837,00</b>	<b>18.528.837,00</b>	<b>0,00</b>	<b>0,00</b>	<b>5,9%</b>
<b>Adquisición de bienes y servicios</b>				<b>312.778.730,00</b>	<b>294.249.898,00</b>	<b>18.528.837,00</b>	<b>0,00</b>	<b>18.528.837,00</b>	<b>18.528.837,00</b>	<b>0,00</b>	<b>0,00</b>	<b>5,92%</b>
2.3.2.02.01.003-3204-CAR	10-3204101-PA2023-10-03-1.2.3.1.01.01	2.3.2.02.01.003	2.3.2.01.01	Otros bienes transportables (excepto productos metálicos, maquinaria y	455.854,00	455.854,00	0,00					



2.3.2.02.01.004-8-3299105-CAR-8-3299105-PA2023-08-05-1.2.3.1.01.01	2.3.2.02.01.004	1.2.3.1.01.01	Productos metálicos, maquinaria y equipo/Redes de Monitoreo y Calidad	268.437.183,00	268.437.183,00	0,00	0,00	0,00	0,00	0,00	0,00	0,00%	0,00%
2.3.2.02.01.004-8-3299105-CAR-8-3299105-PA2023-08-05-1.2.3.2.02.02.01	2.3.2.02.01.004	1.2.3.2.02.02.01	Productos metálicos, maquinaria y equipo/Redes de Monitoreo y Calidad	14.878.128,00	14.878.128,00	0,00	0,00	0,00	0,00	0,00	0,00	0,00%	0,00%
2.3.2.02.01.004-8-3299105-CAR-8-3299105-PA2023-08-05-1.2.3.2.03.02	2.3.2.02.01.004	1.2.3.2.03.02	Productos metálicos, maquinaria y equipo/Redes de Monitoreo y Calidad Ambiental/Tasa	74.161.996,00	74.161.996,00	0,00	0,00	0,00	0,00	0,00	0,00	0,00%	0,00%
2.3.2.02.01.004-8-3299105-CAR-8-3299105-PA2023-08-05-1.2.3.2.04	2.3.2.02.01.004	1.2.3.2.04	Productos metálicos, maquinaria y equipo/Redes de Monitoreo y Calidad Ambiental/Tasas	561.522,00	561.522,00	0,00	0,00	0,00	0,00	0,00	0,00	0,00%	0,00%
2.3.2.02.02.004-8-3299105-CAR-8-3299105-PA2023-08-05-1.2.3.2.02.01.04	2.3.2.02.02.004	1.2.3.2.02.01.04	Productos metálicos, maquinaria y equipo/Redes de Monitoreo y Calidad	21.414.637,00	21.414.637,00	0,00	0,00	0,00	0,00	0,00	0,00	0,00%	0,00%
2.3.2.02.02.008-8-3299105-CAR-8-3299105-PA2023-08-05-1.2.3.2.08.04.02	2.3.2.02.02.008	1.2.3.2.08.04.02	Servicios de alojamiento, servicios de suministro de comidas y bebidas, servicios de	180.765.102,00	180.765.102,00	0,00	0,00	0,00	0,00	0,00	0,00	0,00%	0,00%
2.3.2.02.02.008-8-3299105-CAR-8-3299105-PA2023-08-05-1.2.3.1.01.01	2.3.2.02.02.008	1.2.3.1.01.01	Servicios prestados a las empresas y servicios de producción /Redes de Monitoreo y Calidad	188.848.025,00	188.848.025,00	0,00	0,00	0,00	0,00	0,00	0,00	0,00%	0,00%
2.3.2.02.02.008-8-3299105-CAR-8-3299105-PA2023-08-05-1.2.3.2.02.02.01	2.3.2.02.02.008	1.2.3.2.02.02.01	Servicios prestados a las empresas y servicios de producción /Redes de Monitoreo y Calidad	15.468.044,00	15.468.044,00	0,00	0,00	0,00	0,00	0,00	0,00	0,00%	0,00%
2.3.2.02.02.008-8-3299105-CAR-8-3299105-PA2023-08-05-1.2.3.2.03.01	2.3.2.02.02.008	1.2.3.2.03.01	Servicios prestados a las empresas y servicios de producción /Redes de Monitoreo y Calidad	123.763.137,00	37.630.489,00	86.132.654,00	62.077.773,00	24.054.881,00	24.054.881,00	0,00	0,00	19,44%	0,00%
2.3.2.02.02.008-8-3299105-CAR-8-3299105-PA2023-08-05-1.2.3.2.03.02	2.3.2.02.02.008	1.2.3.2.03.02	Servicios prestados a las empresas y servicios de producción /Redes de Monitoreo y Calidad	84.500.960,00	409.457,00	84.091.503,00	12.697.662,00	71.393.841,00	71.393.841,00	0,00	0,00	84,49%	0,00%
2.3.2.02.02.008-8-3299105-CAR-8-3299105-PA2023-08-05-1.2.3.2.08.02	2.3.2.02.02.008	1.2.3.2.08.02	Servicios prestados a las empresas y servicios de producción /Redes de Monitoreo y Calidad	351.780.514,00	62.027.606,00	289.752.908,00	0,00	289.752.908,00	289.752.908,00	0,00	0,00	82,37%	0,00%
2.3.2.02.02.008-8-3299105-CAR-8-3299105-PA2023-08-05-1.2.3.2.03.05	2.3.2.02.02.008	1.2.3.2.03.05	Servicios prestados a las empresas y servicios de producción /Redes de Monitoreo y Calidad	1.227.945,00	0,00	1.227.945,00	0,00	1.227.945,00	1.227.945,00	0,00	0,00	100,00%	0,00%
2.3.2.02.02.010-8-3299105-CAR-8-3299105-PA2023-08-05-1.2.3.1.01.01	2.3.2.02.02.010	1.2.3.1.01.01	Válidos de los funcionarios en comisión	12.245.917,00	12.245.917,00	0,00	0,00	0,00	0,00	0,00	0,00	0,00%	0,00%
2.3.2.02.02.010-8-3299105-CAR-8-3299105-PA2023-08-05-1.2.3.1.01.01	2.3.2.02.02.010	1.2.3.1.01.01	Válidos de los funcionarios en comisión/Redes de Monitoreo y Calidad	12.245.917,00	12.245.917,00	0,00	0,00	0,00	0,00	0,00	0,00	0,00%	0,00%
Gravamen a los movimientos financieros	Gravamen a los	Gravamen a los	movimientos financieros	6.797.057,00	6.797.057,00	0,00	0,00	0,00	0,00	0,00	0,00	0,00%	0,00%
2.3.8.01.14-8-3299105-CAR-8-3299105-PA2023-08-05-1.2.3.1.01.01	2.3.8.01.14	1.2.3.1.01.01	Gravamen a los movimientos financieros/Redes de Monitoreo y Calidad	3.086.911,00	3.086.911,00	0,00	0,00	0,00	0,00	0,00	0,00	0,00%	0,00%
2.3.8.01.14-8-3299105-CAR-8-3299105-PA2023-08-05-1.2.3.2.02.01.04	2.3.8.01.14	1.2.3.2.02.01.04	Gravamen a los movimientos financieros/Redes de Monitoreo y Calidad	86.003,00	86.003,00	0,00	0,00	0,00	0,00	0,00	0,00	0,00%	0,00%
2.3.8.01.14-8-3299105-CAR-8-3299105-PA2023-08-05-1.2.3.2.02.02.01	2.3.8.01.14	1.2.3.2.02.02.01	Gravamen a los movimientos financieros	121.872,00	121.872,00	0,00	0,00	0,00	0,00	0,00	0,00	0,00%	0,00%
2.3.8.01.14-8-3299105-CAR-8-3299105-PA2023-08-05-1.2.3.2.03.01	2.3.8.01.14	1.2.3.2.03.01	Gravamen a los movimientos financieros/Redes de Monitoreo y Calidad Ambiental/Tasa	497.041,00	497.041,00	0,00	0,00	0,00	0,00	0,00	0,00	0,00%	0,00%
2.3.8.01.14-8-3299105-CAR-8-3299105-PA2023-08-05-1.2.3.2.03.02	2.3.8.01.14	1.2.3.2.03.02	Gravamen a los movimientos financieros/Redes de Monitoreo y Calidad Ambiental/Tasa	838.004,00	838.004,00	0,00	0,00	0,00	0,00	0,00	0,00	0,00%	0,00%
2.3.8.01.14-8-3299105-CAR-8-3299105-PA2023-08-05-1.2.3.2.04	2.3.8.01.14	1.2.3.2.04	Gravamen a los movimientos financieros/Redes de Monitoreo y Calidad Ambiental/Tasas	2.255,00	2.255,00	0,00	0,00	0,00	0,00	0,00	0,00	0,00%	0,00%
2.3.8.01.14-8-3299105-CAR-8-3299105-PA2023-08-05-1.2.3.2.08.02	2.3.8.01.14	1.2.3.2.08.02	Gravamen a los movimientos financieros/Redes de Monitoreo y Calidad	1.412.773,00	1.412.773,00	0,00	0,00	0,00	0,00	0,00	0,00	0,00%	0,00%
2.3.8.01.14-8-3299105-CAR-8-3299105-PA2023-08-05-1.2.3.2.08.04.02	2.3.8.01.14	1.2.3.2.08.04.02	Gravamen a los movimientos financieros/Redes de Monitoreo y Calidad Ambiental/D.E.R.N.	725.564,00	725.564,00	0,00	0,00	0,00	0,00	0,00	0,00	0,00%	0,00%
2.3.8.01.14-8-3299105-CAR-8-3299105-PA2023-08-05-1.2.3.2.01	2.3.8.01.14	1.2.3.2.01	Gravamen a los movimientos financieros/Redes de Monitoreo y Calidad Ambiental/R.F.	21.303,00	21.303,00	0,00	0,00	0,00	0,00	0,00	0,00	0,00%	0,00%
2.3.8.01.14-8-3299105-CAR-8-3299105-PA2023-08-05-1.2.3.2.05	2.3.8.01.14	1.2.3.2.05	Gravamen a los movimientos financieros/Redes de Monitoreo y Calidad Ambiental/Otros	4.931,00	4.931,00	0,00	0,00	0,00	0,00	0,00	0,00	0,00%	0,00%

EJECUCION PRESUPUESTAL GASTOS SISTEMA GENERAL DE REGALIAS CON CORTE A											13	
IDENTIFICACION	CODIGO FUENTE	PROGRAMA/PROYECTO	APROPACION VIGENTE	SALDO DISPONIBLE	DISPONIBILIDADES	DISPONIBILIDADES	COMPROMETIDO	COMPROMETIDO POR	OBLIGADO	PAGADO	% EJECUCION POR	% EJECUCION
TOTAL		INVERSION SISTEMA GENERAL DE REGALIAS	0,00	0,00								

ELABORO: DIANA CAROLINA GALAN JIMENEZ  
CARGO: PROFESIONAL ESPECIALIZADO PRESUPUESTO

EJECUCION PRESUPUESTAL GASTOS DE INVERSION CON CORTE A ENERO 2022 ( cifras en millones de pesos)						
PROGRAMA/PROYECTO	APROPIACION	COMPROMETIDO	% COMPROMETIDO	OBLIGADO	PAGADO	% PAGADO
FORTALECIMIENTO DEL DESEMPEÑO AMBIENTAL DE LOS SECTORES PRODUCTIVOS	925	125	14%	23	23	3%
CONSERVACION DE LA BIODIVERSIDAD Y SUS SERVICIOS ECOSISTEMICOS	1.936	353	18%	34	34	2%
GESTIÓN INTEGRAL DEL RECURSO HÍDRICO	9.622	1.207	13%	108	108	1%
GESTIÓN DE LA INFORMACIÓN Y EL CONOCIMIENTO AMBIENTAL	1.283	536	42%	-	-	0%
ORDENAMIENTO AMBIENTAL TERRITORIAL	2.575	512	20%	51	51	2%
GESTIÓN DEL CAMBIO CLIMÁTICO PARA UN DESARROLLO BAJO EN CARBONO Y RESILIENTE AL CLIMA	1.451	646	45%	11	11	1%
EDUCACIÓN AMBIENTAL	1.899	829	44%	26	26	1%
FORTALECIMIENTO DE LA GESTIÓN Y DIRECCIÓN DEL SECTOR AMBIENTE Y DESARROLLO SOSTENIBLE	10.320	1.528	15%	414	414	4%
<b>TOTAL</b>	<b>30.011</b>	<b>5.736</b>	<b>19%</b>	<b>667</b>	<b>667</b>	<b>2%</b>

### EJECUCIÓN PRESUPUESTAL GASTOS DE INVERSIÓN A ENERO 2022

