

	CORPORACION AUTONOMA REGIONAL DE BOYACA						GESTION RECURSOS FISICOS Y FINANCIEROS			
	SISTEMA INTEGRADO GESTION DE CALIDAD						REGISTRO			
	CONTROL Y EVALUACION EJECUCION DE INGRESOS						FRF-02		Página 1 de 1	
	I. RECAUDO DE INGRESOS RECURSOS ENTIDAD CON CORTE A SEPTIEMBRE DE 2024						Version 4		15/09/2020	
IDENTIFICACION PRESUPUESTAL	FUENTE	DESCRIPCION	PRESUPUESTO INICIAL	MODIFICACION	PRESUPUESTO DEFINITIVO	RECAUDADO ACUMULADO	SALDO POR RECAUDAR	% RECAUDO	% DE PARTICIPACION DEL TOTAL PRESUPUESTADO	% DE PARTICIPACION DEL TOTAL RECAUDADO
1		INGRESOS	53.062.175.089,00	56.042.946.454,96	109.105.121.543,96	114.881.816.764,95	-5.776.695.220,99	105,29	100%	100%
1.1		INGRESOS CORRIENTES	52.798.990.089,00	1.815.346.212,00	54.614.336.301,00	58.606.026.304,58	-3.991.690.003,58	107,31	50%	51%
1.1.01		INGRESOS TRIBUTARIOS	18.974.113.000,00	0,00	18.974.113.000,00	15.767.978.125,85	3.206.134.874,15	83,10	17%	14%
1.1.01.01		IMPUESTOS DIRECTOS	18.974.113.000,00	0,00	18.974.113.000,00	15.767.978.125,85	3.206.134.874,15	83,10	17%	14%
1.1.01.01.014		SOBRETASA AMBIENTAL	18.974.113.000,00	0,00	18.974.113.000,00	15.767.978.125,85	3.206.134.874,15	83,10	17%	14%
1.1.01.01.014.01		Sobretasa ambiental - Urbano	13.281.879.000,00	0,00	13.281.879.000,00	11.517.628.453,97	1.764.250.546,03	86,72	12%	10%
1.1.01.01.014.01.01		Sobretasa ambiental - Urbano Vigencia Actual	13.171.732.000,00	0,00	13.171.732.000,00	10.696.563.773,82	2.475.168.226,18	81,21	12%	9%
1.1.01.01.014.01.01-1.2.3.1.01.01.01		Sobretasa ambiental - Urbano Vigencia Actual	13.171.732.000,00	0,00	13.171.732.000,00	10.696.563.773,82	2.475.168.226,18	81,21	12%	9%
1.1.01.01.014.01.01-1.2.3.1.01.01.01	1.2.3.1.01.01.01	Sobretasa ambiental - Urbano Vigencia Actual/Sobretasa ambiental - Urbano Vigencia Actual	13.171.732.000,00	0,00	13.171.732.000,00	10.696.563.773,82	2.475.168.226,18	81,21	12%	9%
1.1.01.01.014.01.02		Sobretasa ambiental - Urbano Vigencia Anterior	110.147.000,00	0,00	110.147.000,00	821.064.680,15	-710.917.680,15	745,43	0%	1%
1.1.01.01.014.01.02-1.2.3.1.01.01.02		Sobretasa ambiental - Urbano Vigencia Anterior	110.147.000,00	0,00	110.147.000,00	821.064.680,15	-710.917.680,15	745,43	0%	1%
1.1.01.01.014.01.02-1.2.3.1.01.01.02	1.2.3.1.01.01.02	Sobretasa ambiental - Urbano Vigencia Anterior/Sobretasa ambiental - Urbano Vigencia Anterior	110.147.000,00	0,00	110.147.000,00	821.064.680,15	-710.917.680,15	745,43	0%	1%
1.1.01.01.014.02		Sobretasa ambiental -Rural	5.692.234.000,00	0,00	5.692.234.000,00	4.250.349.671,88	1.441.884.328,12	74,67	5%	4%
1.1.01.01.014.02.01		Sobretasa ambiental -Rural Vigencia Actual	5.645.028.000,00	0,00	5.645.028.000,00	4.250.349.671,88	1.394.678.328,12	75,29	5%	4%
1.1.01.01.014.02.01-1.2.3.1.01.02.01		Sobretasa ambiental -Rural Vigencia Actual	5.645.028.000,00	0,00	5.645.028.000,00	4.250.349.671,88	1.394.678.328,12	75,29	5%	4%
1.1.01.01.014.02.01-1.2.3.1.01.02.01	1.2.3.1.01.02.01	Sobretasa ambiental -Rural Vigencia Actual/Sobretasa ambiental -Rural Vigencia Actual	5.645.028.000,00	0,00	5.645.028.000,00	4.250.349.671,88	1.394.678.328,12	75,29	5%	4%
1.1.01.01.014.02.02		Sobretasa ambiental -Rural Vigencia Anterior	47.206.000,00	0,00	47.206.000,00	0,00	47.206.000,00	0,00	0%	0%
1.1.01.01.014.02.02-1.2.3.1.01.02.02		Sobretasa ambiental -Rural Vigencia Anterior	47.206.000,00	0,00	47.206.000,00	0,00	47.206.000,00	0,00	0%	0%
1.1.01.01.014.02.02-1.2.3.1.01.02.02	1.2.3.1.01.02.02	Sobretasa ambiental -Rural Vigencia Anterior/Sobretasa ambiental -Rural Vigencia Anterior	47.206.000,00	0,00	47.206.000,00	0,00	47.206.000,00	0,00	0%	0%
1.1.02		INGRESOS NO TRIBUTARIOS	33.824.877.089,00	1.815.346.212,00	35.640.223.301,00	42.838.048.178,73	-7.197.824.877,73	120,20	33%	37%
1.1.02.01		CONTRIBUCIONES	5.603.637.395,00	713.658.624,00	6.317.296.019,00	7.563.895.541,30	-1.246.599.522,30	119,73	6%	7%
1.1.02.01.005		CONTRIBUCIONES DIVERSAS	5.603.637.395,00	713.658.624,00	6.317.296.019,00	7.563.895.541,30	-1.246.599.522,30	119,73	6%	7%
1.1.02.01.005.64		CONTRIBUCIÓN SECTOR ELÉCTRICO	5.603.637.395,00	713.658.624,00	6.317.296.019,00	7.563.895.541,30	-1.246.599.522,30	119,73	6%	7%
1.1.02.01.005.64.01		Contribución sector eléctrico - Generadores de energía convencional Contribución sector eléctrico (Termoeléctrico)	3.570.637.395,00	713.658.624,00	4.284.296.019,00	6.311.933.560,30	-2.027.637.541,30	147,33	4%	5%
1.1.02.01.005.64.01.01		Contribución sector eléctrico-Generacion electrica S.A Gensa	1.319.000.000,00	317.152.845,00	1.636.152.845,00	2.242.038.226,00	-605.885.381,00	137,03	1%	2%
1.1.02.01.005.64.01.01-1.2.3.2.07.01.01		Contribución sector eléctrico-Generacion electrica S.A Gensa	1.319.000.000,00	317.152.845,00	1.636.152.845,00	2.242.038.226,00	-605.885.381,00	137,03	1%	2%
1.1.02.01.005.64.01.01-1.2.3.2.07.01.01	1.2.3.2.07.01.01	Contribución sector eléctrico-Generacion electrica S.A Gensa/Contribución sector eléctrico-Generación eléctrica S.A Gensa	1.319.000.000,00	317.152.845,00	1.636.152.845,00	2.242.038.226,00	-605.885.381,00	137,03	1%	2%

		CORPORACION AUTONOMA REGIONAL DE BOYACA						GESTION RECURSOS FISICOS Y FINANCIEROS		
		SISTEMA INTEGRADO GESTION DE CALIDAD						REGISTRO		
		CONTROL Y EVALUACION EJECUCION DE INGRESOS						FRF-02	Página 1 de 1	
		I. RECAUDO DE INGRESOS RECURSOS ENTIDAD CON CORTE A SEPTIEMBRE DE 2024						Version 4	15/09/2020	
1.1.02.01.005.64.01.02		Contribución sector eléctrico-Electrosochagota	1.759.000.000,00	396.505.779,00	2.155.505.779,00	3.616.619.414,30	-1.461.113.635,30	167,79	2%	3%
1.1.02.01.005.64.01.02-1.2.3.2.07.01.02		Contribución sector eléctrico-Electrosochagota	1.759.000.000,00	396.505.779,00	2.155.505.779,00	3.616.619.414,30	-1.461.113.635,30	167,79	2%	3%
1.1.02.01.005.64.01.02-1.2.3.2.07.01.02	1.2.3.2.07.01.02	Contribución sector eléctrico-Electrosochagota/Contribución sector eléctrico-Electrosochagota	1.759.000.000,00	396.505.779,00	2.155.505.779,00	3.616.619.414,30	-1.461.113.635,30	167,79	2%	3%
1.1.02.01.005.64.01.03		Contribución sector eléctrico-Ocensa	104.000.000,00	0,00	104.000.000,00	118.099.192,00	-14.099.192,00	113,56	0%	0%
1.1.02.01.005.64.01.03-1.2.3.2.07.01.03		Contribución sector eléctrico-Ocensa	104.000.000,00	0,00	104.000.000,00	118.099.192,00	-14.099.192,00	113,56	0%	0%
1.1.02.01.005.64.01.03-1.2.3.2.07.01.03	1.2.3.2.07.01.03	Contribución sector eléctrico-Ocensa/Contribución sector eléctrico-Ocensa	104.000.000,00	0,00	104.000.000,00	118.099.192,00	-14.099.192,00	113,56	0%	0%
1.1.02.01.005.64.01.04		Contribución sector eléctrico-Luz y Fuerza Argos	388.637.395,00	0,00	388.637.395,00	335.176.728,00	53.460.667,00	86,24	0%	0%
1.1.02.01.005.64.01.04-1.2.3.2.07.01.04		Contribución sector eléctrico-Luz y Fuerza Argos	388.637.395,00	0,00	388.637.395,00	335.176.728,00	53.460.667,00	86,24	0%	0%
1.1.02.01.005.64.01.04-1.2.3.2.07.01.04	1.2.3.2.07.01.04	Contribución sector eléctrico-Luz y Fuerza Argos/Contribución sector eléctrico-Luz y Fuerza Argos	388.637.395,00	0,00	388.637.395,00	335.176.728,00	53.460.667,00	86,24	0%	0%
1.1.02.01.005.64.02.01		Contribución sector eléctrico Chivor	2.033.000.000,00	0,00	2.033.000.000,00	1.251.961.981,00	781.038.019,00	61,58	2%	1%
1.1.02.01.005.64.02.01-1.2.3.2.07.01.05		Contribución sector eléctrico Chivor	2.033.000.000,00	0,00	2.033.000.000,00	1.251.961.981,00	781.038.019,00	61,58	2%	1%
1.1.02.01.005.64.02.01-1.2.3.2.07.01.05	1.2.3.2.07.01.05	Contribución sector eléctrico Chivor/Contribución sector eléctrico Chivor	2.033.000.000,00	0,00	2.033.000.000,00	1.251.961.981,00	781.038.019,00	61,58	2%	1%
1.1.02.02		TASAS Y DERECHOS ADMINISTRATIVOS	9.280.722.000,00	707.555.142,00	9.988.277.142,00	16.775.302.429,02	-6.787.025.287,02	167,95	9%	15%
1.1.02.02.036		Evaluación de licencias y trámites ambientales	1.164.000.000,00	0,00	1.164.000.000,00	884.351.164,02	279.648.835,98	75,98	1%	1%
1.1.02.02.036-1.2.3.2.12		Evaluación de licencias y trámites ambientales	1.164.000.000,00	0,00	1.164.000.000,00	884.351.164,02	279.648.835,98	75,98	1%	1%
1.1.02.02.036-1.2.3.2.12	1.2.3.2.12	Evaluación de licencias y trámites ambientales/Evaluación de licencias y trámites ambientales	1.164.000.000,00	0,00	1.164.000.000,00	884.351.164,02	279.648.835,98	75,98	1%	1%
1.1.02.02.037		Seguimiento a licencias y trámites ambientales	1.108.000.000,00	36.305.354,00	1.144.305.354,00	1.175.662.682,35	-31.357.328,35	102,74	1%	1%
1.1.02.02.037.01		Seguimiento a licencias y trámites ambientales Vigencia Actual	692.000.000,00	0,00	692.000.000,00	615.707.351,00	76.292.649,00	88,98	1%	1%
1.1.02.02.037.01-1.2.3.2.13.01		Seguimiento a licencias y trámites ambientales Vigencia Actual	692.000.000,00	0,00	692.000.000,00	615.707.351,00	76.292.649,00	88,98	1%	1%
1.1.02.02.037.01-1.2.3.2.13.01	1.2.3.2.13.01	Seguimiento a licencias y trámites ambientales Vigencia Actual/Seguimiento a licencias y trámites ambientales vigencia actual	692.000.000,00	0,00	692.000.000,00	615.707.351,00	76.292.649,00	88,98	1%	1%
1.1.02.02.037.02		Seguimiento a licencias y trámites ambientales Vigencia Anterior	416.000.000,00	36.305.354,00	452.305.354,00	559.955.331,35	-107.649.977,35	123,80	0%	0%
1.1.02.02.037.02-1.2.3.2.13.02		Seguimiento a licencias y trámites ambientales Vigencia Anterior	416.000.000,00	36.305.354,00	452.305.354,00	559.955.331,35	-107.649.977,35	123,80	0%	0%
1.1.02.02.037.02-1.2.3.2.13.02	1.2.3.2.13.02	Seguimiento a licencias y trámites ambientales Vigencia Anterior/Seguimiento a licencias y trámites ambientales vigencia anterior	416.000.000,00	36.305.354,00	452.305.354,00	559.955.331,35	-107.649.977,35	123,80	0%	0%
1.1.02.02.055		Tasa por el uso del agua	844.000.000,00	51.339.443,00	895.339.443,00	884.496.459,42	10.842.983,58	98,79	1%	1%
1.1.02.02.055.01		Tasa por el uso del agua Vigencia Actual	614.000.000,00	51.339.443,00	665.339.443,00	741.462.588,42	-76.123.145,42	111,44	1%	1%
1.1.02.02.055.01-1.2.3.2.15.01		Tasa por el uso del agua Vigencia Actual	614.000.000,00	51.339.443,00	665.339.443,00	741.462.588,42	-76.123.145,42	111,44	1%	1%
1.1.02.02.055.01-1.2.3.2.15.01	1.2.3.2.15.01	Tasa por el uso del agua Vigencia Actual/TASA POR EL USO DEL AGUA VIGENCIA ACTUAL	614.000.000,00	51.339.443,00	665.339.443,00	741.462.588,42	-76.123.145,42	111,44	1%	1%

		CORPORACION AUTONOMA REGIONAL DE BOYACA					GESTION RECURSOS FISICOS Y FINANCIEROS			
		SISTEMA INTEGRADO GESTION DE CALIDAD					REGISTRO			
		CONTROL Y EVALUACION EJECUCION DE INGRESOS					FRF-02		Página 1 de 1	
		I. RECAUDO DE INGRESOS RECURSOS ENTIDAD CON CORTE A SEPTIEMBRE DE 2024					Version 4		15/09/2020	
1.1.02.02.055.02		Tasa por el uso del agua Vigencia_Anterior	230.000.000,00	0,00	230.000.000,00	143.033.871,00	86.966.129,00	62,19	0%	0%
1.1.02.02.055.02-1.2.3.2.15.02		Tasa por el uso del agua Vigencia_Anterior	230.000.000,00	0,00	230.000.000,00	143.033.871,00	86.966.129,00	62,19	0%	0%
1.1.02.02.055.02-1.2.3.2.15.02	1.2.3.2.15.02	Tasa por el uso del agua Vigencia_Anterior/Tasa por el uso del agua vigencia anterior	230.000.000,00	0,00	230.000.000,00	143.033.871,00	86.966.129,00	62,19	0%	0%
1.1.02.02.088		Tasa retributiva por vertimientos	6.155.000.000,00	616.745.488,00	6.771.745.488,00	13.786.153.160,23	-7.014.407.672,23	203,58	6%	12%
1.1.02.02.088.01		Tasa retributiva por vertimientos Vigencia_Actual	4.100.000.000,00	576.585.488,00	4.676.585.488,00	9.676.334.381,23	-4.999.748.893,23	206,91	4%	8%
1.1.02.02.088.01-1.2.3.2.10.01		Tasa retributiva por vertimientos Vigencia_Actual	4.100.000.000,00	576.585.488,00	4.676.585.488,00	9.676.334.381,23	-4.999.748.893,23	206,91	4%	8%
1.1.02.02.088.01-1.2.3.2.10.01	1.2.3.2.10.01	Tasa retributiva por vertimientos Vigencia_Actual/Tasa retributiva por vertimientos Vigencia_Actual	4.100.000.000,00	576.585.488,00	4.676.585.488,00	9.676.334.381,23	-4.999.748.893,23	206,91	4%	8%
1.1.02.02.088.02		Tasa retributiva por vertimientos Vigencia_Anterior	2.055.000.000,00	40.160.000,00	2.095.160.000,00	4.109.818.779,00	-2.014.658.779,00	196,16	2%	4%
1.1.02.02.088.02-1.2.3.2.10.02		Tasa retributiva por vertimientos Vigencia_Anterior	2.055.000.000,00	40.160.000,00	2.095.160.000,00	4.109.818.779,00	-2.014.658.779,00	196,16	2%	4%
1.1.02.02.088.02-1.2.3.2.10.02	1.2.3.2.10.02	Tasa retributiva por vertimientos Vigencia_Anterior/Tasa retributiva por vertimientos Vigencia_Anterior	2.055.000.000,00	40.160.000,00	2.095.160.000,00	4.109.818.779,00	-2.014.658.779,00	196,16	2%	4%
1.1.02.02.089		Tasa por aprovechamiento forestal	100.000,00	3.164.857,00	3.264.857,00	32.443.412,00	-29.178.555,00	993,72	0%	0%
1.1.02.02.089-1.2.3.2.16		Tasa por aprovechamiento forestal	100.000,00	3.164.857,00	3.264.857,00	32.443.412,00	-29.178.555,00	993,72	0%	0%
1.1.02.02.089-1.2.3.2.16	1.2.3.2.16	Tasa por aprovechamiento forestal/Tasa por aprovechamiento forestal	100.000,00	3.164.857,00	3.264.857,00	32.443.412,00	-29.178.555,00	993,72	0%	0%
1.1.02.02.090		Tasa compensatoria por caza de fauna silvestre	100.000,00	0,00	100.000,00	306.751,00	-206.751,00	306,75	0%	0%
1.1.02.02.090-1.2.3.2.17		Tasa compensatoria por caza de fauna silvestre	100.000,00	0,00	100.000,00	306.751,00	-206.751,00	306,75	0%	0%
1.1.02.02.090-1.2.3.2.17	1.2.3.2.17	Tasa compensatoria por caza de fauna silvestre/Tasa compensatoria por caza de fauna silvestre	100.000,00	0,00	100.000,00	306.751,00	-206.751,00	306,75	0%	0%
1.1.02.02.113		Salvoconducto Único Nacional	9.522.000,00	0,00	9.522.000,00	11.888.800,00	-2.366.800,00	124,86	0%	0%
1.1.02.02.113-1.2.3.2.20		Salvoconducto Único Nacional	9.522.000,00	0,00	9.522.000,00	11.888.800,00	-2.366.800,00	124,86	0%	0%
1.1.02.02.113-1.2.3.2.20	1.2.3.2.20	Salvoconducto Único Nacional/Salvoconducto único nacional	9.522.000,00	0,00	9.522.000,00	11.888.800,00	-2.366.800,00	124,86	0%	0%
1.1.02.03		MULTAS, SANCIONES E INTERESES DE MORA	818.177.000,00	384.048.426,00	1.202.225.426,00	3.026.206.507,00	-1.823.981.081,00	251,72	1%	3%
1.1.02.03.001		MULTAS Y SANCIONES	668.177.000,00	340.487.248,00	1.008.664.248,00	2.717.722.176,00	-1.709.057.928,00	269,44	1%	2%
1.1.02.03.001.22		Multas ambientales	668.177.000,00	340.487.248,00	1.008.664.248,00	2.717.722.176,00	-1.709.057.928,00	269,44	1%	2%
1.1.02.03.001.22.01		Multas Ambientales Vigencia_Actual	350.000.000,00	154.329.543,00	504.329.543,00	1.735.016.792,37	-1.230.687.249,37	344,02	0%	2%
1.1.02.03.001.22.01-1.2.3.2.23.01		Multas Ambientales Vigencia_Actual	350.000.000,00	154.329.543,00	504.329.543,00	1.735.016.792,37	-1.230.687.249,37	344,02	0%	2%
1.1.02.03.001.22.01-1.2.3.2.23.01	1.2.3.2.23.01	Multas Ambientales Vigencia_Actual/Multas Ambientales Vigencia_Actual	350.000.000,00	154.329.543,00	504.329.543,00	1.735.016.792,37	-1.230.687.249,37	344,02	0%	2%
1.1.02.03.001.22.02		Multas Ambientales Vigencia_Anterior	318.177.000,00	186.157.705,00	504.334.705,00	982.705.383,63	-478.370.678,63	194,85	0%	1%
1.1.02.03.001.22.02-1.2.3.2.23.02		Multas Ambientales Vigencia_Anterior	318.177.000,00	186.157.705,00	504.334.705,00	982.705.383,63	-478.370.678,63	194,85	0%	1%
1.1.02.03.001.22.02-1.2.3.2.23.02	1.2.3.2.23.02	Multas Ambientales Vigencia_Anterior/Multas Ambientales Vigencia_Anterior	318.177.000,00	186.157.705,00	504.334.705,00	982.705.383,63	-478.370.678,63	194,85	0%	1%
1.1.02.03.002		Intereses de mora	150.000.000,00	43.561.178,00	193.561.178,00	308.484.331,00	-114.923.153,00	159,37	0%	0%
1.1.02.03.002-1.2.3.2.23.03		Intereses de mora	150.000.000,00	43.561.178,00	193.561.178,00	308.484.331,00	-114.923.153,00	159,37	0%	0%
1.1.02.03.002-1.2.3.2.23.03	1.2.3.2.23.03	Intereses de mora/Intereses multas ambientales	150.000.000,00	43.561.178,00	193.561.178,00	308.484.331,00	-114.923.153,00	159,37	0%	0%
1.1.02.05		VENTA DE BIENES Y SERVICIOS	-	10.084.020,00	10.084.020,00	9.600.000,00	484.020,00	95,20	0%	0%

		CORPORACIÓN AUTÓNOMA REGIONAL DE BOYACA					GESTION RECURSOS FISICOS Y FINANCIEROS				
		SISTEMA INTEGRADO GESTION DE CALIDAD					REGISTRO				
		CONTROL Y EVALUACION EJECUCION DE INGRESOS					FRF-02			Página 1 de 1	
		I. RECAUDO DE INGRESOS RECURSOS ENTIDAD CON CORTE A SEPTIEMBRE DE 2024					Version 4			15/09/2020	
1.1.02.05.002		VENTAS INCIDENTALES DE ESTABLECIMIENTOS NO DE MERCADO	-	10.084.020,00	10.084.020,00	9.600.000,00	484.020,00	95,20	0%	0%	
1.1.02.05.002.07-1.2.3.2.27		Servicios financieros y servicios conexos; servicios inmobiliarios; y servicios de arrendamiento y leasing	-	10.084.020,00	10.084.020,00	9.600.000,00	484.020,00	95,20	0%	0%	
1.1.02.05.002.07-1.2.3.2.27	1.2.3.2.27	Servicios financieros y servicios conexos; servicios inmobiliarios; y servicios de arrendamiento y leasing/Venta de bienes y servicios con destinación específica legal	-	10.084.020,00	10.084.020,00	9.600.000,00	484.020,00	95,20	0%	0%	
1.1.02.06		TRANSFERENCIAS CORRIENTES	18.122.340.694,00	0,00	18.122.340.694,00	15.463.043.701,41	2.659.296.992,59	85,33	17%	13%	
1.1.02.06.003		PARTICIPACIONES DISTINTAS DEL SGP	13.909.313.000,00	0,00	13.909.313.000,00	12.993.385.993,41	915.927.006,59	93,42	13%	11%	
1.1.02.06.003.01		PARTICIPACIÓN EN IMPUESTOS	13.909.313.000,00	0,00	13.909.313.000,00	12.993.385.993,41	915.927.006,59	93,42	13%	11%	
1.1.02.06.003.01.14		Participación ambiental en el porcentaje de recaudo del impuesto predial	13.909.313.000,00	0,00	13.909.313.000,00	12.993.385.993,41	915.927.006,59	93,42	13%	11%	
1.1.02.06.003.01.14.01		Participación ambiental en el porcentaje de recaudo del impuesto predial Vigencia_Actual	13.904.258.000,00	0,00	13.904.258.000,00	12.383.953.237,13	1.520.304.762,87	89,07	13%	11%	
1.1.02.06.003.01.14.01-1.2.3.1.01.03.01		Participación ambiental en el porcentaje de recaudo del impuesto predial Vigencia_Actual	13.904.258.000,00	0,00	13.904.258.000,00	12.383.953.237,13	1.520.304.762,87	89,07	13%	11%	
1.1.02.06.003.01.14.01-1.2.3.1.01.03.01	1.2.3.1.01.03.01	Participación ambiental en el porcentaje de recaudo del impuesto predial Vigencia_Actual/Participación ambiental en el porcentaje de recaudo del impuesto predial Vigencia_Actual	13.904.258.000,00	0,00	13.904.258.000,00	12.383.953.237,13	1.520.304.762,87	89,07	13%	11%	
1.1.02.06.003.01.14.02		Participación ambiental en el porcentaje de recaudo del impuesto predial Vigencia_Anterior	5.055.000,00	0,00	5.055.000,00	609.432.756,28	-604.377.756,28	12.056,04	0%	1%	
1.1.02.06.003.01.14.02-1.2.3.1.01.03.02		Participación ambiental en el porcentaje de recaudo del impuesto predial Vigencia_Anterior	5.055.000,00	0,00	5.055.000,00	609.432.756,28	-604.377.756,28	12.056,04	0%	1%	
1.1.02.06.003.01.14.02-1.2.3.1.01.03.02	1.2.3.1.01.03.02	Participación ambiental en el porcentaje de recaudo del impuesto predial Vigencia_Anterior/Participación ambiental en el porcentaje de recaudo del impuesto predial Vigencia_Anterior	5.055.000,00	0,00	5.055.000,00	609.432.756,28	-604.377.756,28	12.056,04	0%	1%	
1.1.02.06.006		TRANSFERENCIAS DE OTRAS ENTIDADES DEL GOBIERNO GENERAL	4.213.027.694,00	0,00	4.213.027.694,00	2.469.657.708,00	1.743.369.986,00	58,62	4%	2%	
1.1.02.06.006.01		Aportes Nación	4.213.027.694,00	0,00	4.213.027.694,00	2.469.657.708,00	1.743.369.986,00	58,62	4%	2%	
1.1.02.06.006.01-1.2.3.3.04		Aportes Nación	4.213.027.694,00	0,00	4.213.027.694,00	2.469.657.708,00	1.743.369.986,00	58,62	4%	2%	
1.1.02.06.006.01-1.2.3.3.04	1.2.3.3.04	Aportes Nación/Aportes Nación	4.213.027.694,00	0,00	4.213.027.694,00	2.469.657.708,00	1.743.369.986,00	58,62	4%	2%	
1.2		RECURSOS DE CAPITAL	263.185.000,00	54.227.600.242,96	54.490.785.242,96	56.275.790.460,37	-1.785.005.217,41	103,28	50%	49%	
1.2.05		RENDIMIENTOS FINANCIEROS	253.185.000,00	0,00	253.185.000,00	2.048.028.689,41	-1.794.843.689,41	808,91	0%	2%	
1.2.05.02		Depósitos	253.185.000,00	0,00	253.185.000,00	2.048.028.689,41	-1.794.843.689,41	808,91	0%	2%	
1.2.05.02.01		Rend_financieros depositos_Contribución sector eléctrico-Termoeléctrico	10.238.000,00	0,00	10.238.000,00	85.471.026,11	-75.233.026,11	834,84	0%	0%	
1.2.05.02.01-1.3.2.1.07.01		Rend_financieros depositos_Contribución sector eléctrico-Termoeléctrico	10.238.000,00	0,00	10.238.000,00	85.471.026,11	-75.233.026,11	834,84	0%	0%	

	CORPORACION AUTONOMA REGIONAL DE BOYACA							GESTION RECURSOS FISICOS Y FINANCIEROS			
	SISTEMA INTEGRADO GESTION DE CALIDAD							REGISTRO			
	CONTROL Y EVALUACION EJECUCION DE INGRESOS							FRF-02		Página 1 de 1	
	I. RECAUDO DE INGRESOS RECURSOS ENTIDAD CON CORTE A SEPTIEMBRE DE 2024							Version 4		15/09/2020	
1.2.05.02.01-1.3.2.1.07.01	1.3.2.1.07.01	Rend_financieros depositos_Contribución sector eléctrico-Termoeléctrico/Rend_financieros depositos_Contribución sector eléctrico-Termoeléctrico	10.238.000,00	0,00	10.238.000,00	85.471.026,11	-75.233.026,11	834,84	0%	0%	
1.2.05.02.02		Rend_financieros depositos_Contribución sector eléctrico-hidroeléctrico	2.954.000,00	0,00	2.954.000,00	20.728.216,05	-17.774.216,05	701,70	0%	0%	
1.2.05.02.02-1.3.2.1.07.02		Rend_financieros depositos_Contribución sector eléctrico-hidroeléctrico	2.954.000,00	0,00	2.954.000,00	20.728.216,05	-17.774.216,05	701,70	0%	0%	
1.2.05.02.02-1.3.2.1.07.02	1.3.2.1.07.02	Rend_financieros depositos_Contribución sector eléctrico-hidroeléctrico/Rend_financieros depositos_Contribución sector eléctrico-hidroeléctrico	2.954.000,00	0,00	2.954.000,00	20.728.216,05	-17.774.216,05	701,70	0%	0%	
1.2.05.02.03		Rend_financieros depositos_Sobretasa / participación ambiental	214.213.000,00	0,00	214.213.000,00	1.559.991.207,83	-1.345.778.207,83	728,24	0%	1%	
1.2.05.02.03-1.3.2.1.01		Rend_financieros depositos_Sobretasa / participación ambiental	214.213.000,00	0,00	214.213.000,00	1.559.991.207,83	-1.345.778.207,83	728,24	0%	1%	
1.2.05.02.03-1.3.2.1.01	1.3.2.1.01	Rend_financieros depositos_Sobretasa / participación ambiental/Rend_financieros depositos_Sobretasa / participación ambiental	214.213.000,00	0,00	214.213.000,00	1.559.991.207,83	-1.345.778.207,83	728,24	0%	1%	
1.2.05.02.04		Rend_financieros depositos_Tasa por Uso de Agua	8.086.000,00	0,00	8.086.000,00	24.325.115,90	-16.239.115,90	300,83	0%	0%	
1.2.05.02.04-1.3.2.1.15		Rend_financieros depositos_Tasa por Uso de Agua	8.086.000,00	0,00	8.086.000,00	24.325.115,90	-16.239.115,90	300,83	0%	0%	
1.2.05.02.04-1.3.2.1.15	1.3.2.1.15	Rend_financieros depositos_Tasa por Uso de Agua /Rend_financieros depositos_Tasa por Uso de Agua	8.086.000,00	0,00	8.086.000,00	24.325.115,90	-16.239.115,90	300,83	0%	0%	
1.2.05.02.05		Rend_financieros depositos_Tasa retributiva por vertimientos	13.191.000,00	0,00	13.191.000,00	40.537.022,31	-27.346.022,31	307,31	0%	0%	
1.2.05.02.05-1.3.2.1.10		Rend_financieros depositos_Tasa retributiva por vertimientos	13.191.000,00	0,00	13.191.000,00	40.537.022,31	-27.346.022,31	307,31	0%	0%	
1.2.05.02.05-1.3.2.1.10	1.3.2.1.10	Rend_financieros depositos_Tasa retributiva por vertimientos/Rend_financieros depositos_Tasa retributiva por vertimientos	13.191.000,00	0,00	13.191.000,00	40.537.022,31	-27.346.022,31	307,31	0%	0%	
1.2.05.02.06		Rend_financieros depositos_Evaluacion de licencias y tramites ambientales	1.541.000,00	0,00	1.541.000,00	5.029.061,40	-3.488.061,40	326,35	0%	0%	
1.2.05.02.06-1.3.2.1.12		Rend_financieros depositos_Evaluacion de licencias y tramites ambientales	1.541.000,00	0,00	1.541.000,00	5.029.061,40	-3.488.061,40	326,35	0%	0%	
1.2.05.02.06-1.3.2.1.12	1.3.2.1.12	Rend_financieros depositos_Evaluacion de licencias y tramites ambientales/R.f. evaluacion de licencias y trámites ambientales	1.541.000,00	0,00	1.541.000,00	5.029.061,40	-3.488.061,40	326,35	0%	0%	
1.2.05.02.08		Rend_financieros depositos_Multas Ambientales	2.962.000,00	0,00	2.962.000,00	311.947.039,81	-308.985.039,81	10.531,64	0%	0%	
1.2.05.02.08-1.3.2.1.23		Rend_financieros depositos_Multas Ambientales	2.962.000,00	0,00	2.962.000,00	311.947.039,81	-308.985.039,81	10.531,64	0%	0%	
1.2.05.02.08-1.3.2.1.23	1.3.2.1.23	Rend_financieros depositos_Multas Ambientales/R.f. Multas ambientales	2.962.000,00	0,00	2.962.000,00	311.947.039,81	-308.985.039,81	10.531,64	0%	0%	
1.2.10		RECURSOS DEL BALANCE	-	54.102.255.417,96	54.102.255.417,96	54.102.255.417,96	0,00	100,00	50%	47%	
1.2.10.02		SUPERAVIT FISCAL	-	54.102.255.417,96	54.102.255.417,96	54.102.255.417,96	0,00	100,00	50%	47%	
1.2.10.02-1.3.3.11.11		Superavit fiscal	-	1.045.101.871,00	1.045.101.871,00	1.045.101.871,00	0,00	100,00	1%	1%	
1.2.10.02-1.3.3.11.11	1.3.3.11.11	Superavit fiscal/R.B. REINTEGROS Y OTROS RECURSOS NO APROPIADOS	-	1.045.101.871,00	1.045.101.871,00	1.045.101.871,00	0,00	100,00	1%	1%	
1.2.10.02-1.3.3.3.01		Superávit fiscal	-	16.775.965.556,21	16.775.965.556,21	16.775.965.556,21	0,00	100,00	15%	15%	

		CORPORACION AUTONOMA REGIONAL DE BOYACA						GESTION RECURSOS FISICOS Y FINANCIEROS			
		SISTEMA INTEGRADO GESTION DE CALIDAD						REGISTRO			
		CONTROL Y EVALUACION EJECUCION DE INGRESOS						FRF-02		Página 1 de 1	
		I. RECAUDO DE INGRESOS RECURSOS ENTIDAD CON CORTE A SEPTIEMBRE DE 2024						Version 4		15/09/2020	
1.2.10.02-1.3.3.3.01	1.3.3.3.01	Superávit fiscal/R.B. Sobretasa - participación ambiental - Corporaciones Autónomas Regionales	-	16.775.965.556,21	16.775.965.556,21	16.775.965.556,21	0,00	100,00	15%	15%	
1.2.10.02-1.3.3.4.02		Superávit fiscal-R.B.CONTRIBUCION DEL SECTOR ELECTRICO	-	7.676.252.591,00	7.676.252.591,00	7.676.252.591,00	0,00	100,00	7%	7%	
1.2.10.02-1.3.3.4.02.01		Superávit fiscal-R.B.CONTRIBUCION DEL SECTOR ELECTRICO-TERMoeLECTRICAS	-	5.465.508.784,00	5.465.508.784,00	5.465.508.784,00	0,00	100,00	5%	5%	
1.2.10.02-1.3.3.4.02.01.01		Superávit fiscal	-	2.385.675.712,00	2.385.675.712,00	2.385.675.712,00	0,00	100,00	2%	2%	
1.2.10.02-1.3.3.4.02.01.01	1.3.3.4.02.01.01	Superávit fiscal /R.B.CONTRIBUCION DEL SECTOR ELECTRICO (GENSA)	-	2.385.675.712,00	2.385.675.712,00	2.385.675.712,00	0,00	100,00	2%	2%	
1.2.10.02-1.3.3.4.02.01.02		Superávit fiscal	-	2.649.328.824,00	2.649.328.824,00	2.649.328.824,00	0,00	100,00	2%	2%	
1.2.10.02-1.3.3.4.02.01.02	1.3.3.4.02.01.02	Superávit fiscal/R.B.CONTRIBUCION DEL SECTOR ELECTRICO (ELECTRO SOCHAGOTA)	-	2.649.328.824,00	2.649.328.824,00	2.649.328.824,00	0,00	100,00	2%	2%	
1.2.10.02-1.3.3.4.02.01.03		Superavit fiscal	-	129.286.551,00	129.286.551,00	129.286.551,00	0,00	100,00	0%	0%	
1.2.10.02-1.3.3.4.02.01.03	1.3.3.4.02.01.03	Superavit fiscal/R.B.CONTRIBUCION DEL SECTOR ELECTRICO (OCENSA)	-	129.286.551,00	129.286.551,00	129.286.551,00	0,00	100,00	0%	0%	
1.2.10.02-1.3.3.4.02.01.04		Superavit fiscal	-	301.217.697,00	301.217.697,00	301.217.697,00	0,00	100,00	0%	0%	
1.2.10.02-1.3.3.4.02.01.04	1.3.3.4.02.01.04	Superavit fiscal/R.B.CONTRIBUCION DEL SECTOR ELECTRICO (LUZ Y FUERZA)VIG-2022)	-	301.217.697,00	301.217.697,00	301.217.697,00	0,00	100,00	0%	0%	
1.2.10.02-1.3.3.4.02.02		Superávit fiscal-R.B.CONTRIBUCION DEL SECTOR ELECTRICO-HIDROELECTRICAS	-	2.210.743.807,00	2.210.743.807,00	2.210.743.807,00	0,00	100,00	2%	2%	
1.2.10.02-1.3.3.4.02.02.01		Superávit fiscal	-	1.507.776.649,00	1.507.776.649,00	1.507.776.649,00	0,00	100,00	1%	1%	
1.2.10.02-1.3.3.4.02.02.01	1.3.3.4.02.02.01	Superávit fiscal/R.B.CONTRIBUCION DEL SECTOR ELECTRICO (CHIVOR)	-	1.507.776.649,00	1.507.776.649,00	1.507.776.649,00	0,00	100,00	1%	1%	
1.2.10.02-1.3.3.4.02.02.02		Superavit fiscal	-	702.967.158,00	702.967.158,00	702.967.158,00	0,00	100,00	1%	1%	
1.2.10.02-1.3.3.4.02.02.02	1.3.3.4.02.02.02	Superavit fiscal/R.B.CONTRIBUCION DEL SECTOR ELECTRICO (HIDROSOGAMOSO)	-	702.967.158,00	702.967.158,00	702.967.158,00	0,00	100,00	1%	1%	
1.2.10.02-1.3.3.4.04		Superávit fiscal	-	21.655.706.469,25	21.655.706.469,25	21.655.706.469,25	0,00	100,00	20%	19%	
1.2.10.02-1.3.3.4.04	1.3.3.4.04	Superavit fiscal/R.B. TASAS RETRIBUTIVAS	-	21.655.706.469,25	21.655.706.469,25	21.655.706.469,25	0,00	100,00	20%	19%	
1.2.10.02-1.3.3.4.06		Superávit fiscal	-	456.231.314,50	456.231.314,50	456.231.314,50	0,00	100,00	0%	0%	
1.2.10.02-1.3.3.4.06	1.3.3.4.06	Superávit fiscal/R.B. Evaluación de licencias y tramites ambientales	-	456.231.314,50	456.231.314,50	456.231.314,50	0,00	100,00	0%	0%	
1.2.10.02-1.3.3.4.07		Superavit fiscal	-	1.501.319.501,00	1.501.319.501,00	1.501.319.501,00	0,00	100,00	1%	1%	
1.2.10.02-1.3.3.4.07	1.3.3.4.07	Superavit fiscal/R.B.SEGUIMIENTO A LICENCIAS Y TRAMITES AMBIENTALES	-	1.501.319.501,00	1.501.319.501,00	1.501.319.501,00	0,00	100,00	1%	1%	
1.2.10.02-1.3.3.4.09		Superávit fiscal	-	829.187.836,00	829.187.836,00	829.187.836,00	0,00	100,00	1%	1%	
1.2.10.02-1.3.3.4.09	1.3.3.4.09	Superávit fiscal/R.B.TASA POR EL USO DEL AGUA	-	829.187.836,00	829.187.836,00	829.187.836,00	0,00	100,00	1%	1%	
1.2.10.02-1.3.3.4.10		Superavit fiscal	-	131.480.909,00	131.480.909,00	131.480.909,00	0,00	100,00	0%	0%	
1.2.10.02-1.3.3.4.10	1.3.3.4.10	Superavit fiscal/R.B.TASA POR APROVECHAMIENTO FORESTAL	-	131.480.909,00	131.480.909,00	131.480.909,00	0,00	100,00	0%	0%	
1.2.10.02-1.3.3.4.11		Superavit fiscal	-	1.660.370,00	1.660.370,00	1.660.370,00	0,00	100,00	0%	0%	
1.2.10.02-1.3.3.4.11	1.3.3.4.11	Superavit fiscal/R.B.TASA COMPENSATORIA POR CAZA DE FAUNA SILVESTRE	-	1.660.370,00	1.660.370,00	1.660.370,00	0,00	100,00	0%	0%	
1.2.10.02-1.3.3.4.14		Superavit fiscal	-	9.144.170,00	9.144.170,00	9.144.170,00	0,00	100,00	0%	0%	
1.2.10.02-1.3.3.4.14	1.3.3.4.14	Superavit fiscal/R.B.SALVOCONDUCTO UNICO NACIONAL	-	9.144.170,00	9.144.170,00	9.144.170,00	0,00	100,00	0%	0%	
1.2.10.02-1.3.3.4.19		Superavit fiscal	-	4.020.204.830,00	4.020.204.830,00	4.020.204.830,00	0,00	100,00	4%	3%	

I. RECAUDO DE INGRESOS RECURSOS ENTIDAD CON CORTE A SEPTIEMBRE DE 2024										
1.2.10.02-1.3.3.4.19	1.3.3.4.19	Superavit fiscal/R.B. OTRAS MULTAS, SANCIONES E INTERESES DE MORA	-	4.020.204.830,00	4.020.204.830,00	4.020.204.830,00	0,00	100,00	4%	3%
1.2.13		REINTEGROS Y OTROS RECURSOS NO APROPIADOS	10.000.000,00	125.344.825,00	135.344.825,00	125.506.353,00	9.838.472,00	92,73	0%	0%
1.2.13.01		Reintegros	5.000.000,00	125.344.825,00	130.344.825,00	124.842.825,00	5.502.000,00	95,78	0%	0%
1.2.13.01-1.3.1.1.11.01		Reintegros	5.000.000,00	125.344.825,00	130.344.825,00	124.842.825,00	5.502.000,00	95,78	0%	0%
1.2.13.01-1.3.1.1.11.01	1.3.1.1.11.01	Reintegros/Reintegros	5.000.000,00	125.344.825,00	130.344.825,00	124.842.825,00	5.502.000,00	95,78	0%	0%
1.2.13.02		Recursos no apropiados	5.000.000,00	0,00	5.000.000,00	663.528,00	4.336.472,00	13,27	0%	0%
1.2.13.02-1.3.1.1.11.02		Recursos no apropiados	5.000.000,00	0,00	5.000.000,00	663.528,00	4.336.472,00	13,27	0%	0%
1.2.13.02-1.3.1.1.11.02	1.3.1.1.11.02	Recursos no apropiados/Recursos no apropiados	5.000.000,00	0,00	5.000.000,00	663.528,00	4.336.472,00	13,27	0%	0%

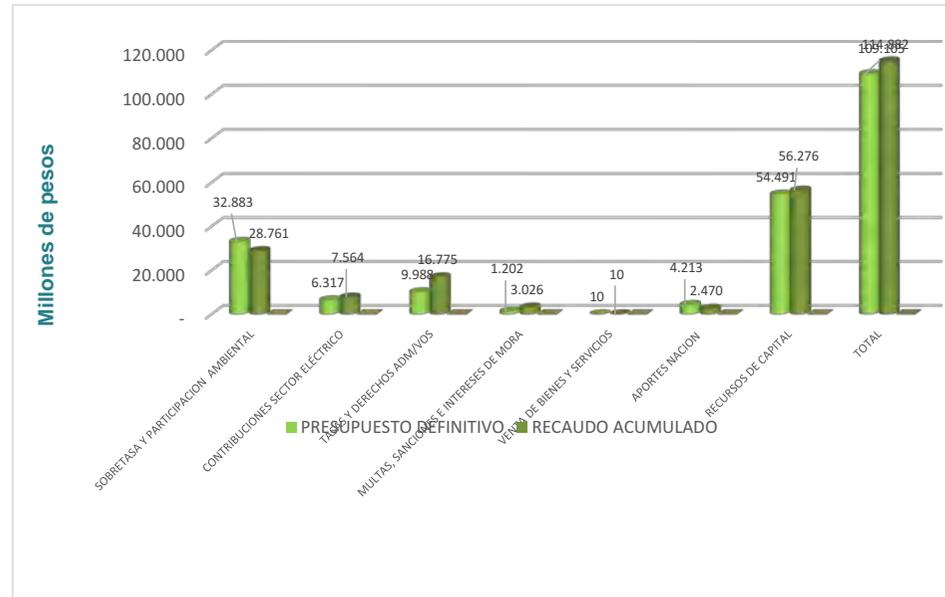
II. RECAUDO DE INGRESOS RECURSOS SISTEMA GENERAL DE REGALIAS (SGR) CON CORTE A SEPTIEMBRE DE 2024										
IDENTIFICACION PRESUPUESTAL	FUENTE	DESCRIPCION	PRESUPUESTO INICIAL	MODIFICACION	PRESUPUESTO DEFINITIVO	RECAUDADO ACUMULADO	SALDO POR RECAUDAR	% RECAUDO	% DE PARTICIPACION DEL TOTAL PRESUPUESTADO	% DE PARTICIPACION DEL TOTAL RECAUDADO
6		INGRESOS –SGR-	0	169.411.320,00	169.411.320,00	169.411.320,00	0,00	100,00	0%	0%
6.1		INGRESOS CORRIENTES	0	169.411.320,00	169.411.320,00	169.411.320,00	0,00	100,00	0%	0%
6.1.02		INGRESOS NO TRIBUTARIOS	0	169.411.320,00	169.411.320,00	169.411.320,00	0,00	100,00	0%	0%
6.1.02.6		ASIGNACIONES Y DISTRIBUCIONES DEL SISTEMA GENERAL DE REGALÍAS	0	169.411.320,00	169.411.320,00	169.411.320,00	0,00	100,00	0%	0%
6.1.02.6.01		ADMINISTRACIÓN, SSEC, INVERSIÓN Y AHORRO PARA LA ESTABILIZACIÓN DE LA INVERSIÓN DEL SGR	0	169.411.320,00	169.411.320,00	169.411.320,00	0,00	100,00	0%	0%
6.1.02.6.01.03		ASIGNACIONES DEL SISTEMA GENERAL DE REGALÍAS	0	169.411.320,00	169.411.320,00	169.411.320,00	0,00	100,00	0%	0%
6.1.02.6.01.03.01		ASIGNACIONES DIRECTAS	0	169.411.320,00	169.411.320,00	169.411.320,00	0,00	100,00	0%	0%
6.1.02.6.01.03.01.1		ASIGNACIONES DIRECTAS (20% DEL SGR)	0	169.411.320,00	169.411.320,00	169.411.320,00	0,00	100,00	0%	0%
6.1.02.6.01.03.01.1-2.2.8.1.00		ASIGNACIONES DIRECTAS (20% DEL SGR)	0	169.411.320,00	169.411.320,00	169.411.320,00	0,00	100,00	0%	0%
6.1.02.6.01.03.01.1-2.2.8.1.00	2.2.8.1.00	ASIGNACIONES DIRECTAS (20% DEL SGR) /ASIGNACIONES DIRECTAS	0	169.411.320,00	169.411.320,00	169.411.320,00	0,00	100,00	0%	0%
TOTAL			53.062.175.089,00	56.212.357.775	109.274.532.864	115.051.228.085	(5.776.695.221)			

ELABORO MATRIZ: DIANA CAROLINA GALAN JIMENEZ
CARGO: PROFESIONAL ESPECIALIZADO - PRESUPUESTO

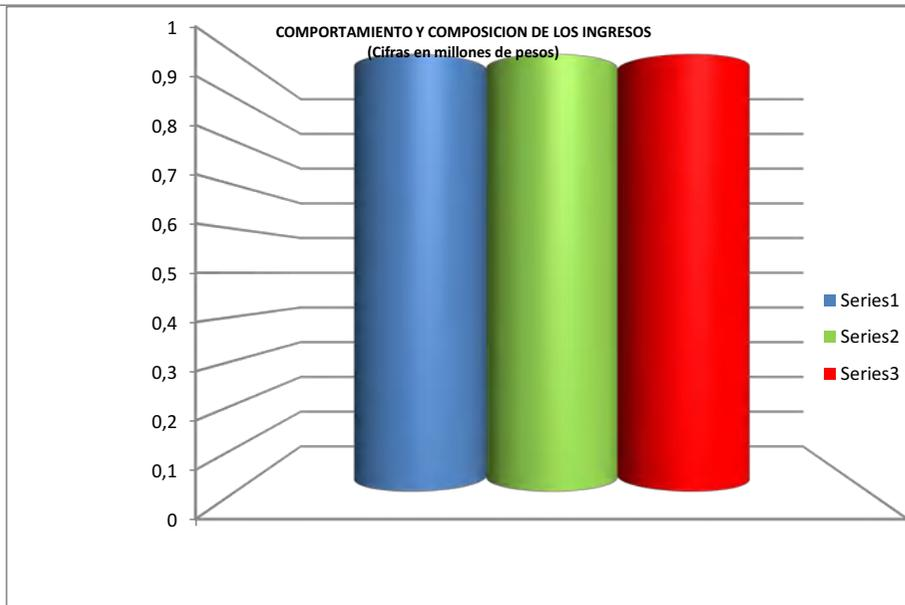
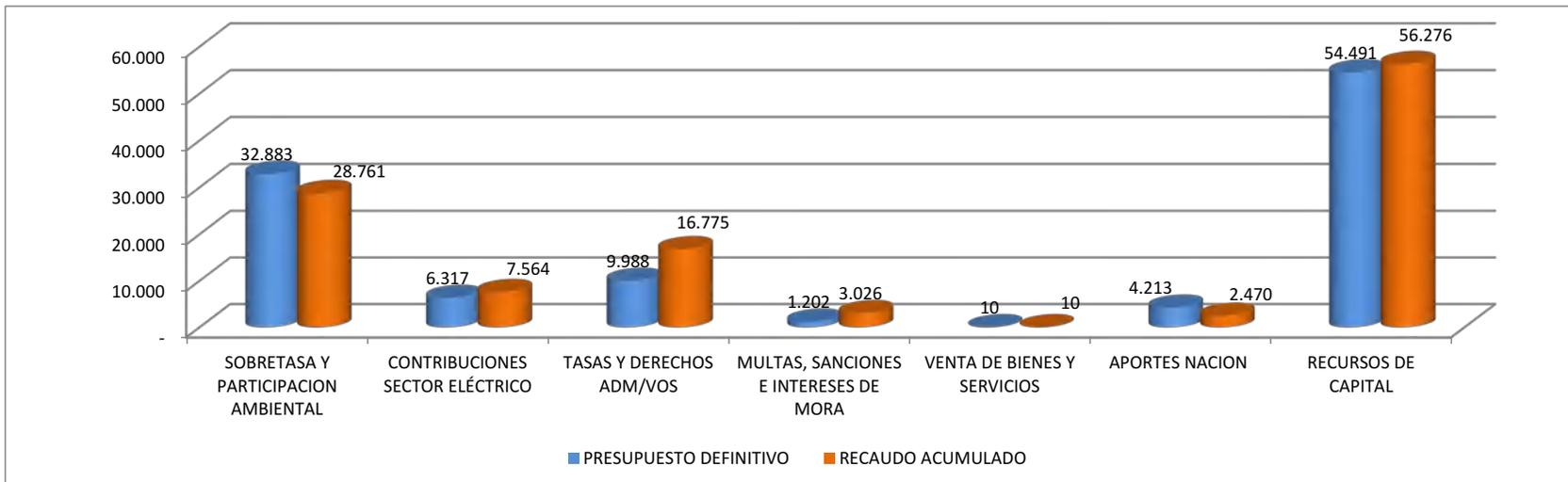
PROYECTO CIFRAS: YOLANDA MONROY OLARTE
CARGO: CONTRATISTA - PRESUPUESTO

I. RECAUDO DE INGRESOS RECURSOS ENTIDAD CON CORTE A SEPTIEMBRE DE 2024
(VALORES EN MILLONES DE PESOS)

DESCRIPCION	PRESUPUESTO DEFINITIVO	RECAUDO ACUMULADO	% RECAUDO ACUMULADO
SOBRETASA Y PARTICIPACION AMBIENTAL	32.883	28.761	87%
CONTRIBUCIONES SECTOR ELÉCTRICO	6.317	7.564	120%
TASAS Y DERECHOS ADM/VOS	9.988	16.775	168%
MULTAS, SANCIONES E INTERESES DE MORA	1.202	3.026	252%
VENTA DE BIENES Y SERVICIOS	10	10	95%
APORTES NACION	4.213	2.470	59%
RECURSOS DE CAPITAL	54.491	56.276	103%
TOTAL	109.105	114.882	105%



CORPORACION AUTONOMA REGIONAL DE BOYACA - CORPOBOYACA
I. RECAUDO DE INGRESOS RECURSOS ENTIDAD CON CORTE A SEPTIEMBRE DE 2024
 (VALORES EN MILLONES DE PESOS)



I. RESUMEN EJECUCION PRESUPUESTAL DE GASTOS DE FUNCIONAMIENTO, DEUDA E INVERSION CON CORTE SEPTIEMBRE 2024

IDENTIFICACION PRESUPUESTAL	PROGRAMA/PROYECTO	APROPIACION VIGENTE	SALDO DISPONIBLE	DISPONIBILIDADES ACUMULADAS	DISPONIBILIDADES ABIERTAS	COMPROMETIDO	COMPROMETIDO POR OBLIGAR (G-I)	OBLIGADO	PAGADO	% EJECUCION POR COMPROMISOS	% EJECUCION OBLIGADO
RESUMEN EJECUCIÓN PRESUPUESTO VIGENCIA											
A. GASTOS DE FUNCIONAMIENTO		33.611.943.765,21	13.346.367.446,59	20.265.576.318,62	1.367.508.703,65	18.898.067.614,97	4.856.028.285,08	14.042.039.329,89	13.905.232.943,05	56,22%	41,78%
	GASTOS DE PERSONAL	8.809.090.083,00	2.932.078.216,00	5.877.011.867,00	85.614.758,00	5.791.397.109,00	14.438.616,00	5.776.958.493,00	5.776.958.493,00	65,74%	65,58%
2.1.1	RECURSOS NACION	2.732.540.600,00	300.075.600,00	2.432.465.000,00	-	2.432.465.000,00	5.766.900,00	2.426.698.100,00	2.426.698.100,00	89,02%	88,81%
2.1.1	RECURSOS PROPIOS	6.076.549.483,00	2.632.002.616,00	3.444.546.867,00	85.614.758,00	3.358.932.109,00	8.671.716,00	3.350.260.393,00	3.350.260.393,00	55,28%	55,13%
ADQUISICION DE BIENES Y SERVICIOS		19.033.973.277,00	8.385.760.937,38	10.648.212.339,62	1.223.769.385,65	9.424.442.953,97	4.841.589.669,08	4.582.853.284,89	4.488.085.369,05	49,51%	24,08%
2.1.2	RECURSOS NACION	75.361.800,00	25.920.030,00	49.441.770,00	-	49.441.770,00	-	49.441.770,00	49.441.770,00	65,61%	65,61%
2.1.2	RECURSOS PROPIOS	18.958.611.477,00	8.359.840.907,38	10.598.770.569,62	1.223.769.385,65	9.375.001.183,97	4.841.589.669,08	4.533.411.514,89	4.438.643.599,05	49,45%	23,91%
2.1.3	TRANSFERENCIAS CORRIENTES	5.047.466.079,00	1.486.007.156,00	3.561.458.923,00	52.731.677,00	3.508.727.246,00	-	3.508.727.246,00	3.466.688.775,00	69,51%	69,51%
2.1.3	RECURSOS NACION	-	-	-	-	-	-	-	-	0,00%	0,00%
2.1.3	RECURSOS PROPIOS	5.047.466.079,00	1.486.007.156,00	3.561.458.923,00	52.731.677,00	3.508.727.246,00	-	3.508.727.246,00	3.466.688.775,00	69,51%	69,51%
GASTOS POR TRIBUTOS, MULTAS, SANCIONES E INTERESES DE MORA		721.414.326,21	542.521.137,21	178.893.189,00	5.392.883,00	173.500.306,00	-	173.500.306,00	173.500.306,00	24,05%	24,05%
2.1.8	RECURSOS NACION	28.397.200,00	18.567.400,00	9.829.800,00	-	9.829.800,00	-	9.829.800,00	9.829.800,00	34,62%	34,62%
2.1.8	RECURSOS PROPIOS	693.017.126,21	523.953.737,21	169.063.389,00	5.392.883,00	163.670.506,00	-	163.670.506,00	163.670.506,00	23,62%	23,62%
B. DEUDA PUBLICA		1.376.728.094,00	-	1.376.728.094,00	1.376.728.094,00	-	-	-	-	0,00%	0,00%
2.2.2	SERVICIO DE LA DEUDA INTERNA	1.376.728.094,00	-	1.376.728.094,00	1.376.728.094,00	-	-	-	-	0,00%	0,00%
2.2.2	RECURSOS NACION	1.376.728.094,00	-	1.376.728.094,00	1.376.728.094,00	-	-	-	-	0,00%	0,00%
C. GASTOS DE INVERSION		74.116.449.684,75	36.127.905.101,76	37.988.544.582,99	11.051.300.605,75	26.937.243.977,24	11.141.547.495,07	15.795.696.482,17	15.757.059.192,17	36,34%	21,31%
2.3	RECURSOS NACION	-	-	-	-	-	-	-	-	0,00%	0,00%
2.3	RECURSOS PROPIOS	74.116.449.684,75	36.127.905.101,76	37.988.544.582,99	11.051.300.605,75	26.937.243.977,24	11.141.547.495,07	15.795.696.482,17	15.757.059.192,17	36,34%	21,31%
TOTAL PRESUPUESTO GASTOS VIGENCIA		109.105.121.543,96	49.474.272.548,35	59.630.848.995,61	13.795.537.403,40	45.835.311.592,21	15.997.575.780,15	29.837.735.812,06	29.662.292.135,22	42,01%	27,35%

II. EJECUCION PRESUPUESTAL RESERVAS Y CUENTAS POR PAGAR CON CORTE SEPTIEMBRE 2024

IDENTIFICACION PRESUPUESTAL	PROGRAMA/PROYECTO	APROPIACION VIGENTE	SALDO DISPONIBLE	DISPONIBILIDADES ACUMULADAS	DISPONIBILIDADES ABIERTAS	COMPROMETIDO	COMPROMETIDO POR OBLIGAR (G-H)	OBLIGADO	PAGADO	% EJECUCION POR OBLIGACIONES	% EJECUCION POR PAGOS
EJECUCIÓN DE RESERVAS AÑO 2024											
RESERVAS GASTOS DE FUNCIONAMIENTO		1.192.783.501,73	115.314.506,12	1.077.468.995,61	-	1.077.468.995,61	116.082.120,12	961.386.875,49	875.777.085,49	80,07%	72,70%
3.1.2	ADQUISICIÓN DE BIENES Y SERVICIOS	1.161.315.990,73	115.314.506,12	1.046.001.484,61	0,00	1.046.001.484,61	116.082.120,12	929.919.364,49	844.309.574,49	80,07%	72,70%
3.1.3	Transferencias corrientes	31.467.511,00	0,00	31.467.511,00	0,00	31.467.511,00	0,00	31.467.511,00	31.467.511,00	100,00%	100,00%
RESERVAS INVERSIONES		5.918.564.413,25	207.821.142,78	5.710.743.270,47	-	5.710.743.270,47	3.486.673.109,63	2.224.070.160,84	2.224.070.160,84	37,58%	37,58%
3202101	Implementación de estrategias de conservación y manejo	1.053.841.474,00	1.598.102,00	1.052.243.372,00	0,00	1.052.243.372,00	625.708.388,00	426.534.984,00	426.534.984	40,47%	40,47%
3201102	BUENAS PRACTICAS AMBIENTALES Y PRODUCCION	115.998.258,00	0,00	115.998.258,00	0,00	115.998.258,00	38.245.882,00	77.752.376,00	77.752.376	67,03%	67,03%
3201304	Redes de Monitoreo y Calidad Ambiental_2	494.283.327,96	3.380.172,00	490.903.155,96	0,00	490.903.155,96	14.724.323,23	476.178.832,73	476.178.833	96,34%	96,34%
3203104	Gestión de cuerpos lenticos	22.916.079,55	4.070.007,00	18.846.072,55	0,00	18.846.072,55	0,00	18.846.072,55	18.846.073	82,24%	82,24%
3208101	PEC Tiempo para pactar la paz con la naturaleza	8.263.158,00	0,00	8.263.158,00	0,00	8.263.158,00	0,00	8.263.158,00	8.263.158	100,00%	100,00%
3208102	Educación ambiental	195.559.192,00	1.208.442,00	194.350.750,00	0,00	194.350.750,00	0,00	194.350.750,00	194.350.750	99,38%	99,38%

	CORPORACIÓN AUTÓNOMA REGIONAL DE BOYACÁ								GESTION DE RECURSOS FISICOS Y FINANCIEROS	
	SISTEMA INTEGRADO DE GESTION DE LA CALIDAD								REGISTRO	
	CONTROL Y EVALUACION EJECUCION DE GASTOS								FRF-03	
									Versión 4	15-09-2020

I. RESUMEN EJECUCION PRESUPUESTAL DE GASTOS DE FUNCIONAMIENTO, DEUDA E INVERSION CON CORTE SEPTIEMBRE 2024

IDENTIFICACION PRESUPUESTAL	PROGRAMA/PROYECTO	APROPIACION VIGENTE	SALDO DISPONIBLE	DISPONIBILIDADES ACUMULADAS	DISPONIBILIDADES ABIERTAS	COMPROMETIDO	COMPROMETIDO POR OBLIGAR (G-I)	OBLIGADO	PAGADO	% EJECUCION POR COMPROMISOS	% EJECUCION OBLIGADO
3202103	Instrumentos de planificación para áreas protegidas y Ecos_2	49.842.540,81	2.516.185,00	47.326.355,81	0,00	47.326.355,81	0,00	47.326.355,81	47.326.356	94,95%	94,95%
3202203	Manejo de Especies Invasoras	29.063.834,00	4.703.020,00	24.360.814,00	0,00	24.360.814,00	0,00	24.360.814,00	24.360.814	83,82%	83,82%
3299203	Fortalecimiento Institucional_2	37.291.254,97	0,00	37.291.254,97	0,00	37.291.254,97	0,00	37.291.254,97	37.291.255	100,00%	100,00%
3203101	Aprovechamiento Sostenible del Agua	632.009.692,00	7.891.422,00	624.118.270,00	0,00	624.118.270,00	570.771.246,00	53.347.024,00	53.347.024	8,44%	8,44%
3201302	seg. Cont. Vig. Al uso; man y aprov. de la naturaleza_2	151.037.082,00	36.652.947,00	114.384.135,00	0,00	114.384.135,00	0,00	114.384.135,00	114.384.135	75,73%	75,73%
3201303	Unidad Ambiental de Reacción Inmediata – URI Ambiental_2	46.799.183,79	3.531.320,61	43.267.863,18	0,00	43.267.863,18	0,00	43.267.863,18	43.267.863	92,45%	92,45%
3203105	Actualización del plan de ordenación y manejo de la cuenc	332.985.269,00	3.397.419,00	329.587.850,00	0,00	329.587.850,00	319.932.650,00	9.655.200,00	9.655.200	2,90%	2,90%
3201201	Orientación Apoyo y Seguimiento a los PGIRS	23.970.452,00	2.808.933,00	21.161.519,00	0,00	21.161.519,00	0,00	21.161.519,00	21.161.519	88,28%	88,28%
3201202	Gestión integral de residuos peligrosos	1.341.800,00	0,00	1.341.800,00	0,00	1.341.800,00	0,00	1.341.800,00	1.341.800	100,00%	100,00%
3201301	Dialogos de conflictos socioambientales_2	110.810.507,00	20.306.048,00	90.504.459,00	0,00	90.504.459,00	10.155.204,00	80.349.255,00	80.349.255	72,51%	72,51%
3202201	Gobernanza y mecanismos de conservación de la	8.298.863,00	9.751,00	8.289.112,00	0,00	8.289.112,00	0,00	8.289.112,00	8.289.112	99,88%	99,88%
3202204	Manejo y disposición de Flora y Fauna Silvestre_2	60.577.073,63	5.244.928,35	55.332.145,28	0,00	55.332.145,28	0,00	55.332.145,28	55.332.145	91,34%	91,34%
3203102	Uso eficiente del agua	1.160.132.788,40	56.499.107,00	1.103.633.681,40	0,00	1.103.633.681,40	827.144.622,40	276.489.059,00	276.489.059	23,83%	23,83%
3203103	Calidad Hídrica	954.981.517,00	0,00	954.981.517,00	0,00	954.981.517,00	950.956.192,00	4.025.325,00	4.025.325	0,42%	0,42%
3203106	Planeación de la gestión integral del agua	33.252.145,00	1.095.984,00	32.156.161,00	0,00	32.156.161,00	19.885.452,00	12.270.709,00	12.270.709	36,90%	36,90%
3205103	Ordenamiento territorial	4.795.225,00	0,00	4.795.225,00	0,00	4.795.225,00	0,00	4.795.225,00	4.795.225	100,00%	100,00%
3205201	Conocimiento del riesgo_2	2.249.433,00	0,00	2.249.433,00	0,00	2.249.433,00	0,00	2.249.433,00	2.249.433	100,00%	100,00%
3205202	Reducción del riesgo_2	146.935,00	0,00	146.935,00	0,00	146.935,00	0,00	146.935,00	146.935	100,00%	100,00%
3206103	Lucha contra la crisis climática	14.930.435,00	2.091,68	14.928.343,32	0,00	14.928.343,32	0,00	14.928.343,32	14.928.343	99,99%	99,99%
3208103	Participación y Gobernanza Ambiental	25.217.242,00	1.962.945,00	23.254.297,00	0,00	23.254.297,00	0,00	23.254.297,00	23.254.297	92,22%	92,22%
3299201	Transparencia y fortalecimiento TIC_2	170.393.474,14	50.783.451,14	119.610.023,00	0,00	119.610.023,00	2.426.760,00	117.183.263,00	117.183.263	68,77%	68,77%
3299202	Fortalecimiento de sistemas administrativos_2	14.441.880,00	0,00	14.441.880,00	0,00	14.441.880,00	0,00	14.441.880,00	14.441.880	100,00%	100,00%
3202202	Restauración Ecológica - Boyacá reverdece	162.623.176,00	0,00	162.623.176,00	0,00	162.623.176,00	106.722.390,00	55.900.786,00	55.900.786	34,37%	34,37%
329999	Gravamen a los movimientos financieros	511.121,00	158.867,00	352.254,00	0,00	352.254,00	0,00	352.254,00	352.254	68,92%	68,92%
TOTAL RESERVAS		7.111.347.914,98	323.135.648,90	6.788.212.266,08	-	6.788.212.266,08	3.602.755.229,75	3.185.457.036,33	3.099.847.246,33	44,79%	43,59%

EJECUCION CUENTAS POR PAGAR AÑO 2024		APROPIACION VIGENTE	DISPONIBILIDADES ACUMULADAS	DISPONIBILIDADES ABIERTAS	COMPROMETIDO	COMPROMETIDO POR OBLIGAR (F-H)	OBLIGADO	PAGADO	SALDO POR PAGAR	% EJECUCION POR COMPROMISOS	% EJECUCION OBLIGADO
4.1	FUNCIONAMIENTO	845.587.011,79	845.587.011,79	-	845.587.011,79	-	845.587.011,79	845.587.011,79	-	100,00%	100,00%
4.1.2	ADQUISICION DE BIENES Y SERVICIOS	455.809.204,79	455.809.204,79	-	455.809.204,79	-	455.809.204,79	455.809.204,79	-	100,00%	100,00%
4.1.3	TRANSFERENCIAS CORRIENTES	389.777.807,00	389.777.807,00	-	389.777.807,00	-	389.777.807,00	389.777.807,00	-	100,00%	100,00%
4.2	SERVICIO DE LA DEUDA PÚBLICA	-	-	-	-	-	-	-	-	#DIV/0!	#DIV/0!
4.2.2	SERVICIO DE LA DEUDA PUBLICA INTERNA	-	-	-	-	-	-	-	-	#DIV/0!	#DIV/0!
4.3	INVERSION	1.147.184.705,39	1.147.184.705,39	-	1.147.184.705,39	-	1.147.184.705,39	1.147.184.705,39	-	100,00%	100,00%
3299201	Transparencia y fortalecimiento TIC_2	346.634.066,00	346.634.066,00	-	346.634.066,00	-	346.634.066,00	346.634.066,00	-	100,00%	100,00%
3299203	Fortalecimiento Institucional_2	40.366.853,76	40.366.853,76	-	40.366.853,76	-	40.366.853,76	40.366.853,76	-	100,00%	100,00%
3201101	NEGOCIOS VERDES SOSTENIBLES	91.971.669,16	91.971.669,16	-	91.971.669,16	-	91.971.669,16	91.971.669,16	-	100,00%	100,00%
3201102	BUENAS PRACTICAS AMBIENTALES Y PRODUCCION	10.000.000,00	10.000.000,00	-	10.000.000,00	-	10.000.000,00	10.000.000,00	-	100,00%	100,00%
3201202	Gestión integral de residuos peligrosos	12.668.167,00	12.668.167,00	-	12.668.167,00	-	12.668.167,00	12.668.167,00	-	100,00%	100,00%
3201301	Dialogos de conflictos socioambientales_2	82.305.293,00	82.305.293,00	-	82.305.293,00	-	82.305.293,00	82.305.293,00	-	100,00%	100,00%
3201302	seg. Cont. Vig. Al uso; man y aprov. de la naturaleza_2	58.368.081,00	58.368.081,00	-	58.368.081,00	-	58.368.081,00	58.368.081,00	-	100,00%	100,00%
3201303	Unidad Ambiental de Reacción Inmediata – URI Ambiental_2	3.200.816,21	3.200.816,21	-	3.200.816,21	-	3.200.816,21	3.200.816,21	-	100,00%	100,00%
3202101	Implementación de estrategias de conservación y manejo	93.003.688,00	93.003.688,00	-	93.003.688,00	-	93.003.688,00	93.003.688,00	-	100,00%	100,00%

	CORPORACIÓN AUTÓNOMA REGIONAL DE BOYACÁ										GESTION DE RECURSOS FISICOS Y FINANCIEROS	
	SISTEMA INTEGRADO DE GESTION DE LA CALIDAD										REGISTRO	
	CONTROL Y EVALUACION EJECUCION DE GASTOS										FRF-03	
											Versión 4	15-09-2020

I. RESUMEN EJECUCION PRESUPUESTAL DE GASTOS DE FUNCIONAMIENTO, DEUDA E INVERSION CON CORTE SEPTIEMBRE 2024

IDENTIFICACION PRESUPUESTAL	PROGRAMA/PROYECTO	APROPIACION VIGENTE	SALDO DISPONIBLE	DISPONIBILIDADES ACUMULADAS	DISPONIBILIDADES ABIERTAS	COMPROMETIDO	COMPROMETIDO POR OBLIGAR (G-I)	OBLIGADO	PAGADO	% EJECUCION POR COMPROMISOS	% EJECUCION OBLIGADO
3202102	Incentivos a la Conservación y Descontaminación	12.600.100,00	12.600.100,00	-	12.600.100,00	-	12.600.100,00	12.600.100,00	-	100,00%	100,00%
3202103	Instrumentos de planificación para áreas protegidas y Ecos_2	46.798.806,00	46.798.806,00	-	46.798.806,00	-	46.798.806,00	46.798.806,00	-	100,00%	100,00%
3202201	Gobernanza y mecanismos de conservación de la	13.945.330,00	13.945.330,00	-	13.945.330,00	-	13.945.330,00	13.945.330,00	-	100,00%	100,00%
3202202	Restauración Ecológica - Boyacá reverdece	26.354.662,00	26.354.662,00	-	26.354.662,00	-	26.354.662,00	26.354.662,00	-	100,00%	100,00%
3202204	Manejo y disposición de Flora y Fauna Silvestre_2	20.000.000,00	20.000.000,00	-	20.000.000,00	-	20.000.000,00	20.000.000,00	-	100,00%	100,00%
3203102	Uso eficiente del agua	9.283.788,00	9.283.788,00	-	9.283.788,00	-	9.283.788,00	9.283.788,00	-	100,00%	100,00%
3203103	Calidad Hídrica	109.667.333,00	109.667.333,00	-	109.667.333,00	-	109.667.333,00	109.667.333,00	-	100,00%	100,00%
3205103	Ordenamiento territorial	16.606.525,00	16.606.525,00	-	16.606.525,00	-	16.606.525,00	16.606.525,00	-	100,00%	100,00%
3205202	Reducción del riesgo_2	6.734.308,00	6.734.308,00	-	6.734.308,00	-	6.734.308,00	6.734.308,00	-	100,00%	100,00%
3208102	Educación ambiental	13.754.768,00	13.754.768,00	-	13.754.768,00	-	13.754.768,00	13.754.768,00	-	100,00%	100,00%
3208104	Fortalecimiento de ONGs Ambientales	4.111.417,26	4.111.417,26	-	4.111.417,26	-	4.111.417,26	4.111.417,26	-	100,00%	100,00%
3201201	Orientación Apoyo y Seguimiento a los PGRI	4.997.900,00	4.997.900,00	-	4.997.900,00	-	4.997.900,00	4.997.900,00	-	100,00%	100,00%
3201304	Redes de Monitoreo y Calidad Ambiental_2	17.009.316,00	17.009.316,00	-	17.009.316,00	-	17.009.316,00	17.009.316,00	-	100,00%	100,00%
3203101	Aprovechamiento Sostenible del Agua	24.063.122,00	24.063.122,00	-	24.063.122,00	-	24.063.122,00	24.063.122,00	-	100,00%	100,00%
3203104	Gestión de cuerpos lentos	12.543.102,00	12.543.102,00	-	12.543.102,00	-	12.543.102,00	12.543.102,00	-	100,00%	100,00%
3203105	Actualización del plan de ordenación y manejo de la cuenc	11.215.107,00	11.215.107,00	-	11.215.107,00	-	11.215.107,00	11.215.107,00	-	100,00%	100,00%
3203106	Planeación de la gestión integral del agua	37.462.931,00	37.462.931,00	-	37.462.931,00	-	37.462.931,00	37.462.931,00	-	100,00%	100,00%
3205101	Instrumentos de planeación y gestión ambiental	4.514.424,00	4.514.424,00	-	4.514.424,00	-	4.514.424,00	4.514.424,00	-	100,00%	100,00%
3206103	Lucha contra la crisis climática	4.863.800,00	4.863.800,00	-	4.863.800,00	-	4.863.800,00	4.863.800,00	-	100,00%	100,00%
3208101	PEC Tiempo para pactar la paz con la naturaleza	7.493.966,00	7.493.966,00	-	7.493.966,00	-	7.493.966,00	7.493.966,00	-	100,00%	100,00%
3208103	Participación y Gobernanza Ambiental	4.308.355,00	4.308.355,00	-	4.308.355,00	-	4.308.355,00	4.308.355,00	-	100,00%	100,00%
3299202	Fortalecimiento de sistemas administrativos_2	57.120,00	57.120,00	-	57.120,00	-	57.120,00	57.120,00	-	100,00%	100,00%
329999	Gravamen a los movimientos financieros	205.249,00	205.249,00	-	205.249,00	-	205.249,00	205.249,00	-	100,00%	100,00%
3299999	Gravamen a los movimientos financieros	74.642,00	74.642,00	-	74.642,00	-	74.642,00	74.642,00	-	100,00%	100,00%
TOTAL CUENTAS POR PAGAR		1.992.771.717,18	1.992.771.717,18	-	1.992.771.717,18	-	1.992.771.717,18	1.992.771.717,18	-	100,00%	100,00%

III. EJECUCION PRESUPUESTAL SISTEMA GENERAL DE REGALIAS CON CORTE SEPTIEMBRE 2024

IDENTIFICACION PRESUPUESTAL	PROGRAMA/PROYECTO	Disponibilidad Inicial Bienio	SALDO DISPONIBLE	DISPONIBILIDADES ACUMULADAS	DISPONIBILIDADES ABIERTAS	COMPROMETIDO	COMPROMETIDO POR OBLIGAR (H-J)	OBLIGADO	PAGADO	% EJECUCION POR OBLIGACIONES	% EJECUCION POR PAGOS
7.3.00AD-3202-3202101-2022323500001-2.2.8.1.00	CONSERVACIÓN Y USO SOSTENIBLE DE LA BIODIVERSIDAD A TRAVÉS DE APIARIOS PILOTO (APIS MELLIFERA), Y REVEGETALIZACION EN EL ÁREA PROTEGIDA PNR SISCUNSO-CETÁ, JURISDICCIÓN DE CORPOBOYACÁ, MUNICIPIOS DE AQUITANIA, MONGUA, MONGUÍ, SOGAMOSO"/Implementación de estrategias de conservación y manejo/ASIGNACIONES DIRECTAS	169.411.320,00	6.628.270,00	162.783.050,00	-	162.783.050,00	-	162.783.050,00	162.783.050,00	96,09%	96,09%
TOTALES		169.411.320,00	6.628.270,00	162.783.050,00	-	162.783.050,00	-	162.783.050,00	162.783.050,00	0,96	0,96

ELABORO MATRIZ: DIANA CAROLINA GALAN JIMENEZ
CARGO: PRESUPUESTO

PROYECTO: YOLANDA MONROY OLARTE
CARGO: CONTRATISTA

EJECUCION PRESUPUESTAL GASTOS VIGENCIA 2024 CON CORTE SEPTIEMBRE
(RESUMEN EN MILLONES DE PESOS)

CONCEPTO	APROPIACION	COMPROMETIDO	OBLIGADO	PAGADO
GASTOS DE PERSONAL	8.809	5.791	5.777	5.777
ADQUISICION DE BIENES Y SERVICIOS	19.034	9.424	4.583	4.488
TRANSFERENCIAS CORRIENTES	5.047	3.509	3.509	3.467
GASTOS TRIBUTOS, MULTAS, SANCIONES	721	174	174	174
DEUDA PUBLICA	1.377	-	-	-
GASTOS DE INVERSION	74.116	26.937	15.796	15.757
TOTAL GASTOS	109.105	45.835	29.838	29.662
EJECUCION SGR	169	163	163	163



CORPORACIÓN AUTÓNOMA REGIONAL DE BOYACÁ

SISTEMA INTEGRADO DE GESTION DE LA CALIDAD

CONTROL Y EVALUACION EJECUCION DE GASTOS

GESTION DE RECURSOS FISICOS Y FINANCIEROS	
REGISTRO	
FRF-03	
Versión 4	15-09-2020

EJECUCION PRESUPUESTAL GASTOS DE INVERSION CON CORTE SEPTIEMBRE 2024

IDENTIFICACION PRESUPUESTAL	CODIGO FUENTE	PROGRAMA/PROYECTO	APROPIACION VIGENTE	SALDO DISPONIBLE	DISPONIBILIDADES ACUMULADAS	DISPONIBILIDADES ABIERTAS	COMPROMETIDO	COMPROMETIDO POR OBLIGAR	OBLIGADO	PAGADO	% EJECUCION POR COMPROMISOS	% EJECUCION OBLIGADO
2.3.1.01.03.001.03-32-3201-8-CAR 08 2-3201302-PA2024-08 2-02-1.2.3.1.01.03.01		Bonificación especial de recreación/seg. Cont	3.665.178,00	0,00	3.665.178,00	0,00	3.665.178,00	0,00	3.665.178,00	3.665.178,00	100,00%	100,00%
2.3.1.02.01.001.01-32-3201-8-CAR 08 2-3201302-PA2024-08 2-02-1.2.3.1.01.03.01		Sueldo básico/seg. Cont. Vig. Al uso; man y a	65.415.984,00	0,00	65.415.984,00	10.696.645,00	54.719.339,00	0,00	54.719.339,00	54.719.339,00	83,65%	83,65%
2.3.1.02.01.001.06-32-3201-8-CAR 08 2-3201302-PA2024-08 2-02-1.2.3.1.01.03.01		Prima de servicio/seg. Cont. Vig. Al uso; man	2.797.791,00	0,00	2.797.791,00	2.088.991,00	708.800,00	0,00	708.800,00	708.800,00	25,33%	25,33%
2.3.1.02.01.001.07-32-3201-8-CAR 08 2-3201302-PA2024-08 2-02-1.2.3.1.01.03.01		Bonificación por servicios prestados/seg. Cont	1.907.967,00	0,00	1.907.967,00	1.414.821,00	493.146,00	0,00	493.146,00	493.146,00	25,85%	25,85%
2.3.1.02.01.001.08.01-32-3201-8-CAR 08 2-3201302-PA2024-08 2-02-1.2.3.1.01.03.01		Prima de navidad/seg. Cont. Vig. Al uso; man	6.025.093,00	0,00	6.025.093,00	4.582.611,00	1.442.482,00	0,00	1.442.482,00	1.442.482,00	23,94%	23,94%
2.3.1.02.01.001.08.02-32-3201-8-CAR 08 2-3201302-PA2024-08 2-02-1.2.3.1.01.03.01		Prima de vacaciones/seg. Cont. Vig. Al uso; man	2.902.809,00	0,00	2.902.809,00	2.187.818,00	714.991,00	0,00	714.991,00	714.991,00	24,63%	24,63%
2.3.1.02.02.001.32-3201-8-CAR 08 2-3201302-PA2024-08 2-02-1.2.3.1.01.03.01		Aportes a la seguridad social en pensiones/seg	8.409.570,00	0,00	8.409.570,00	1.452.789,00	6.956.781,00	0,00	6.956.781,00	6.956.781,00	82,72%	82,72%
2.3.1.02.02.002.32-3201-8-CAR 08 2-3201302-PA2024-08 2-02-1.2.3.1.01.03.01		Aportes a la seguridad social en salud/seg. Cd	5.392.285,00	0,00	5.392.285,00	1.028.876,00	4.363.409,00	0,00	4.363.409,00	4.363.409,00	80,92%	80,92%
2.3.1.02.02.003.32-3201-8-CAR 08 2-3201302-PA2024-08 2-02-1.2.3.1.01.03.01		Aportes de cesantías /seg. Cont. Vig. Al uso; n	7.039.177,00	0,00	7.039.177,00	2.420.503,00	4.618.674,00	0,00	4.618.674,00	4.618.674,00	65,61%	65,61%
2.3.1.02.02.004.32-3201-8-CAR 08 2-3201302-PA2024-08 2-02-1.2.3.1.01.03.01		Aportes a cajas de compensación familiar/seg	3.047.125,00	0,00	3.047.125,00	2.328.000,00	719.125,00	0,00	2.328.000,00	2.328.000,00	76,40%	76,40%
2.3.1.02.02.005.32-3201-8-CAR 08 2-3201302-PA2024-08 2-02-1.2.3.1.01.03.01		Aportes generales al sistema de riesgos labor	1.135.850,00	0,00	1.135.850,00	377.650,00	758.200,00	0,00	758.200,00	758.200,00	66,75%	66,75%
2.3.1.02.02.006.32-3201-8-CAR 08 2-3201302-PA2024-08 2-02-1.2.3.1.01.03.01		Aportes al ICBF/seg. Cont. Vig. Al uso; man y	2.247.563,00	0,00	2.247.563,00	539.163,00	1.708.400,00	0,00	1.708.400,00	1.708.400,00	76,01%	76,01%
2.3.1.02.02.007.32-3201-8-CAR 08 2-3201302-PA2024-08 2-02-1.2.3.1.01.03.01		Aportes al SENA/seg. Cont. Vig. Al uso; man y	1.512.888,00	0,00	1.512.888,00	359.088,00	1.153.800,00	0,00	1.153.800,00	1.153.800,00	76,26%	76,26%
2.3.1.02.03.001.01-32-3201-8-CAR 08 2-3201302-PA2024-08 2-02-1.2.3.1.01.03.01		Vacaciones/seg. Cont. Vig. Al uso; man y a pro	4.064.901,00	0,00	4.064.901,00	3.062.263,00	1.002.638,00	0,00	1.002.638,00	1.002.638,00	24,67%	24,67%
2.3.1.02.03.001.03-32-3201-8-CAR 08 2-3201302-PA2024-08 2-02-1.2.3.1.01.03.01		Bonificación especial de recreación/seg. Cont	363.423,00	0,00	363.423,00	263.423,00	93.933,00	0,00	93.933,00	93.933,00	25,85%	25,85%
Adquisición de bienes y servicios			772.290.800,00	24.672.200,00	747.618.600,00	2.370.000,00	745.248.600,00	137.007.594,00	608.241.006,00	590.585.823,00	96,59%	78,4%
2.3.2.02.01.003.32-3201-8-CAR 08 2-3201302-PA2024-08 2-02-1.2.3.2.23.03		Otros bienes transportables (excepto product	7.300.000,00	0,00	7.300.000,00	2.300.000,00	5.000.000,00	0,00	5.000.000,00	5.000.000,00	68,49%	68,49%
2.3.2.02.02.006.32-3201-8-CAR 08 2-3201302-PA2024-08 2-02-1.2.3.2.13.01		Comercio y distribución; alojamiento; servicios	33.841.237,00	0,00	33.841.237,00	70.000,00	33.771.237,00	108,000,00	33.663.237,00	33.663.237,00	99,79%	99,79%
2.3.2.02.02.006.32-3201-8-CAR 08 2-3201302-PA2024-08 2-02-1.2.3.2.23.01		Comercio y distribución; alojamiento; servicios	59.624.231,00	0,00	59.624.231,00	0,00	59.624.231,00	0,00	59.624.231,00	59.624.231,00	100,00%	100,00%
2.3.2.02.02.006.32-3201-8-CAR 08 2-3201302-PA2024-08 2-02-1.2.3.2.23.02		Comercio y distribución; alojamiento; servicios	62.932.833,00	0,00	62.932.833,00	0,00	62.932.833,00	0,00	62.932.833,00	62.932.833,00	100,00%	100,00%
2.3.2.02.02.006.32-3201-8-CAR 08 2-3201302-PA2024-08 2-02-1.2.3.2.23.03		Comercio y distribución; alojamiento; servicios	46.113.699,00	0,00	46.113.699,00	0,00	46.113.699,00	0,00	46.113.699,00	46.113.699,00	100,00%	100,00%
2.3.2.02.02.008.32-3201-8-CAR 08 2-3201302-PA2024-08 2-02-1.2.3.2.13.01		Servicios prestados a las empresas y servicios	382.805.200,00	0,00	382.805.200,00	364.916.400,00	17.888.800,00	0,00	301.999.510,00	288.816.527,00	95,33%	78,89%
2.3.2.02.02.008.32-3201-8-CAR 08 2-3201302-PA2024-08 2-02-1.2.3.2.13.02		Servicios prestados a las empresas y servicios	179.673.600,00	0,00	179.673.600,00	172.890.200,00	6.783.400,00	0,00	73.982.704,00	94.435.296,00	96,22%	95,05%
Viáticos de los funcionarios en comisión			14.504.860,00	549.647,00	13.955.213,00	75.819,00	13.879.394,00	532.879,00	13.346.515,00	13.346.515,00	95,89%	92,01%
2.3.2.02.02.010.32-3201-8-CAR 08 2-3201302-PA2024-08 2-02-1.2.3.2.13.01		Viáticos de los funcionarios en comisión/seg. C	14.504.860,00	549.647,00	13.955.213,00	75.819,00	13.879.394,00	532.879,00	13.346.515,00	13.346.515,00	95,89%	92,01%
Unidad Ambiental de Reacción Inmediata - URI Ambiental 2			186.953.800,00	0,00	186.953.800,00	7.600.000,00	179.353.800,00	12.111.574,00	167.242.226,00	167.242.226,00	95,33%	89,46%
Adquisición de bienes y servicios			186.953.800,00	0,00	186.953.800,00	7.600.000,00	179.353.800,00	12.111.574,00	167.242.226,00	167.242.226,00	95,33%	89,46%
2.3.2.02.01.003.32-3201-8-CAR 08 2-3201303-PA2024-08 2-03-1.2.3.1.01.02.01		Otros bienes transportables (excepto product	11.814.659,00	0,00	11.814.659,00	4.814.659,00	7.000.000,00	0,00	5.000.000,00	5.000.000,00	59,25%	42,32%
2.3.2.02.01.003.32-3201-8-CAR 08 2-3201303-PA2024-08 2-03-1.2.3.2.23.03		Otros bienes transportables (excepto product	2.785.341,00	0,00	2.785.341,00	2.785.341,00	0,00	0,00	0,00	0,00	0,00%	0,00%
2.3.2.02.02.006.32-3201-8-CAR 08 2-3201303-PA2024-08 2-03-1.2.3.1.01.02.01		Comercio y distribución; alojamiento; servicios	10.111.574,00	0,00	10.111.574,00	0,00	10.111.574,00	0,00	10.111.574,00	10.111.574,00	100,00%	100,00%
2.3.2.02.02.006.32-3201-8-CAR 08 2-3201303-PA2024-08 2-03-1.2.3.2.23.01		Comercio y distribución; alojamiento; servicios	71.163.231,00	0,00	71.163.231,00	0,00	71.163.231,00	0,00	71.163.231,00	71.163.231,00	100,00%	100,00%
2.3.2.02.02.006.32-3201-8-CAR 08 2-3201303-PA2024-08 2-03-1.2.3.2.23.02		Comercio y distribución; alojamiento; servicios	28.725.195,00	0,00	28.725.195,00	0,00	28.725.195,00	0,00	28.725.195,00	28.725.195,00	100,00%	100,00%
2.3.2.02.02.008.32-3201-8-CAR 08 2-3201303-PA2024-08 2-03-1.2.3.2.13.02		Servicios prestados a las empresas y servicios	62.353.800,00	0,00	62.353.800,00	0,00	62.353.800,00	0,00	62.353.800,00	62.353.800,00	100,00%	100,00%
2.3.2.02.02.008.32-3201-8-CAR 08 2-3201303-PA2024-08 2-03-1.2.3.2.13.03		Servicios prestados a las empresas y servicios	0,00	0,00	0,00	0,00	0,00	0,00	0,00	0,00	#DIV/0!	#DIV/0!
Redes de Monitoreo y Calidad Ambiental 2			1.256.614.270,54	51.204.294,00	1.205.409.976,54	24.494.974,75	1.180.901.001,79	477.026.571,00	703.888.430,79	703.888.430,79	93,98%	56,01%
Gastos de personal			113.072.697,00	0,00	113.072.697,00	2.510.324,75	110.562.372,25	0,00	110.562.372,25	110.562.372,25	97,78%	97,78%
2.3.1.01.01.001.01-32-3201-8-CAR 08 2-3201304-PA2024-08 2-04-1.2.3.1.01.01.01		Sueldo básico/Redes de Monitoreo y Calidad	68.624.730,00	0,00	68.624.730,00	0,00	68.624.730,00	0,00	68.624.730,00	68.624.730,00	100,00%	100,00%
2.3.1.01.01.001.06-32-3201-8-CAR 08 2-3201304-PA2024-08 2-04-1.2.3.1.01.01.01		Prima de servicio/Redes de Monitoreo y Calid	0,00	0,00	0,00	0,00	0,00	0,00	0,00	0,00	#DIV/0!	#DIV/0!
2.3.1.01.01.001.07-32-3201-8-CAR 08 2-3201304-PA2024-08 2-04-1.2.3.1.01.01.01		Bonificación por servicios prestados/Redes de	0,00	0,00	0,00	0,00	0,00	0,00	0,00	0,00	#DIV/0!	#DIV/0!
2.3.1.01.01.001.08.01-32-3201-8-CAR 08 2-3201304-PA2024-08 2-04-1.2.3.1.01.01.01		Prima de navidad/Redes de Monitoreo y Calid	0,00	0,00	0,00	0,00	0,00	0,00	0,00	0,00	#DIV/0!	#DIV/0!
2.3.1.01.01.001.08.02-32-3201-8-CAR 08 2-3201304-PA2024-08 2-04-1.2.3.1.01.01.01		Prima de vacaciones/Redes de Monitoreo y Calid	323.176,00	0,00	323.176,00	0,00	323.176,00	0,00	323.176,00	323.176,00	100,00%	100,00%
2.3.1.01.02.001.32-3201-8-CAR 08 2-3201304-PA2024-08 2-04-1.2.3.1.01.01.01		Aportes a la seguridad social en pensiones/Re	8.481.808,00	0,00	8.481.808,00	0,00	8.481.808,00	0,00	8.481.808,00	8.481.808,00	100,00%	100,00%
2.3.1.01.02.002.32-3201-8-CAR 08 2-3201304-PA2024-08 2-04-1.2.3.1.01.01.01		Aportes a la seguridad social en salud/Redes	6.025.708,00	0,00	6.025.708,00	0,00	6.025.708,00	0,00	6.025.708,00	6.025.708,00	100,00%	100,00%
2.3.1.01.02.003.32-3201-8-CAR 08 2-3201304-PA2024-08 2-04-1.2.3.1.01.01.01		Aportes de cesantías /Redes de Monitoreo y C	5.858.031,00	0,00	5.858.031,00	0,00	5.858.031,00	0,00	5.858.031,00	5.858.031,00	100,00%	100,00%
2.3.1.01.02.004.32-3201-8-CAR 08 2-3201304-PA2024-08 2-04-1.2.3.1.01.01.01		Aportes a cajas de compensación familiar/Red	2.777.400,00	0,00	2.777.400,00	0,00	2.777.400,00	0,00	2.777.400,00	2.777.400,00	100,00%	100,00%
2.3.1.01.02.005.32-3201-8-CAR 08 2-3201304-PA2024-08 2-04-1.2.3.1.01.01.01		Aportes generales al sistema de riesgos labor	1.672.500,00	0,00	1.672.500,00	0,00	1.672.500,00	0,00	1.672.500,00	1.672.500,00	100,00%	100,00%
2.3.1.01.02.006.32-3201-8-CAR 08 2-3201304-PA2024-08 2-04-1.2.3.1.01.01.01		Aportes al ICBF/Redes de Monitoreo y Calidad	2.083.400,00	0,00	2.083.400,00	0,00	2.083.400,00	0,00	2.083.400,00	2.083.400,00	100,00%	100,00%
2.3.1.01.02.007.32-3201-8-CAR 08 2-3201304-PA2024-08 2-04-1.2.3.1.01.01.01		Aportes al SENA/Redes de Monitoreo y Calidad	1.389.400,00									



CORPORACIÓN AUTÓNOMA REGIONAL DE BOYACÁ

SISTEMA INTEGRADO DE GESTIÓN DE LA CALIDAD

CONTROL Y EVALUACIÓN EJECUCIÓN DE GASTOS

GESTIÓN DE RECURSOS FÍSICOS Y FINANCIEROS	
REGISTRO	
FRF-03	
Versión 4	15-09-2020

EJECUCIÓN PRESUPUESTAL GASTOS DE INVERSIÓN CON CORTE SEPTIEMBRE 2024

IDENTIFICACIÓN PRESUPUESTAL	CODIGO FUENTE	PROGRAMA/PROYECTO	APROPIACIÓN VIGENTE	SALDO DISPONIBLE	DISPONIBILIDADES ACUMULADAS	DISPONIBILIDADES ABIERTAS	COMPROMETIDO	COMPROMETIDO POR OBLIGAR	OBLIGADO	PAGADO	% EJECUCIÓN POR COMPROMETIDO	% EJECUCIÓN OBLIGADO
2.3.1.01.001.08.01-32-3202-2-CAR 02-3202101-PA2024-02-01-1.2.3.1.1.03.01		Prima de navidad/Implementación de estrat	0,00	0,00	0,00	0,00	0,00	0,00	0,00	0,00	0,00%	0,00%
2.3.1.01.001.08.02-32-3202-2-CAR 02-3202101-PA2024-02-01-1.2.3.1.1.03.01		Prima de vacaciones/Implementación de estr	5.792.091,00	0,00	5.792.091,00	0,00	5.792.091,00	0,00	5.792.091,00	5.792.091,00	100,00%	100,00%
2.3.1.01.02.001.32-3202-2-CAR 02-3202101-PA2024-02-01-1.2.3.1.1.03.01		Aportes a la seguridad social en pensiones/Im	9.544.368,00	0,00	9.544.368,00	0,00	9.544.368,00	0,00	9.544.368,00	9.544.368,00	100,00%	100,00%
2.3.1.01.02.002.32-3202-2-CAR 02-3202101-PA2024-02-01-1.2.3.1.1.03.01		Aportes a la seguridad social en salud/Implem	6.761.068,00	0,00	6.761.068,00	0,00	6.761.068,00	0,00	6.761.068,00	6.761.068,00	100,00%	100,00%
2.3.1.01.02.003.32-3202-2-CAR 02-3202101-PA2024-02-01-1.2.3.1.1.03.01		Aportes de cesantías /Implementación de estr	6.422.261,00	0,00	6.422.261,00	0,00	6.422.261,00	0,00	6.422.261,00	6.422.261,00	100,00%	100,00%
2.3.1.01.02.004.32-3202-2-CAR 02-3202101-PA2024-02-01-1.2.3.1.1.03.01		Aportes a cajas de compensación familiar/Im	3.555.600,00	0,00	3.555.600,00	0,00	3.555.600,00	0,00	3.555.600,00	3.555.600,00	100,00%	100,00%
2.3.1.01.02.005.32-3202-2-CAR 02-3202101-PA2024-02-01-1.2.3.1.1.03.01		Aportes generales al sistema de riesgos labor	1.805.400,00	0,00	1.805.400,00	0,00	1.805.400,00	0,00	1.805.400,00	1.805.400,00	100,00%	100,00%
2.3.1.01.02.006.32-3202-2-CAR 02-3202101-PA2024-02-01-1.2.3.1.1.03.01		Aportes al ICBF/Implementación de estrategia	2.666.700,00	0,00	2.666.700,00	0,00	2.666.700,00	0,00	2.666.700,00	2.666.700,00	100,00%	100,00%
2.3.1.01.02.007.32-3202-2-CAR 02-3202101-PA2024-02-01-1.2.3.1.1.03.01		Aportes al SENA/Implementación de estrategia	1.778.500,00	0,00	1.778.500,00	0,00	1.778.500,00	0,00	1.778.500,00	1.778.500,00	100,00%	100,00%
2.3.1.01.03.001.01-32-3202-2-CAR 02-3202101-PA2024-02-01-1.2.3.1.1.03.01		Vacaciones/Implementación de estrategias de	4.712.877,00	0,00	4.712.877,00	0,00	4.712.877,00	0,00	4.712.877,00	4.712.877,00	100,00%	100,00%
2.3.1.01.03.001.02-32-3202-2-CAR 02-3202101-PA2024-02-01-1.2.3.1.1.03.01		Indemnización por vacaciones/Implementaci	3.611.725,00	0,00	3.611.725,00	0,00	3.611.725,00	0,00	3.611.725,00	3.611.725,00	100,00%	100,00%
2.3.1.01.03.001.03-32-3202-2-CAR 02-3202101-PA2024-02-01-1.2.3.1.1.03.01		Bonificación especial de recreación/Implemen	721.142,00	0,00	721.142,00	0,00	721.142,00	0,00	721.142,00	721.142,00	100,00%	100,00%
Adquisición de bienes y servicios			276.619.400,00	0,00	276.619.400,00	5.509.643,00	271.109.757,00	75.644.710,00	195.465.047,00	195.465.047,00	98,01%	70,66%
2.3.2.01.03.001.32-3202-2-CAR 02-3202101-PA2024-02-01-1.2.3.2.1.07.01.02		Tierras y terrenos/Implementación de estrat	0,00	0,00	0,00	0,00	0,00	0,00	0,00	0,00	0,00%	0,00%
2.3.2.01.03.001.32-3202-2-CAR 02-3202101-PA2024-02-01-1.2.3.2.1.07.01.03		Tierras y terrenos/Implementación de estrat	0,00	0,00	0,00	0,00	0,00	0,00	0,00	0,00	0,00%	0,00%
2.3.2.01.03.001.32-3202-2-CAR 02-3202101-PA2024-02-01-1.2.3.2.1.07.01.05		Tierras y terrenos/Implementación de estrat	0,00	0,00	0,00	0,00	0,00	0,00	0,00	0,00	0,00%	0,00%
2.3.2.02.01.003.32-3202-2-CAR 02-3202101-PA2024-02-01-1.2.3.1.1.01.01		Otros bienes transportables (excepto product	1.750.000,00	0,00	1.750.000,00	0,00	1.750.000,00	0,00	1.750.000,00	1.750.000,00	100,00%	100,00%
2.3.2.02.02.006.32-3202-2-CAR 02-3202101-PA2024-02-01-1.2.3.1.1.01.01		Comercio y distribución; alojamiento; servic	40.000.000,00	0,00	40.000.000,00	0,00	40.000.000,00	0,00	40.000.000,00	40.000.000,00	100,00%	100,00%
2.3.2.02.02.006.32-3202-2-CAR 02-3202101-PA2024-02-01-1.2.3.1.1.01.02		Comercio y distribución; alojamiento; servic	70.000,00	0,00	70.000,00	0,00	70.000,00	0,00	70.000,00	70.000,00	100,00%	100,00%
2.3.2.02.02.008.32-3202-2-CAR 02-3202101-PA2024-02-01-1.2.3.1.1.01.01		Servicios prestados a las empresas y servic	92.986.788,00	0,00	92.986.788,00	5.509.643,00	87.477.145,00	22.054.976,00	65.422.169,00	65.422.169,00	94,07%	70,36%
2.3.2.02.02.008.32-3202-2-CAR 02-3202101-PA2024-02-01-1.2.3.1.1.01.02		Servicios prestados a las empresas y servic	56.799.276,00	0,00	56.799.276,00	0,00	56.799.276,00	14.260.299,00	42.539.017,00	42.539.017,00	100,00%	74,89%
2.3.2.02.02.008.32-3202-2-CAR 02-3202101-PA2024-02-01-1.2.3.1.1.01.04		Servicios prestados a las empresas y servic	68.291.097,00	0,00	68.291.097,00	0,00	68.291.097,00	39.169.747,00	29.121.350,00	29.121.350,00	100,00%	42,64%
2.3.2.02.02.008.32-3202-2-CAR 02-3202101-PA2024-02-01-1.2.3.2.1.07.01.02		Servicios prestados a las empresas y servic	16.722.239,00	0,00	16.722.239,00	0,00	16.722.239,00	159.728,00	16.562.511,00	16.562.511,00	100,00%	98,49%
Viáticos de los funcionarios en comisión			681.465,00	0,00	681.465,00	0,00	681.465,00	98.268,00	583.197,00	583.197,00	100,00%	85,58%
2.3.2.02.02.010.32-3202-2-CAR 02-3202101-PA2024-02-01-1.2.3.1.1.01.02		Viáticos de los funcionarios en comisión/Imple	681.465,00	0,00	681.465,00	0,00	681.465,00	98.268,00	583.197,00	583.197,00	100,00%	85,58%
Incentivos a la Conservación y Descarbonización			114.369.050,00	0,00	114.369.050,00	0,00	114.369.050,00	21.113.375,00	93.255.675,00	93.255.675,00	100,00%	81,54%
Adquisición de bienes y servicios			114.369.050,00	0,00	114.369.050,00	0,00	114.369.050,00	21.113.375,00	93.255.675,00	93.255.675,00	100,00%	81,54%
2.3.2.02.01.000.32-3202-2-CAR 02-3202102-PA2024-04-02-1.2.3.1.1.01.02		Agricultura, Silvicultura y Productos de la Pes	0,00	0,00	0,00	0,00	0,00	0,00	0,00	0,00	0,00%	0,00%
2.3.2.02.01.003.32-3202-2-CAR 02-3202102-PA2024-04-02-1.2.3.1.1.01.01		Otros bienes transportables/Incentivos a la Co	1.800.000,00	0,00	1.800.000,00	0,00	1.800.000,00	0,00	1.800.000,00	1.800.000,00	100,00%	100,00%
2.3.2.02.01.003.32-3202-2-CAR 02-3202102-PA2024-04-02-1.2.3.1.1.01.02		Otros bienes transportables (excepto product	0,00	0,00	0,00	0,00	0,00	0,00	0,00	0,00	0,00%	0,00%
2.3.2.02.01.003.32-3202-2-CAR 02-3202102-PA2024-04-02-1.2.3.2.1.07.01.01		Otros bienes transportables (excepto product	0,00	0,00	0,00	0,00	0,00	0,00	0,00	0,00	0,00%	0,00%
2.3.2.02.02.005.32-3202-2-CAR 02-3202102-PA2024-04-02-1.2.3.1.1.01.01		Servicios de la construcción/Incentivos a la Cd	0,00	0,00	0,00	0,00	0,00	0,00	0,00	0,00	0,00%	0,00%
2.3.2.02.02.006.32-3202-2-CAR 02-3202102-PA2024-04-02-1.2.3.1.1.01.01		Comercio y distribución; alojamiento; servic	25.000.000,00	0,00	25.000.000,00	0,00	25.000.000,00	0,00	25.000.000,00	25.000.000,00	100,00%	100,00%
2.3.2.02.02.006.32-3202-2-CAR 02-3202102-PA2024-04-02-1.2.3.1.1.01.02		Comercio y distribución; alojamiento; servic	0,00	0,00	0,00	0,00	0,00	0,00	0,00	0,00	0,00%	0,00%
2.3.2.02.02.008.32-3202-2-CAR 02-3202102-PA2024-04-02-1.2.3.1.1.01.01		Servicios prestados a las empresas y servic	1.667.173,00	0,00	1.667.173,00	0,00	1.667.173,00	1.667.173,00	0,00	0,00	0,00%	0,00%
2.3.2.02.02.008.32-3202-2-CAR 02-3202102-PA2024-04-02-1.2.3.1.1.01.02		Servicios prestados a las empresas y servic	2.509.143,00	0,00	2.509.143,00	0,00	2.509.143,00	0,00	0,00	0,00	0,00%	0,00%
2.3.2.02.02.008.32-3202-2-CAR 02-3202102-PA2024-04-02-1.2.3.1.1.01.04		Servicios prestados a las empresas y servic	77.183.583,00	0,00	77.183.583,00	0,00	77.183.583,00	10.727.908,00	66.455.675,00	66.455.675,00	100,00%	86,10%
2.3.2.02.02.008.32-3202-2-CAR 02-3202102-PA2024-04-02-1.2.3.2.1.07.01.04		Servicios prestados a las empresas y servic	6.209.151,00	0,00	6.209.151,00	0,00	6.209.151,00	0,00	0,00	0,00	0,00%	0,00%
Instrumentos de planificación para áreas protegidas y Ecosistemas Estratégicos 2			205.225.308,00	0,00	205.225.308,00	1.000.000,00	204.225.308,00	57.100.749,62	147.124.558,38	142.678.058,38	99,51%	71,69%
Gastos de personal			49.457.312,00	0,00	49.457.312,00	0,00	49.457.312,00	0,00	49.457.312,00	49.457.312,00	100,00%	100,00%
2.3.1.01.001.01-32-3202-2-CAR 02-3202103-PA2024-02-03-1.2.3.1.1.03.01		Sueldo básico/Instrumentos de planificación p	27.630.500,00	0,00	27.630.500,00	0,00	27.630.500,00	0,00	27.630.500,00	27.630.500,00	100,00%	100,00%
2.3.1.01.001.06-32-3202-2-CAR 02-3202103-PA2024-02-03-1.2.3.1.1.03.01		Prima de servicio/Instrumentos de planificación	0,00	0,00	0,00	0,00	0,00	0,00	0,00	0,00	0,00%	0,00%
2.3.1.01.001.07-32-3202-2-CAR 02-3202103-PA2024-02-03-1.2.3.1.1.03.01		Bonificación por servicios prestados/Instrumer	1.934.135,00	0,00	1.934.135,00	0,00	1.934.135,00	0,00	1.934.135,00	1.934.135,00	100,00%	100,00%
2.3.1.01.001.08.01-32-3202-2-CAR 02-3202103-PA2024-02-03-1.2.3.1.1.03.01		Prima de navidad/Instrumentos de planificación	0,00	0,00	0,00	0,00	0,00	0,00	0,00	0,00	0,00%	0,00%
2.3.1.01.001.08.02-32-3202-2-CAR 02-3202103-PA2024-02-03-1.2.3.1.1.03.01		Prima de vacaciones/Instrumentos de planific	2.950.497,00	0,00	2.950.497,00	0,00	2.950.497,00	0,00	2.950.497,00	2.950.497,00	100,00%	100,00%
2.3.1.01.02.001.32-3202-2-CAR 02-3202103-PA2024-02-03-1.2.3.1.1.03.01		Aportes a la seguridad social en pensiones/In	3.385.815,00	0,00	3.385.815,00	0,00	3.385.815,00	0,00	3.385.815,00	3.385.815,00	100,00%	100,00%
2.3.1.01.02.002.32-3202-2-CAR 02-3202103-PA2024-02-03-1.2.3.1.1.03.01		Aportes a la seguridad social en salud/Instrum	2.351.115,00	0,00	2.351.115,00	0,00	2.351.115,00	0,00	2.351.115,00	2.351.115,00	100,00%	100,00%
2.3.1.01.02.003.32-3202-2-CAR 02-3202103-PA2024-02-03-1.2.3.1.1.03.01		Aportes de cesantías /Instrumentos de planific	2.472.147,00	0,00	2.472.147,00	0,00	2.472.147,00	0,00	2.472.147,00	2.472.147,00	100,00%	100,00%
2.3.1.01.02.004.32-3202-2-CAR 02-3202103-PA2024-02-03-1.2.3.1.1.03.01		Aportes a cajas de compensación familiar/Inst	1.474.000,00	0,00	1.474.000,00	0,00	1.474.000,00	0,00	1.474.000,00	1.474.000,00	100,00%	100,00%
2.3.1.01.02.005.32-3202-2-CAR 02-3202103-PA2024-02-03-1.2.3.1.1.03.01		Aportes generales al sistema de riesgos labor	720.600,00	0,00	720.600,00	0,00	720.600,00	0,00	720.600,00	720.600,00	100,00%	100,00%
2.3.1.01.02.006.32-3202-2-CAR 02-3202103-PA2024-02-03-1.2.3.1.1.03.01		Aportes al ICBF/Instrumentos de planificación	1.105.500,00	0,00	1.105.500,00							



CORPORACION AUTÓNOMA REGIONAL DE BOYACÁ

SISTEMA INTEGRADO DE GESTION DE LA CALIDAD

CONTROL Y EVALUACION EJECUCION DE GASTOS

GESTION DE RECURSOS FISICOS Y FINANCIEROS	
REGISTRO	
FRF-03	
Versión 4	15-09-2020

EJECUCION PRESUPUESTAL GASTOS DE INVERSION CON CORTE SEPTIEMBRE 2024

IDENTIFICACION PRESUPUESTAL	CODIGO FUENTE	PROGRAMA/PROYECTO	APROPIACION VIGENTE	SALDO DISPONIBLE	DISPONIBILIDADES ACUMULADAS	DISPONIBILIDADES ABIERTAS	COMPROMETIDO	COMPROMETIDO POR OBLIGAR	OBLIGADO	PAGADO	% EJECUCION POR COMPROMETIDO	% EJECUCION OBLIGADO
2.3.2.02.02.008-32-3202-2-CAR 03-3202201-PA2024-03-01-1.2.3.1	1.2.3.1.01.02.01	Servicios prestados a las empresas y servicios	20.271.555,00	0,00	20.271.555,00	0,00	20.271.555,00	596.293,00	19.675.262,00	19.675.262,00	100,00%	97,06%
2.3.2.02.02.008-32-3202-2-CAR 03-3202201-PA2024-03-01-1.2.3.2	1.2.3.2.07.01.02	Servicios prestados a las empresas y servicios	33.831.506,00	0,00	33.831.506,00	0,00	33.831.506,00	25.398.218,00	8.433.288,00	8.433.288,00	100,00%	24,93%
2.3.2.02.02.008-32-3202-2-CAR 03-3202201-PA2024-03-01-1.2.3.2.1	1.2.3.2.07.01.04	Servicios prestados a las empresas y servicios	31.718.800,00	0,00	31.718.800,00	0,00	31.718.800,00	0,00	31.718.800,00	31.718.800,00	100,00%	100,00%
2.3.2.02.02.008-32-3202-2-CAR 03-3202201-PA2024-03-01-1.2.3.2.2	1.2.3.2.07.01.05	Servicios prestados a las empresas y servicios	49.414.541,00	0,00	49.414.541,00	0,00	49.414.541,00	12.391.072,00	37.023.469,00	37.023.469,00	100,00%	74,92%
2.3.2.02.02.008-32-3202-2-CAR 03-3202201-PA2024-03-01-1.2.3.2.17	1.2.3.2.17	Servicios prestados a las empresas y servicios	89.602,00	0,00	89.602,00	0,00	89.602,00	0,00	89.602,00	89.602,00	100,00%	100,00%
Viáticos de los funcionarios en comisión			88.626,00	0,00	88.626,00	0,00	88.626,00	0,00	88.626,00	88.626,00	100,00%	100,00%
2.3.2.02.02.010-32-3202-2-CAR 03-3202201-PA2024-03-01-1.2.3.11	1.2.3.1.01.02.01	Viáticos de los funcionarios en comisión/Gobe	111.252.136,00	0,00	111.252.136,00	2.600,00	108.652.136,00	0,00	108.652.136,00	108.652.136,00	97,66%	97,66%
Gastos de personal			80.603.843,00	0,00	80.603.843,00	0,00	80.603.843,00	0,00	80.603.843,00	80.603.843,00	100,00%	100,00%
2.3.1.01.01.001.01-32-3202-2-CAR 03-3202202-PA2024-03-02-1.2.3.1	1.2.3.1.01.03.01	Sueldo básico/Restauración Ecológica - Boya	40.622.765,00	0,00	40.622.765,00	0,00	40.622.765,00	0,00	40.622.765,00	40.622.765,00	100,00%	100,00%
2.3.1.01.01.001.06-32-3202-2-CAR 03-3202202-PA2024-03-02-1.2.3.1	1.2.3.1.01.03.01	Prima de servicio/Restauración Ecológica - Bo	881.104,00	0,00	881.104,00	0,00	881.104,00	0,00	881.104,00	881.104,00	100,00%	100,00%
2.3.1.01.01.001.07-32-3202-2-CAR 03-3202202-PA2024-03-02-1.2.3.1	1.2.3.1.01.03.01	Bonificación por servicios prestados/Restaur	3.669.817,00	0,00	3.669.817,00	0,00	3.669.817,00	0,00	3.669.817,00	3.669.817,00	100,00%	100,00%
2.3.1.01.01.001.08.01-32-3202-2-CAR 03-3202202-PA2024-03-02-1.2.3.1	1.2.3.1.01.03.01	Prima de navidad/Restauración Ecológica - Bo	1.002.345,00	0,00	1.002.345,00	0,00	1.002.345,00	0,00	1.002.345,00	1.002.345,00	100,00%	100,00%
2.3.1.01.01.001.08.02-32-3202-2-CAR 03-3202202-PA2024-03-02-1.2.3.1	1.2.3.1.01.03.01	Prima de vacaciones/Restauración Ecológica	5.603.241,00	0,00	5.603.241,00	0,00	5.603.241,00	0,00	5.603.241,00	5.603.241,00	100,00%	100,00%
2.3.1.01.02.001.02-32-3202-2-CAR 03-3202202-PA2024-03-02-1.2.3.1	1.2.3.1.01.03.01	Aportes a la seguridad social en pensiones/Re	6.045.432,00	0,00	6.045.432,00	0,00	6.045.432,00	0,00	6.045.432,00	6.045.432,00	100,00%	100,00%
2.3.1.01.02.002.02-32-3202-2-CAR 03-3202202-PA2024-03-02-1.2.3.1	1.2.3.1.01.03.01	Aportes a la seguridad social en salud/Restaur	4.282.132,00	0,00	4.282.132,00	0,00	4.282.132,00	0,00	4.282.132,00	4.282.132,00	100,00%	100,00%
2.3.1.01.02.003.02-32-3202-2-CAR 03-3202202-PA2024-03-02-1.2.3.1	1.2.3.1.01.03.01	Aportes de cesantías/Restauración Ecológica	4.340.061,00	0,00	4.340.061,00	0,00	4.340.061,00	0,00	4.340.061,00	4.340.061,00	100,00%	100,00%
2.3.1.01.02.004.02-32-3202-2-CAR 03-3202202-PA2024-03-02-1.2.3.1	1.2.3.1.01.03.01	Aportes a cajas de compensación familiar/Res	2.318.200,00	0,00	2.318.200,00	0,00	2.318.200,00	0,00	2.318.200,00	2.318.200,00	100,00%	100,00%
2.3.1.01.02.005.02-32-3202-2-CAR 03-3202202-PA2024-03-02-1.2.3.1	1.2.3.1.01.03.01	Aportes generales al sistema de riesgos labor	1.079.500,00	0,00	1.079.500,00	0,00	1.079.500,00	0,00	1.079.500,00	1.079.500,00	100,00%	100,00%
2.3.1.01.02.006.02-32-3202-2-CAR 03-3202202-PA2024-03-02-1.2.3.1	1.2.3.1.01.03.01	Aportes al ICBF/Restauración Ecológica - Boy	1.738.700,00	0,00	1.738.700,00	0,00	1.738.700,00	0,00	1.738.700,00	1.738.700,00	100,00%	100,00%
2.3.1.01.02.007.02-32-3202-2-CAR 03-3202202-PA2024-03-02-1.2.3.1	1.2.3.1.01.03.01	Aportes al SENA/Restauración Ecológica - Bo	1.159.400,00	0,00	1.159.400,00	0,00	1.159.400,00	0,00	1.159.400,00	1.159.400,00	100,00%	100,00%
2.3.1.01.03.001.01-32-3202-2-CAR 03-3202202-PA2024-03-02-1.2.3.1	1.2.3.1.01.03.01	Vacaciones/Restauración Ecológica - Boyacá	6.479.333,00	0,00	6.479.333,00	0,00	6.479.333,00	0,00	6.479.333,00	6.479.333,00	100,00%	100,00%
2.3.1.01.03.001.02-32-3202-2-CAR 03-3202202-PA2024-03-02-1.2.3.1	1.2.3.1.01.03.01	Indemnización por vacaciones/Restauración E	682.800,00	0,00	682.800,00	0,00	682.800,00	0,00	682.800,00	682.800,00	100,00%	100,00%
2.3.1.01.03.001.03-32-3202-2-CAR 03-3202202-PA2024-03-02-1.2.3.1	1.2.3.1.01.03.01	Bonificación especial de recreación/Restaur	699.013,00	0,00	699.013,00	0,00	699.013,00	0,00	699.013,00	699.013,00	100,00%	100,00%
Adquisición de bienes y servicios			29.349.000,00	0,00	29.349.000,00	2.600,000,00	26.749.000,00	0,00	26.749.000,00	26.749.000,00	91,14%	91,14%
2.3.2.02.01.003-32-3202-2-CAR 03-3202202-PA2024-03-02-1.2.3.1	1.2.3.1.01.01.01	Otros bienes transportables (excepto product	2.600.000,00	0,00	2.600.000,00	0,00	2.600.000,00	0,00	2.600.000,00	2.600.000,00	100,00%	0,00%
2.3.2.02.02.006-32-3202-2-CAR 03-3202202-PA2024-03-02-1.2.3.1	1.2.3.1.01.01.01	Comercio y distribución; alojamiento; servicios	70.000,00	0,00	70.000,00	0,00	70.000,00	0,00	70.000,00	70.000,00	100,00%	100,00%
2.3.2.02.02.008-32-3202-2-CAR 03-3202202-PA2024-03-02-1.2.3.1	1.2.3.1.01.01.01	Servicios prestados a las empresas y servicios	13.339.500,00	0,00	13.339.500,00	0,00	13.339.500,00	0,00	13.339.500,00	13.339.500,00	100,00%	100,00%
2.3.2.02.02.008-32-3202-2-CAR 03-3202202-PA2024-03-02-1.2.3.2	1.2.3.2.15.01	Servicios prestados a las empresas y servicios	13.339.500,00	0,00	13.339.500,00	0,00	13.339.500,00	0,00	13.339.500,00	13.339.500,00	100,00%	100,00%
2.3.2.02.02.009-32-3202-2-CAR 03-3202202-PA2024-03-02-1.2.3.1	1.2.3.1.01.02.01	Servicios para la comunidad, sociales y perso	0,00	0,00	0,00	0,00	0,00	0,00	0,00	0,00	#DIV/0!	#DIV/0!
2.3.2.02.02.009-32-3202-2-CAR 03-3202202-PA2024-03-02-1.2.3.2	1.2.3.2.07.01.01	Servicios para la comunidad, sociales y perso	0,00	0,00	0,00	0,00	0,00	0,00	0,00	0,00	#DIV/0!	#DIV/0!
2.3.2.02.02.009-32-3202-2-CAR 03-3202202-PA2024-03-02-1.2.3.2.1	1.2.3.2.07.01.05	Servicios para la comunidad, sociales y perso	0,00	0,00	0,00	0,00	0,00	0,00	0,00	0,00	#DIV/0!	#DIV/0!
2.3.2.02.02.009-32-3202-2-CAR 03-3202202-PA2024-03-02-1.2.3.2.2	1.2.3.2.15.01	Servicios para la comunidad, sociales y perso	0,00	0,00	0,00	0,00	0,00	0,00	0,00	0,00	#DIV/0!	#DIV/0!
2.3.2.02.02.009-32-3202-2-CAR 03-3202202-PA2024-03-02-1.2.3.2.16	1.2.3.2.16	Servicios para la comunidad, sociales y perso	0,00	0,00	0,00	0,00	0,00	0,00	0,00	0,00	#DIV/0!	#DIV/0!
2.3.2.02.02.009-32-3202-2-CAR 03-3202202-PA2024-03-02-1.2.3.2.1	1.2.3.2.10	Servicios para la comunidad, sociales y perso	0,00	0,00	0,00	0,00	0,00	0,00	0,00	0,00	#DIV/0!	#DIV/0!
Viáticos de los funcionarios en comisión			1.299.293,00	0,00	1.299.293,00	0,00	1.299.293,00	0,00	1.299.293,00	1.299.293,00	100,00%	100,00%
2.3.2.02.02.010-32-3202-2-CAR 03-3202202-PA2024-03-02-1.2.3.1	1.2.3.1.01.01.01	Viáticos de los funcionarios en comisión/Resta	1.299.293,00	0,00	1.299.293,00	0,00	1.299.293,00	0,00	1.299.293,00	1.299.293,00	100,00%	100,00%
Manejo de Especies Invasoras			130.943.026,00	6.677.650,00	124.265.376,00	0,00	124.265.376,00	36.855.750,00	87.409.626,00	87.409.626,00	94,90%	66,75%
Gastos de personal			38.084.702,00	0,00	38.084.702,00	0,00	38.084.702,00	0,00	38.084.702,00	38.084.702,00	100,00%	100,00%
2.3.1.01.01.001.01-32-3202-2-CAR 03-3202203-PA2024-03-03-1.2.3.1	1.2.3.1.01.03.01	Sueldo básico/Manejo de Especies Invasoras/	27.630.500,00	0,00	27.630.500,00	0,00	27.630.500,00	0,00	27.630.500,00	27.630.500,00	100,00%	100,00%
2.3.1.01.01.001.06-32-3202-2-CAR 03-3202203-PA2024-03-03-1.2.3.1	1.2.3.1.01.03.01	Prima de servicio/Manejo de Especies Invasor	0,00	0,00	0,00	0,00	0,00	0,00	0,00	0,00	#DIV/0!	#DIV/0!
2.3.1.01.01.001.07-32-3202-2-CAR 03-3202203-PA2024-03-03-1.2.3.1	1.2.3.1.01.03.01	Bonificación por servicios prestados/Manejo d	0,00	0,00	0,00	0,00	0,00	0,00	0,00	0,00	#DIV/0!	#DIV/0!
2.3.1.01.01.001.08.01-32-3202-2-CAR 03-3202203-PA2024-03-03-1.2.3.1	1.2.3.1.01.03.01	Prima de navidad/Manejo de Especies Invasor	0,00	0,00	0,00	0,00	0,00	0,00	0,00	0,00	#DIV/0!	#DIV/0!
2.3.1.01.01.001.08.02-32-3202-2-CAR 03-3202203-PA2024-03-03-1.2.3.1	1.2.3.1.01.03.01	Prima de vacaciones/Manejo de Especies Inva	0,00	0,00	0,00	0,00	0,00	0,00	0,00	0,00	#DIV/0!	#DIV/0!
2.3.1.01.02.001.02-32-3202-2-CAR 03-3202203-PA2024-03-03-1.2.3.1	1.2.3.1.01.03.01	Aportes a la seguridad social en pensiones/Ma	3.315.980,00	0,00	3.315.980,00	0,00	3.315.980,00	0,00	3.315.980,00	3.315.980,00	100,00%	100,00%
2.3.1.01.02.002.02-32-3202-2-CAR 03-3202203-PA2024-03-03-1.2.3.1	1.2.3.1.01.03.01	Aportes a la seguridad social en salud/Manejo	2.348.980,00	0,00	2.348.980,00	0,00	2.348.980,00	0,00	2.348.980,00	2.348.980,00	100,00%	100,00%
2.3.1.01.02.003.02-32-3202-2-CAR 03-3202203-PA2024-03-03-1.2.3.1	1.2.3.1.01.03.01	Aportes de cesantías/Manejo de Especies Inv	2.302.542,00	0,00	2.302.542,00	0,00	2.302.542,00	0,00	2.302.542,00	2.302.542,00	100,00%	100,00%
2.3.1.01.02.004.02-32-3202-2-CAR 03-3202203-PA2024-03-03-1.2.3.1	1.2.3.1.01.03.01	Aportes a cajas de compensación familiar/Man	869.700,00	0,00	869.700,00	0,00	869.700,00	0,00	869.700,00	869.700,00	100,00%	100,00%
2.3.1.01.02.005.02-32-3202-2-CAR 03-3202203-PA2024-03-03-1.2.3.1	1.2.3.1.01.03.01	Aportes generales al sistema de riesgos labor	529.800,00	0,00	529.800,00	0,00	529.800,00	0,00	529.800,00	529.800,00	100,00%	100,00%
2.3.1.01.02.006.02-32-3202-2-CAR 03-3202203-PA2024-03-03-1.2.3.1	1.2.3.1.01.03.01	Aportes al ICBF/Manejo de Especies Invasora	652.200,00	0,00	652.200,00	0,00	652.200,00	0,00	652.200,00	652.200,00	100,00%	100,00%



CORPORACIÓN AUTÓNOMA REGIONAL DE BOYACÁ

SISTEMA INTEGRADO DE GESTIÓN DE LA CALIDAD

CONTROL Y EVALUACIÓN EJECUCIÓN DE GASTOS

GESTIÓN DE RECURSOS FÍSICOS Y FINANCIEROS	
REGISTRO	
FRF-03	
Versión 4	15-09-2020

EJECUCIÓN PRESUPUESTAL GASTOS DE INVERSIÓN CON CORTE SEPTIEMBRE 2024

IDENTIFICACION PRESUPUESTAL	CODIGO FUENTE	PROGRAMA/PROYECTO	APROPICIACION VIGENTE	SALDO DISPONIBLE	DISPONIBILIDADES ACUMULADAS	DISPONIBILIDADES ABIERTAS	COMPROMETIDO	COMPROMETIDO POR OBLIGAR	OBLIGADO	PAGADO	% EJECUCION POR COMPROMISOS	% EJECUCION OBLIGADO
2.3.1.01.001.07-32-3203-5-CAR	06-3203101-PA2024-06-01-1.2.3.1	1.2.3.1.01.03.01	Bonificación por servicios prestados/Aprovech	4.239.619,00	0,00	4.239.619,00	0,00	4.239.619,00	0,00	4.239.619,00	100,00%	100,00%
2.3.1.01.001.08.01-32-3203-5-CAR	06-3203101-PA2024-06-01-1.2.3.1	1.2.3.1.01.03.01	Prima de navidad/Aprovechamiento Sostenibl	0,00	0,00	0,00	0,00	0,00	0,00	0,00	#DIV/0!	#DIV/0!
2.3.1.01.001.08.02-32-3203-5-CAR	06-3203101-PA2024-06-01-1.2.3.1	1.2.3.1.01.03.01	Prima de vacaciones/Aprovechamiento Soste	10.073.590,00	0,00	10.073.590,00	0,00	10.073.590,00	10,00%	10.073.590,00	100,00%	100,00%
2.3.1.01.02.001-32-3203-5-CAR	06-3203101-PA2024-06-01-1.2.3.1	1.2.3.1.01.03.01	Aportes a la seguridad social en pensiones/Ar	20.310.648,00	0,00	20.310.648,00	0,00	20.310.648,00	20,31%	20.310.648,00	100,00%	100,00%
2.3.1.01.02.002-32-3203-5-CAR	06-3203101-PA2024-06-01-1.2.3.1	1.2.3.1.01.03.01	Aportes a la seguridad social en salud/Aprove	14.402.648,00	0,00	14.402.648,00	0,00	14.402.648,00	14,40%	14.402.648,00	100,00%	100,00%
2.3.1.01.02.003-32-3203-5-CAR	06-3203101-PA2024-06-01-1.2.3.1	1.2.3.1.01.03.01	Aportes de cesantías /Aprovechamiento Soste	14.626.206,00	0,00	14.626.206,00	0,00	14.626.206,00	14,63%	14.626.206,00	100,00%	100,00%
2.3.1.01.02.004-32-3203-5-CAR	06-3203101-PA2024-06-01-1.2.3.1	1.2.3.1.01.03.01	Aportes a cajas de compensación familiar/Apr	7.260.600,00	0,00	7.260.600,00	0,00	7.260.600,00	7,26%	7.260.600,00	100,00%	100,00%
2.3.1.01.02.005-32-3203-5-CAR	06-3203101-PA2024-06-01-1.2.3.1	1.2.3.1.01.03.01	Aportes generales al sistema de riesgos labor	3.734.400,00	0,00	3.734.400,00	0,00	3.734.400,00	3,73%	3.734.400,00	100,00%	100,00%
2.3.1.01.02.006-32-3203-5-CAR	06-3203101-PA2024-06-01-1.2.3.1	1.2.3.1.01.03.01	Aportes al ICBF/Aprovechamiento Sostenible	5.445.500,00	0,00	5.445.500,00	0,00	5.445.500,00	5,45%	5.445.500,00	100,00%	100,00%
2.3.1.01.02.007-32-3203-5-CAR	06-3203101-PA2024-06-01-1.2.3.1	1.2.3.1.01.03.01	Aportes al SENA/Aprovechamiento Sostenible	3.631.500,00	0,00	3.631.500,00	0,00	3.631.500,00	3,63%	3.631.500,00	100,00%	100,00%
2.3.1.01.03.001-01-32-3203-5-CAR	06-3203101-PA2024-06-01-1.2.3.1	1.2.3.1.01.03.01	Vacaciones/Aprovechamiento Sostenible del	9.100.097,00	0,00	9.100.097,00	0,00	9.100.097,00	9,10%	9.100.097,00	100,00%	100,00%
2.3.1.01.03.001-02-32-3203-5-CAR	06-3203101-PA2024-06-01-1.2.3.1	1.2.3.1.01.03.01	Indemnización por vacaciones/Aprovechamie	5.978.337,00	0,00	5.978.337,00	0,00	5.978.337,00	5,98%	5.978.337,00	100,00%	100,00%
2.3.1.01.03.001-03-32-3203-5-CAR	06-3203101-PA2024-06-01-1.2.3.1	1.2.3.1.01.03.01	Bonificación especial de recreación/Aprovech	1.264.312,00	0,00	1.264.312,00	0,00	1.264.312,00	1,26%	1.264.312,00	100,00%	100,00%
2.3.1.02.01.001-01-32-3203-5-CAR	06-3203101-PA2024-06-01-1.2.3.1	1.2.3.1.01.03.01	Sueldo básico/Aprovechamiento Sostenible de	0,00	0,00	0,00	0,00	0,00	0,00	0,00	#DIV/0!	#DIV/0!
2.3.1.02.01.001-04-32-3203-5-CAR	06-3203101-PA2024-06-01-1.2.3.1	1.2.3.1.01.03.01	Subsidio de alimentación/Aprovechamiento S	0,00	0,00	0,00	0,00	0,00	0,00	0,00	#DIV/0!	#DIV/0!
2.3.1.02.01.001-05-32-3203-5-CAR	06-3203101-PA2024-06-01-1.2.3.1	1.2.3.1.01.03.01	Auxilio de transporte/Aprovechamiento Soste	0,00	0,00	0,00	0,00	0,00	0,00	0,00	#DIV/0!	#DIV/0!
2.3.1.02.01.001-06-32-3203-5-CAR	06-3203101-PA2024-06-01-1.2.3.1	1.2.3.1.01.03.01	Prima de servicio/Aprovechamiento Sostenible	0,00	0,00	0,00	0,00	0,00	0,00	0,00	#DIV/0!	#DIV/0!
2.3.1.02.01.001-07-32-3203-5-CAR	06-3203101-PA2024-06-01-1.2.3.1	1.2.3.1.01.03.01	Bonificación por servicios prestados/Aprovech	0,00	0,00	0,00	0,00	0,00	0,00	0,00	#DIV/0!	#DIV/0!
2.3.1.02.01.001-08.01-32-3203-5-CAR	06-3203101-PA2024-06-01-1.2.3.1	1.2.3.1.01.03.01	Prima de navidad/Aprovechamiento Sostenibl	0,00	0,00	0,00	0,00	0,00	0,00	0,00	#DIV/0!	#DIV/0!
2.3.1.02.01.001-08.02-32-3203-5-CAR	06-3203101-PA2024-06-01-1.2.3.1	1.2.3.1.01.03.01	Prima de vacaciones/Aprovechamiento Soste	0,00	0,00	0,00	0,00	0,00	0,00	0,00	#DIV/0!	#DIV/0!
2.3.1.02.01.001-32-3203-5-CAR	06-3203101-PA2024-06-01-1.2.3.1	1.2.3.1.01.03.01	Aportes a la seguridad social en pensiones/Ar	0,00	0,00	0,00	0,00	0,00	0,00	0,00	#DIV/0!	#DIV/0!
2.3.1.02.02.001-32-3203-5-CAR	06-3203101-PA2024-06-01-1.2.3.1	1.2.3.1.01.03.01	Aportes a la seguridad social en salud/Aprove	0,00	0,00	0,00	0,00	0,00	0,00	0,00	#DIV/0!	#DIV/0!
2.3.1.02.02.002-32-3203-5-CAR	06-3203101-PA2024-06-01-1.2.3.1	1.2.3.1.01.03.01	Aportes de cesantías /Aprovechamiento Soste	0,00	0,00	0,00	0,00	0,00	0,00	0,00	#DIV/0!	#DIV/0!
2.3.1.02.02.003-32-3203-5-CAR	06-3203101-PA2024-06-01-1.2.3.1	1.2.3.1.01.03.01	Aportes a cajas de compensación familiar/Apr	0,00	0,00	0,00	0,00	0,00	0,00	0,00	#DIV/0!	#DIV/0!
2.3.1.02.02.004-32-3203-5-CAR	06-3203101-PA2024-06-01-1.2.3.1	1.2.3.1.01.03.01	Aportes generales al sistema de riesgos labor	0,00	0,00	0,00	0,00	0,00	0,00	0,00	#DIV/0!	#DIV/0!
2.3.1.02.02.005-32-3203-5-CAR	06-3203101-PA2024-06-01-1.2.3.1	1.2.3.1.01.03.01	Aportes al ICBF/Aprovechamiento Sostenible	0,00	0,00	0,00	0,00	0,00	0,00	0,00	#DIV/0!	#DIV/0!
2.3.1.02.02.006-32-3203-5-CAR	06-3203101-PA2024-06-01-1.2.3.1	1.2.3.1.01.03.01	Aportes al SENA/Aprovechamiento Sostenible	0,00	0,00	0,00	0,00	0,00	0,00	0,00	#DIV/0!	#DIV/0!
2.3.1.02.03.001-01-32-3203-5-CAR	06-3203101-PA2024-06-01-1.2.3.1	1.2.3.1.01.03.01	Vacaciones/Aprovechamiento Sostenible del	0,00	0,00	0,00	0,00	0,00	0,00	0,00	#DIV/0!	#DIV/0!
2.3.1.02.03.001-03-32-3203-5-CAR	06-3203101-PA2024-06-01-1.2.3.1	1.2.3.1.01.03.01	Bonificación especial de recreación/Aprovech	0,00	0,00	0,00	0,00	0,00	0,00	0,00	#DIV/0!	#DIV/0!
Adquisición de bienes y servicios				426.157.100,00	0,00	426.157.100,00	0,00	426.157.100,00	132.692.160,00	293.464.940,00	100,00%	68,86%
2.3.2.02.02.006-32-3203-5-CAR	06-3203101-PA2024-06-02-1.2.3.1	1.2.3.1.01.01.01	Comercio y distribución; alojamiento; servicios	10.562.500,00	0,00	10.562.500,00	0,00	10.562.500,00	10,56%	10.562.500,00	100,00%	100,00%
2.3.2.02.02.006-32-3203-5-CAR	06-3203101-PA2024-06-02-1.2.3.1	1.2.3.1.01.02.01	Comercio y distribución; alojamiento; servicios	8.000.000,00	0,00	8.000.000,00	0,00	8.000.000,00	8,00%	8.000.000,00	100,00%	100,00%
2.3.2.02.02.008-32-3203-5-CAR	06-3203101-PA2024-06-01-1.2.3.2	1.2.3.2.07.01.02	Servicios prestados a las empresas y servicios	0,00	0,00	0,00	0,00	0,00	0,00	0,00	#DIV/0!	#DIV/0!
2.3.2.02.02.008-32-3203-5-CAR	06-3203101-PA2024-06-01-1.2.3.2	1.2.3.2.10.01	Servicios prestados a las empresas y servicios	182.151.750,00	0,00	182.151.750,00	0,00	51.931.658,00	130.220.092,00	130.220.092,00	100,00%	71,49%
2.3.2.02.02.008-32-3203-5-CAR	06-3203101-PA2024-06-01-1.2.3.2	1.2.3.2.15.01	Servicios prestados a las empresas y servicios	225.442.850,00	0,00	225.442.850,00	0,00	72.760.502,00	152.682.348,00	152.682.348,00	100,00%	67,73%
Viáticos de los funcionarios en comisión				946.081,00	0,00	946.081,00	0,00	946.081,00	946.081,00	946.081,00	100,00%	100,00%
2.3.2.02.02.010-32-3203-5-CAR	06-3203101-PA2024-06-01-1.2.3.1	1.2.3.1.01.01.01	Viáticos de los funcionarios en comisión/Aprov	946.081,00	0,00	946.081,00	0,00	946.081,00	946.081,00	946.081,00	100,00%	100,00%
Uso eficiente del agua				241.216.203,00	3.242.220,00	237.973.983,00	2.400.000,00	235.573.983,00	46.789.120,00	188.784.863,00	97,66%	78,26%
Gastos de personal				107.758.403,00	0,00	107.758.403,00	0,00	107.758.403,00	0,00	107.758.403,00	100,00%	100,00%
2.3.1.01.001.01-32-3203-5-CAR	06-3203102-PA2024-06-02-1.2.3.1	1.2.3.1.01.03.01	Sueldo básico/uso eficiente del agua/Participa	55.538.826,00	0,00	55.538.826,00	0,00	55.538.826,00	55,54%	55.538.826,00	100,00%	100,00%
2.3.1.01.001.04-32-3203-5-CAR	06-3203102-PA2024-06-02-1.2.3.1	1.2.3.1.01.03.01	Prima de servicio/uso eficiente del agua/Partic	4.735.094,00	0,00	4.735.094,00	0,00	4.735.094,00	4,74%	4.735.094,00	100,00%	100,00%
2.3.1.01.001.07-32-3203-5-CAR	06-3203102-PA2024-06-02-1.2.3.1	1.2.3.1.01.03.01	Bonificación por servicios prestados/uso eficie	0,00	0,00	0,00	0,00	0,00	0,00	0,00	#DIV/0!	#DIV/0!
2.3.1.01.001.08.01-32-3203-5-CAR	06-3203102-PA2024-06-02-1.2.3.1	1.2.3.1.01.03.01	Prima de navidad/uso eficiente del agua/Partic	0,00	0,00	0,00	0,00	0,00	0,00	0,00	#DIV/0!	#DIV/0!
2.3.1.01.001.08.02-32-3203-5-CAR	06-3203102-PA2024-06-02-1.2.3.1	1.2.3.1.01.03.01	Prima de vacaciones/uso eficiente del agua/P	7.929.701,00	0,00	7.929.701,00	0,00	7.929.701,00	7,93%	7.929.701,00	100,00%	100,00%
2.3.1.01.02.001-32-3203-5-CAR	06-3203102-PA2024-06-02-1.2.3.1	1.2.3.1.01.03.01	Aportes a la seguridad social en pensiones/Us	7.507.343,00	0,00	7.507.343,00	0,00	7.507.343,00	7,51%	7.507.343,00	100,00%	100,00%
2.3.1.01.02.002-32-3203-5-CAR	06-3203102-PA2024-06-02-1.2.3.1	1.2.3.1.01.03.01	Aportes a la seguridad social en salud/uso efi	5.244.143,00	0,00	5.244.143,00	0,00	5.244.143,00	5,24%	5.244.143,00	100,00%	100,00%
2.3.1.01.02.003-32-3203-5-CAR	06-3203102-PA2024-06-02-1.2.3.1	1.2.3.1.01.03.01	Aportes de cesantías /Uso eficiente del agua/	5.654.443,00	0,00	5.654.443,00	0,00	5.654.443,00	5,65%	5.654.443,00	100,00%	100,00%
2.3.1.01.02.004-32-3203-5-CAR	06-3203102-PA2024-06-02-1.2.3.1	1.2.3.1.01.03.01	Aportes a cajas de compensación familiar/Us	3.155.200,00	0,00	3.155.200,00	0,00	3.155.200,00	3,16%	3.155.200,00	100,00%	100,00%
2.3.1.01.02.005-32-3203-5-CAR	06-3203102-PA2024-06-02-1.2.3.1	1.2.3.1.01.03.01	Aportes generales al sistema de riesgos labor	1.446.100,00	0,00	1.446.100,00	0,00	1.446.100,00	1,45%	1.446.100,00	100,00%	100,00%
2.3.1.01.02.006-32-3203-5-CAR	06-3203102-PA2024-06-02-1.2.3.1	1.2.3.1.01.03.01	Aportes al ICBF/uso eficiente del agua/Partici	2.366.300,00	0,00	2.366.300,00	0,00	2.366.300,00	2,37%	2.366.300,00	100,00%	100,00%
2.3.1.01.02.007-32-3203-5-CAR	06-3203102-PA2024-06-02-1.2.3.1	1.2.3.1.01.03.01	Aportes al SENA/uso eficiente del agua/Partic	1.578.100,00	0,00	1.578.100,00	0,00	1.578.100,00	1,58%	1.578.100,00	100,00%	100,00%
2.3.1.01.03.001-01-32-3203-5-CAR	06-3203102-PA2024-06-02-1.2.3.1	1.2.3.1.01.03.01	Vacaciones/uso eficiente del agua/Participaci	11.610.528,00	0,00	11.610.528,00	0,00	11.610.528,00	11,61%	11.610.528,00	100,00%	100,00%
2.3.1.01.03.001-02-32-3203-5-CAR	06-3203102-PA2024-06-02-1.2.3.1	1.2.3.1										

EJECUCIÓN PRESUPUESTAL GASTOS DE INVERSIÓN CON CORTE SEPTIEMBRE 2024													
IDENTIFICACION PRESUPUESTAL	CODIGO FUENTE	PROGRAMA/PROYECTO	APROPICIACIÓN VIGENTE	SALDO DISPONIBLE	DISPONIBILIDADES ACUMULADAS	DISPONIBILIDADES ABIERTAS	COMPROMETIDO	COMPROMETIDO POR OBLIGAR	OBLIGADO	PAGADO	% EJECUCIÓN POR COMPROMISOS	% EJECUCIÓN OBLIGADO	
2.3.1.02.01.001.08.02.32-3203-5-CAR 06-3203103-PA2024-06-03-1.2.3.1	1.2.3.1.01.03.01	Prima de vacaciones/Calidad Hídrica/Participa	0,00	0,00	0,00	0,00	0,00	0,00	0,00	0,00	#DIV/0!	#DIV/0!	
2.3.1.02.02.001.32-3203-5-CAR 06-3203103-PA2024-06-03-1.2.3.1	1.2.3.1.01.03.01	Aportes a la seguridad social en pensiones/Cal	0,00	0,00	0,00	0,00	0,00	0,00	0,00	0,00	#DIV/0!	#DIV/0!	
2.3.1.02.02.002.32-3203-5-CAR 06-3203103-PA2024-06-03-1.2.3.1	1.2.3.1.01.03.01	Aportes a la seguridad social en salud/Calidad	0,00	0,00	0,00	0,00	0,00	0,00	0,00	0,00	#DIV/0!	#DIV/0!	
2.3.1.02.02.003.32-3203-5-CAR 06-3203103-PA2024-06-03-1.2.3.1	1.2.3.1.01.03.01	Aportes de cesantías/Calidad Hídrica/Participa	0,00	0,00	0,00	0,00	0,00	0,00	0,00	0,00	#DIV/0!	#DIV/0!	
2.3.1.02.02.004.32-3203-5-CAR 06-3203103-PA2024-06-03-1.2.3.1	1.2.3.1.01.03.01	Aportes a cajas de compensación familiar/Cal	0,00	0,00	0,00	0,00	0,00	0,00	0,00	0,00	#DIV/0!	#DIV/0!	
2.3.1.02.02.005.32-3203-5-CAR 06-3203103-PA2024-06-03-1.2.3.1	1.2.3.1.01.03.01	Aportes generales al sistema de riesgos labor	0,00	0,00	0,00	0,00	0,00	0,00	0,00	0,00	#DIV/0!	#DIV/0!	
2.3.1.02.02.006.32-3203-5-CAR 06-3203103-PA2024-06-03-1.2.3.1	1.2.3.1.01.03.01	Aportes al ICBF/Calidad Hídrica/Participación	0,00	0,00	0,00	0,00	0,00	0,00	0,00	0,00	#DIV/0!	#DIV/0!	
2.3.1.02.02.007.32-3203-5-CAR 06-3203103-PA2024-06-03-1.2.3.1	1.2.3.1.01.03.01	Aportes al SENA/Calidad Hídrica/Participación	0,00	0,00	0,00	0,00	0,00	0,00	0,00	0,00	#DIV/0!	#DIV/0!	
2.3.1.02.03.001.01-32-3203-5-CAR 06-3203103-PA2024-06-03-1.2.3.1	1.2.3.1.01.03.01	Vacaciones/Calidad Hídrica/Participación amb	0,00	0,00	0,00	0,00	0,00	0,00	0,00	0,00	#DIV/0!	#DIV/0!	
2.3.1.02.03.001.03-32-3203-5-CAR 06-3203103-PA2024-06-03-1.2.3.1	1.2.3.1.01.03.01	Bonificación especial de recreación/Calidad H	0,00	0,00	0,00	0,00	0,00	0,00	0,00	0,00	#DIV/0!	#DIV/0!	
Adquisición de bienes y servicios			805.755.036,00	12.452.611,00	793.302.425,00	0,00	793.302.425,00	378.770.426,00	414.531.999,00	414.531.999,00	98,45%	51,45%	
2.3.2.02.01.002.32-3203-5-CAR 06-3203103-PA2024-06-03-1.2.3.1	1.2.3.1.01.01.01	Productos alimenticios, bebidas y tabaco; texti	0,00	0,00	0,00	0,00	0,00	0,00	0,00	0,00	#DIV/0!	#DIV/0!	
2.3.2.02.01.002.32-3203-5-CAR 06-3203103-PA2024-06-03-1.2.3.1	1.2.3.1.01.02.01	Productos alimenticios, bebidas y tabaco; texti	0,00	0,00	0,00	0,00	0,00	0,00	0,00	0,00	#DIV/0!	#DIV/0!	
2.3.2.02.01.002.32-3203-5-CAR 06-3203103-PA2024-06-03-1.2.3.1	1.2.3.2.10.02	Productos alimenticios, bebidas y tabaco; texti	0,00	0,00	0,00	0,00	0,00	0,00	0,00	0,00	#DIV/0!	#DIV/0!	
2.3.2.02.01.004.32-3203-5-CAR 06-3203103-PA2024-06-03-1.2.3.1	1.2.3.2.10.02	Productos metálicos, maquinaria y equipo/Cal	0,00	0,00	0,00	0,00	0,00	0,00	0,00	0,00	#DIV/0!	#DIV/0!	
2.3.2.02.02.006.32-3203-5-CAR 06-3203103-PA2024-06-03-1.2.3.1	1.2.3.1.01.02.01	Comercio y distribución; alojamiento; servicios	55.175.000,00	0,00	55.175.000,00	0,00	55.175.000,00	55.000.000,00	175.000,00	175.000,00	100,00%	0,32%	
2.3.2.02.02.008.32-3203-5-CAR 06-3203103-PA2024-06-03-1.2.3.1	1.2.3.2.10.02	Servicios prestados a las empresas y servicios	642.867.683,00	5.552.700,00	637.314.983,00	0,00	637.314.983,00	230.762.639,00	406.552.344,00	406.552.344,00	99,14%	63,24%	
2.3.2.02.02.008.32-3203-5-CAR 06-3203103-PA2024-06-03-1.2.3.1	1.2.3.2.15.02	Servicios prestados a las empresas y servicios	33.760.200,00	0,00	33.760.200,00	0,00	33.760.200,00	25.955.545,00	7.804.655,00	7.804.655,00	100,00%	23,12%	
2.3.2.02.02.009.32-3203-5-CAR 06-3203103-PA2024-06-03-1.2.3.1	1.2.3.1.01.01.01	Servicios para la comunidad, sociales y perso	0,00	0,00	0,00	0,00	0,00	0,00	0,00	0,00	#DIV/0!	#DIV/0!	
2.3.2.02.02.009.32-3203-5-CAR 06-3203103-PA2024-06-03-1.2.3.1	1.2.3.1.01.02.01	Servicios para la comunidad, sociales y perso	0,00	0,00	0,00	0,00	0,00	0,00	0,00	0,00	#DIV/0!	#DIV/0!	
2.3.2.02.02.009.32-3203-5-CAR 06-3203103-PA2024-06-03-1.2.3.1	1.2.3.1.01.03.01	Servicios para la comunidad, sociales y perso	0,00	0,00	0,00	0,00	0,00	0,00	0,00	0,00	#DIV/0!	#DIV/0!	
2.3.2.02.02.009.32-3203-5-CAR 06-3203103-PA2024-06-03-1.2.3.1	1.2.3.2.07.01.01	Servicios para la comunidad, sociales y perso	0,00	0,00	0,00	0,00	0,00	0,00	0,00	0,00	#DIV/0!	#DIV/0!	
2.3.2.02.02.009.32-3203-5-CAR 06-3203103-PA2024-06-03-1.2.3.1	1.2.3.2.07.01.02	Servicios para la comunidad, sociales y perso	0,00	0,00	0,00	0,00	0,00	0,00	0,00	0,00	#DIV/0!	#DIV/0!	
2.3.2.02.02.009.32-3203-5-CAR 06-3203103-PA2024-06-03-1.2.3.1	1.2.3.2.07.01.05	Servicios para la comunidad, sociales y perso	0,00	0,00	0,00	0,00	0,00	0,00	0,00	0,00	#DIV/0!	#DIV/0!	
2.3.2.02.02.009.32-3203-5-CAR 06-3203103-PA2024-06-03-1.2.3.1	1.2.3.2.10.01	Servicios para la comunidad, sociales y perso	73.952.153,00	6.899.911,00	67.052.242,00	0,00	67.052.242,00	67.052.242,00	0,00	0,00	90,67%	0,00%	
2.3.2.02.02.009.32-3203-5-CAR 06-3203103-PA2024-06-03-1.2.3.1	1.2.3.2.10.02	Servicios para la comunidad, sociales y perso	0,00	0,00	0,00	0,00	0,00	0,00	0,00	0,00	#DIV/0!	#DIV/0!	
2.3.2.02.02.009.32-3203-5-CAR 06-3203103-PA2024-06-03-1.2.3.1	1.2.3.2.15.01	Servicios para la comunidad, sociales y perso	0,00	0,00	0,00	0,00	0,00	0,00	0,00	0,00	#DIV/0!	#DIV/0!	
2.3.2.02.02.009.32-3203-5-CAR 06-3203103-PA2024-06-03-1.2.3.1	1.2.3.2.15.02	Servicios para la comunidad, sociales y perso	0,00	0,00	0,00	0,00	0,00	0,00	0,00	0,00	#DIV/0!	#DIV/0!	
Viáticos de los funcionarios en comisión			2.167.941,00	0,00	2.167.941,00	0,00	2.167.941,00	0,00	2.167.941,00	2.167.941,00	100,00%	100,00%	
2.3.2.02.02.010.32-3203-5-CAR 06-3203103-PA2024-06-03-1.2.3.1	1.2.3.1.01.02.01	Viáticos de los funcionarios en comisión/Calid	2.167.941,00	0,00	2.167.941,00	0,00	2.167.941,00	0,00	2.167.941,00	2.167.941,00	100,00%	100,00%	
Gestión de cuerpos lentícos			292.605.587,00	0,00	292.605.587,00	13.562.500,00	279.043.087,00	65.974.275,00	213.068.812,00	213.068.812,00	95,36%	72,82%	
Gastos de personal			131.254.011,00	0,00	131.254.011,00	0,00	131.254.011,00	0,00	131.254.011,00	131.254.011,00	100,00%	100,00%	
2.3.1.01.01.001.01-32-3203-5-CAR 06-3203104-PA2024-06-04-1.2.3.1	1.2.3.1.01.03.01	Sueldo básico/Gestión de cuerpos lentícos/Par	78.010.720,00	0,00	78.010.720,00	0,00	78.010.720,00	0,00	78.010.720,00	78.010.720,00	100,00%	100,00%	
2.3.1.01.01.001.04-32-3203-5-CAR 06-3203104-PA2024-06-04-1.2.3.1	1.2.3.1.01.03.01	Subsidio de alimentación/Gestión de cuerpos	1.248.184,00	0,00	1.248.184,00	0,00	1.248.184,00	0,00	1.248.184,00	1.248.184,00	100,00%	100,00%	
2.3.1.01.01.001.05-32-3203-5-CAR 06-3203104-PA2024-06-04-1.2.3.1	1.2.3.1.01.03.01	Auxilio de transporte/Gestión de cuerpos lentí	2.187.000,00	0,00	2.187.000,00	0,00	2.187.000,00	0,00	2.187.000,00	2.187.000,00	100,00%	100,00%	
2.3.1.01.01.001.06-32-3203-5-CAR 06-3203104-PA2024-06-04-1.2.3.1	1.2.3.1.01.03.01	Prima de servicio/Gestión de cuerpos lentícos	0,00	0,00	0,00	0,00	0,00	0,00	0,00	0,00	#DIV/0!	#DIV/0!	
2.3.1.01.01.001.07-32-3203-5-CAR 06-3203104-PA2024-06-04-1.2.3.1	1.2.3.1.01.03.01	Bonificación por servicios prestados/Gestión d	4.371.119,00	0,00	4.371.119,00	0,00	4.371.119,00	0,00	4.371.119,00	4.371.119,00	100,00%	100,00%	
2.3.1.01.01.001.08.01-32-3203-5-CAR 06-3203104-PA2024-06-04-1.2.3.1	1.2.3.1.01.03.01	Prima de navidad/Gestión de cuerpos lentícos	0,00	0,00	0,00	0,00	0,00	0,00	0,00	0,00	#DIV/0!	#DIV/0!	
2.3.1.01.01.001.08.02.32-3203-5-CAR 06-3203104-PA2024-06-04-1.2.3.1	1.2.3.1.01.03.01	Prima de vacaciones/Gestión de cuerpos lentí	3.682.082,00	0,00	3.682.082,00	0,00	3.682.082,00	0,00	3.682.082,00	3.682.082,00	100,00%	100,00%	
2.3.1.01.02.001.02-32-3203-5-CAR 06-3203104-PA2024-06-04-1.2.3.1	1.2.3.1.01.03.01	Aportes a la seguridad social en pensiones/Cal	10.694.654,00	0,00	10.694.654,00	0,00	10.694.654,00	0,00	10.694.654,00	10.694.654,00	100,00%	100,00%	
2.3.1.01.02.001.03-32-3203-5-CAR 06-3203104-PA2024-06-04-1.2.3.1	1.2.3.1.01.03.01	Aportes a la seguridad social en salud/Gestió	7.595.754,00	0,00	7.595.754,00	0,00	7.595.754,00	0,00	7.595.754,00	7.595.754,00	100,00%	100,00%	
2.3.1.01.02.003.32-3203-5-CAR 06-3203104-PA2024-06-04-1.2.3.1	1.2.3.1.01.03.01	Aportes de cesantías/Gestión de cuerpos lent	7.611.705,00	0,00	7.611.705,00	0,00	7.611.705,00	0,00	7.611.705,00	7.611.705,00	100,00%	100,00%	
2.3.1.01.02.004.32-3203-5-CAR 06-3203104-PA2024-06-04-1.2.3.1	1.2.3.1.01.03.01	Aportes a cajas de compensación familiar/Ge	3.691.500,00	0,00	3.691.500,00	0,00	3.691.500,00	0,00	3.691.500,00	3.691.500,00	100,00%	100,00%	
2.3.1.01.02.005.32-3203-5-CAR 06-3203104-PA2024-06-04-1.2.3.1	1.2.3.1.01.03.01	Aportes generales al sistema de riesgos labor	1.990.600,00	0,00	1.990.600,00	0,00	1.990.600,00	0,00	1.990.600,00	1.990.600,00	100,00%	100,00%	
2.3.1.01.02.006.32-3203-5-CAR 06-3203104-PA2024-06-04-1.2.3.1	1.2.3.1.01.03.01	Aportes al ICBF/Gestión de cuerpos lentícos/F	2.768.700,00	0,00	2.768.700,00	0,00	2.768.700,00	0,00	2.768.700,00	2.768.700,00	100,00%	100,00%	
2.3.1.01.02.007.32-3203-5-CAR 06-3203104-PA2024-06-04-1.2.3.1	1.2.3.1.01.03.01	Aportes al SENA/Gestión de cuerpos lentícos/F	1.846.200,00	0,00	1.846.200,00	0,00	1.846.200,00	0,00	1.846.200,00	1.846.200,00	100,00%	100,00%	
2.3.1.01.03.001.01-32-3203-5-CAR 06-3203104-PA2024-06-04-1.2.3.1	1.2.3.1.01.03.01	Vacaciones/Gestión de cuerpos lentícos/Partic	5.110.947,00	0,00	5.110.947,00	0,00	5.110.947,00	0,00	5.110.947,00	5.110.947,00	100,00%	100,00%	
2.3.1.01.03.001.02-32-3203-5-CAR 06-3203104-PA2024-06-04-1.2.3.1	1.2.3.1.01.03.01	Indemnización por vacaciones/Gestión de cuer	0,00	0,00	0,00	0,00	0,00	0,00	0,00	0,00	#DIV/0!	#DIV/0!	
2.3.1.01.03.001.03-32-3203-5-CAR 06-3203104-PA2024-06-04-1.2.3.1	1.2.3.1.01.03.01	Bonificación especial de recreación/Gestión d	444.846,00	0,00	444.846,00	0,00	444.846,00	0,00	444.846,00	444.846,00	100,00%	100,00%	
2.3.1.02.01.001.01-32-3203-5-CAR 06-3203104-PA2024-06-04-1.2.3.1	1.2.3.1.01.03.01	Sueldo básico/Gestión de cuerpos lentícos/Par	0,00	0,00	0,00	0,00	0,00	0,00	0,00	0,00	#DIV/0!	#DIV/0!	
2.3.1.02.01.001.06-32-3203-5-CAR 06-3203104-PA2024-06-04-1.2.3.1	1.2.3.1.01.03.01	Prima de servicio/Gestión de cuerpos lentícos	0,00	0,00	0,00	0,00	0,00	0,00	0,00	0,00	#DIV/0!	#DIV/0!	
2.3.1.02.01.001.07-32-3203-5-CAR 06-3203104-PA2024-06-04-1.2.3.1													



CORPORACIÓN AUTÓNOMA REGIONAL DE BOYACÁ

SISTEMA INTEGRADO DE GESTIÓN DE LA CALIDAD

CONTROL Y EVALUACIÓN EJECUCIÓN DE GASTOS

GESTIÓN DE RECURSOS FÍSICOS Y FINANCIEROS	
REGISTRO	
FRF-03	
Versión 4	15-09-2020

EJECUCIÓN PRESUPUESTAL GASTOS DE INVERSIÓN CON CORTE SEPTIEMBRE 2024

IDENTIFICACION PRESUPUESTAL	CODIGO FUENTE	PROGRAMA/PROYECTO	APROPIACION VIGENTE	SALDO DISPONIBLE	DISPONIBILIDADES ACUMULADAS	DISPONIBILIDADES ABIERTAS	COMPROMETIDO	COMPROMETIDO POR OBLIGAR	OBLIGADO	PAGADO	% EJECUCION POR COMPROMISOS	% EJECUCION OBLIGADO
2.3.1.01.001.07-32-3205-1-CAR	01-3205101-PA2024-01-01-1.2.3.1	Bonificación por servicios prestados/Instrumentos	1.668.147,00	0,00	1.668.147,00	0,00	1.668.147,00	0,00	1.668.147,00	1.668.147,00	100,00%	100,00%
2.3.1.01.001.08.01-32-3205-1-CAR	01-3205101-PA2024-01-01-1.2.3.1.01.03.01	Prima de navidad/Instrumentos de planeación	0,00	0,00	0,00	0,00	0,00	0,00	0,00	0,00	#DIV/0!	#DIV/0!
2.3.1.01.001.08.02-32-3205-1-CAR	01-3205101-PA2024-01-01-1.2.3.1.01.03.01	Prima de vacaciones/Instrumentos de planeación	6.044.682,00	0,00	6.044.682,00	0,00	6.044.682,00	0,00	6.044.682,00	6.044.682,00	100,00%	100,00%
2.3.1.01.02.001-32-3205-1-CAR	01-3205101-PA2024-01-01-1.2.3.1.01.03.01	Aportes a la seguridad social en pensiones/Instrumentos	15.934.307,00	0,00	15.934.307,00	0,00	15.934.307,00	0,00	15.934.307,00	15.934.307,00	100,00%	100,00%
2.3.1.01.02.002-32-3205-1-CAR	01-3205101-PA2024-01-01-1.2.3.1.01.03.01	Aportes a la seguridad social en salud/Instrumentos	11.266.807,00	0,00	11.266.807,00	0,00	11.266.807,00	0,00	11.266.807,00	11.266.807,00	100,00%	100,00%
2.3.1.01.02.003-32-3205-1-CAR	01-3205101-PA2024-01-01-1.2.3.1.01.03.01	Aportes de cesantías/Instrumentos de planeación	10.737.799,00	0,00	10.737.799,00	0,00	10.737.799,00	0,00	10.737.799,00	10.737.799,00	100,00%	100,00%
2.3.1.01.02.004-32-3205-1-CAR	01-3205101-PA2024-01-01-1.2.3.1.01.03.01	Aportes a cajas de compensación familiar/Instrumentos	5.627.000,00	0,00	5.627.000,00	0,00	5.627.000,00	0,00	5.627.000,00	5.627.000,00	100,00%	100,00%
2.3.1.01.02.005-32-3205-1-CAR	01-3205101-PA2024-01-01-1.2.3.1.01.03.01	Aportes generales al sistema de riesgos labor	2.078.900,00	0,00	2.078.900,00	0,00	2.078.900,00	0,00	2.078.900,00	2.078.900,00	100,00%	100,00%
2.3.1.01.02.006-32-3205-1-CAR	01-3205101-PA2024-01-01-1.2.3.1.01.03.01	Aportes al ICBF/Instrumentos de planeación y	4.220.200,00	0,00	4.220.200,00	0,00	4.220.200,00	0,00	4.220.200,00	4.220.200,00	100,00%	100,00%
2.3.1.01.02.007-32-3205-1-CAR	01-3205101-PA2024-01-01-1.2.3.1.01.03.01	Aportes al SENA/Instrumentos de planeación	2.814.500,00	0,00	2.814.500,00	0,00	2.814.500,00	0,00	2.814.500,00	2.814.500,00	100,00%	100,00%
2.3.1.01.03.001-02-32-3205-1-CAR	01-3205101-PA2024-01-01-1.2.3.1.01.03.01	Vacaciones/Instrumentos de planeación y ges	3.721.788,00	0,00	3.721.788,00	0,00	3.721.788,00	0,00	3.721.788,00	3.721.788,00	100,00%	100,00%
2.3.1.01.03.001.02-32-3205-1-CAR	01-3205101-PA2024-01-01-1.2.3.1.01.03.01	Indemnización por vacaciones/Instrumentos d	5.143.745,00	0,00	5.143.745,00	0,00	5.143.745,00	0,00	5.143.745,00	5.143.745,00	100,00%	100,00%
2.3.1.01.03.001.03-32-3205-1-CAR	01-3205101-PA2024-01-01-1.2.3.1.01.03.01	Bonificación especial de recreación/Instrumentos	756.882,00	0,00	756.882,00	0,00	756.882,00	0,00	756.882,00	756.882,00	100,00%	100,00%
2.3.1.02.01.001-01-32-3205-1-CAR	01-3205101-PA2024-01-01-1.2.3.1.01.03.01	Sueldo básico/Instrumentos de planeación y	0,00	0,00	0,00	0,00	0,00	0,00	0,00	0,00	#DIV/0!	#DIV/0!
2.3.1.02.01.001.06-32-3205-1-CAR	01-3205101-PA2024-01-01-1.2.3.1.01.03.01	Prima de servicio/Instrumentos de planeación	0,00	0,00	0,00	0,00	0,00	0,00	0,00	0,00	#DIV/0!	#DIV/0!
2.3.1.02.01.001.07-32-3205-1-CAR	01-3205101-PA2024-01-01-1.2.3.1.01.03.01	Bonificación por servicios prestados/Instrumentos	0,00	0,00	0,00	0,00	0,00	0,00	0,00	0,00	#DIV/0!	#DIV/0!
2.3.1.02.01.001.08.01-32-3205-1-CAR	01-3205101-PA2024-01-01-1.2.3.1.01.03.01	Prima de navidad/Instrumentos de planeación	0,00	0,00	0,00	0,00	0,00	0,00	0,00	0,00	#DIV/0!	#DIV/0!
2.3.1.02.01.001.08.02-32-3205-1-CAR	01-3205101-PA2024-01-01-1.2.3.1.01.03.01	Prima de vacaciones/Instrumentos de planeación	0,00	0,00	0,00	0,00	0,00	0,00	0,00	0,00	#DIV/0!	#DIV/0!
2.3.1.02.01.001.08.03-32-3205-1-CAR	01-3205101-PA2024-01-01-1.2.3.1.01.03.01	Aportes a la seguridad social en pensiones/Instrumentos	0,00	0,00	0,00	0,00	0,00	0,00	0,00	0,00	#DIV/0!	#DIV/0!
2.3.1.02.02.001-32-3205-1-CAR	01-3205101-PA2024-01-01-1.2.3.1.01.03.01	Aportes a la seguridad social en salud/Instrumentos	0,00	0,00	0,00	0,00	0,00	0,00	0,00	0,00	#DIV/0!	#DIV/0!
2.3.1.02.02.002-32-3205-1-CAR	01-3205101-PA2024-01-01-1.2.3.1.01.03.01	Aportes de cesantías/Instrumentos de planeación	0,00	0,00	0,00	0,00	0,00	0,00	0,00	0,00	#DIV/0!	#DIV/0!
2.3.1.02.02.003-32-3205-1-CAR	01-3205101-PA2024-01-01-1.2.3.1.01.03.01	Aportes a cajas de compensación familiar/Instrumentos	0,00	0,00	0,00	0,00	0,00	0,00	0,00	0,00	#DIV/0!	#DIV/0!
2.3.1.02.02.004-32-3205-1-CAR	01-3205101-PA2024-01-01-1.2.3.1.01.03.01	Aportes generales al sistema de riesgos labor	0,00	0,00	0,00	0,00	0,00	0,00	0,00	0,00	#DIV/0!	#DIV/0!
2.3.1.02.02.005-32-3205-1-CAR	01-3205101-PA2024-01-01-1.2.3.1.01.03.01	Aportes al ICBF/Instrumentos de planeación y	0,00	0,00	0,00	0,00	0,00	0,00	0,00	0,00	#DIV/0!	#DIV/0!
2.3.1.02.02.006-32-3205-1-CAR	01-3205101-PA2024-01-01-1.2.3.1.01.03.01	Aportes al SENA/Instrumentos de planeación	0,00	0,00	0,00	0,00	0,00	0,00	0,00	0,00	#DIV/0!	#DIV/0!
2.3.1.02.03.001-01-32-3205-1-CAR	01-3205101-PA2024-01-01-1.2.3.1.01.03.01	Vacaciones/Instrumentos de planeación y ges	0,00	0,00	0,00	0,00	0,00	0,00	0,00	0,00	#DIV/0!	#DIV/0!
2.3.1.02.03.001.03-32-3205-1-CAR	01-3205101-PA2024-01-01-1.2.3.1.01.03.01	Bonificación especial de recreación/Instrumentos	0,00	0,00	0,00	0,00	0,00	0,00	0,00	0,00	#DIV/0!	#DIV/0!
Adquisición de bienes y servicios			265.731.342,00	6.521.533,00	259.209.809,00	2.960.000,00	256.249.809,00	17.111.717,00	239.138.092,00	239.138.092,00	96,43%	89,99%
2.3.2.02.01.003-32-3205-1-CAR	01-3205101-PA2024-01-01-1.2.3.1.01.01.01	Otros bienes transportables (excepto product	2.960.000,00	0,00	2.960.000,00	2.960.000,00	0,00	0,00	0,00	0,00	0,00%	0,00%
2.3.2.02.02.006-32-3205-1-CAR	01-3205101-PA2024-01-01-1.2.3.1.01.01.01	Comercio y distribución; alojamiento; servicios	20.276.000,00	0,00	20.276.000,00	0,00	20.276.000,00	0,00	20.276.000,00	20.276.000,00	100,00%	100,00%
2.3.2.02.02.006-32-3205-1-CAR	01-3205101-PA2024-01-01-1.2.3.1.01.02.01	Comercio y distribución; alojamiento; servicios	16.359.415,00	0,00	16.359.415,00	0,00	16.359.415,00	0,00	16.359.415,00	16.359.415,00	100,00%	100,00%
2.3.2.02.02.006-32-3205-1-CAR	01-3205101-PA2024-01-01-1.2.3.1.01.02.01	Comercio y distribución; alojamiento; servicios	7.301.385,00	0,00	7.301.385,00	0,00	7.301.385,00	0,00	7.301.385,00	7.301.385,00	100,00%	100,00%
2.3.2.02.02.008-32-3205-1-CAR	01-3205101-PA2024-01-01-1.2.3.1.01.01.01	Servicios prestados a las empresas y servicios	53.356.680,00	0,00	53.356.680,00	0,00	53.356.680,00	0,00	53.356.680,00	53.356.680,00	100,00%	100,00%
2.3.2.02.02.008-32-3205-1-CAR	01-3205101-PA2024-01-01-1.2.3.1.01.02.01	Servicios prestados a las empresas y servicios	134.037.537,00	6.521.533,00	127.516.004,00	0,00	127.516.004,00	17.111.717,00	110.404.287,00	110.404.287,00	95,13%	82,37%
2.3.2.02.02.008-32-3205-1-CAR	01-3205101-PA2024-01-01-1.2.3.1.01.02.01	Servicios prestados a las empresas y servicios	6.210.508,00	0,00	6.210.508,00	0,00	6.210.508,00	0,00	6.210.508,00	6.210.508,00	100,00%	100,00%
2.3.2.02.02.008-32-3205-1-CAR	01-3205101-PA2024-01-01-1.2.3.1.01.02.01	Servicios prestados a las empresas y servicios	12.851.259,00	0,00	12.851.259,00	0,00	12.851.259,00	0,00	12.851.259,00	12.851.259,00	100,00%	100,00%
2.3.2.02.02.008-32-3205-1-CAR	01-3205101-PA2024-01-03-1.2.3.1.01.02.01	Servicios prestados a las empresas y servicios	3.691.874,00	0,00	3.691.874,00	0,00	3.691.874,00	0,00	3.691.874,00	3.691.874,00	100,00%	100,00%
2.3.2.02.02.008-32-3205-1-CAR	01-3205101-PA2024-01-03-1.2.3.1.01.02.01	Servicios prestados a las empresas y servicios	8.686.684,00	0,00	8.686.684,00	0,00	8.686.684,00	0,00	8.686.684,00	8.686.684,00	100,00%	100,00%
2.3.2.02.02.008-32-3205-1-CAR	01-3205101-PA2024-01-03-1.2.3.1.01.02.01	Servicios prestados a las empresas y servicios	1.920.848,00	0,00	1.920.848,00	0,00	1.920.848,00	0,00	1.920.848,00	1.920.848,00	100,00%	100,00%
Viáticos de los funcionarios en comisión			1.920.848,00	0,00	1.920.848,00	0,00	1.920.848,00	0,00	1.920.848,00	1.920.848,00	100,00%	100,00%
2.3.2.02.02.010-32-3205-1-CAR	01-3205101-PA2024-01-01-1.2.3.1.01.01.01	Viáticos de los funcionarios en comisión/Instru	1.920.848,00	0,00	1.920.848,00	0,00	1.920.848,00	0,00	1.920.848,00	1.920.848,00	100,00%	100,00%
Ordenamiento territorial			167.160.635,00	0,00	167.160.635,00	0,00	167.160.635,00	0,00	167.160.635,00	167.160.635,00	100,00%	100,00%
Gastos de personal			155.295.742,00	0,00	155.295.742,00	0,00	155.295.742,00	0,00	155.295.742,00	155.295.742,00	100,00%	100,00%
2.3.1.01.001.01-32-3205-1-CAR	01-3205103-PA2024-01-03-1.2.3.1.01.03.01	Sueldo básico/Ordenamiento territorial/Particip	97.484.613,00	0,00	97.484.613,00	0,00	97.484.613,00	0,00	97.484.613,00	97.484.613,00	100,00%	100,00%
2.3.1.01.001.06-32-3205-1-CAR	01-3205103-PA2024-01-03-1.2.3.1.01.03.01	Prima de servicio/Ordenamiento territorial/Parti	0,00	0,00	0,00	0,00	0,00	0,00	0,00	0,00	#DIV/0!	#DIV/0!
2.3.1.01.001.07-32-3205-1-CAR	01-3205103-PA2024-01-03-1.2.3.1.01.03.01	Bonificación por servicios prestados/Ordenam	1.934.135,00	0,00	1.934.135,00	0,00	1.934.135,00	0,00	1.934.135,00	1.934.135,00	100,00%	100,00%
2.3.1.01.001.08.01-32-3205-1-CAR	01-3205103-PA2024-01-03-1.2.3.1.01.03.01	Prima de navidad/Ordenamiento territorial/Parti	0,00	0,00	0,00	0,00	0,00	0,00	0,00	0,00	#DIV/0!	#DIV/0!
2.3.1.01.001.08.02-32-3205-1-CAR	01-3205103-PA2024-01-03-1.2.3.1.01.03.01	Prima de vacaciones/Ordenamiento territorial/Parti	5.465.144,00	0,00	5.465.144,00	0,00	5.465.144,00	0,00	5.465.144,00	5.465.144,00	100,00%	100,00%
2.3.1.01.001.08.03-32-3205-1-CAR	01-3205103-PA2024-01-03-1.2.3.1.01.03.01	Aportes a la seguridad social en pensiones/Ord	12.134.940,00	0,00	12.134.940,00	0,00	12.134.940,00	0,00	12.134.940,00	12.134.940,00	100,00%	100,00%
2.3.1.01.02.002-32-3205-1-CAR	01-3205103-PA2024-01-03-1.2.3.1.01.03.01	Aportes a la seguridad social en salud/Ordene	8.544.640,00	0,00	8.544.640,00	0,00	8.544.640,00	0,00	8.544.640,00	8.544.640,00	100,00%	100,00%
2.3.1.01.02.003-32-3205-1-CAR	01-3205103-PA2024-01-03-1.2.3.1.01.03.01	Aportes de cesantías/Ordenamiento territorial/	8.644.078,00	0,00	8.644.078,00	0,00	8.644.078,00	0,00	8.644.078,00	8.644.078,00	100,00%	100,00%
2.3.1.01.02.004-32-3205-1-CAR	01-3205103-PA2024-01-03-1.2.3.1.01.03.01	Aportes a cajas de compensación familiar/Ord	4.529.500,00	0,00	4.529.500,00	0,00	4.529.500,00	0,00	4.529.500,00	4.529.500,00	100,00%	100,00%
2.3.1.01.02.005-3												



CORPORACIÓN AUTÓNOMA REGIONAL DE BOYACÁ

SISTEMA INTEGRADO DE GESTIÓN DE LA CALIDAD

CONTROL Y EVALUACIÓN EJECUCIÓN DE GASTOS

GESTIÓN DE RECURSOS FÍSICOS Y FINANCIEROS	
REGISTRO	
FRF-03	
Versión 4	15-09-2020

EJECUCIÓN PRESUPUESTAL GASTOS DE INVERSIÓN CON CORTE SEPTIEMBRE 2024

IDENTIFICACION PRESUPUESTAL	CODIGO FUENTE	PROGRAMA/PROYECTO	APROPIACION VIGENTE	SALDO DISPONIBLE	DISPONIBILIDADES ACUMULADAS	DISPONIBILIDADES ABIERTAS	COMPROMETIDO	COMPROMETIDO POR OBLIGAR	OBLIGADO	PAGADO	% EJECUCION POR COMPROMISOS	% EJECUCION OBLIGADO
2.3.2.02.02.008-32-3205-1-CAR 01A-3205201-PA2024-01A-01-1.2.1	1.2.3.1.01.02.01	Servicios prestados a las empresas y servicios	81.528.604,00	0,00	81.528.604,00	0,00	81.528.604,00	29.131.731,00	52.396.873,00	49.725.721,00	100,00%	64,27%
2.3.2.02.02.008-32-3205-1-CAR 01A-3205201-PA2024-01A-01-1.2.1	1.2.3.2.07.01.01	Servicios prestados a las empresas y servicios	10.791.990,00	0,00	10.791.990,00	0,00	10.791.990,00	2.459.141,00	8.332.849,00	7.883.183,00	100,00%	77,21%
2.3.2.02.02.008-32-3205-1-CAR 01A-3205201-PA2024-01A-01-1.2.1	1.2.3.2.07.01.05	Servicios prestados a las empresas y servicios	5.137.356,00	0,00	5.137.356,00	0,00	5.137.356,00	1.176.937,00	3.960.419,00	3.746.362,00	100,00%	77,09%
Viáticos de los funcionarios en comisión			354.504,00	0,00	354.504,00	0,00	354.504,00	0,00	354.504,00	354.504,00	100,00%	100,00%
2.3.2.02.02.010-32-3205-1-CAR 01A-3205201-PA2024-01A-01-1.2.1	1.2.3.1.01.02.01	Viáticos de los funcionarios en comisión/Cono	354.504,00	0,00	354.504,00	0,00	354.504,00	0,00	354.504,00	354.504,00	100,00%	100,00%
Reducción del riesgo 2			91.845.442,00	0,00	91.845.442,00	0,00	91.845.442,00	15.582.189,00	76.263.253,00	75.151.628,00	100,00%	83,03%
Gastos de personal			33.046.403,00	0,00	33.046.403,00	0,00	33.046.403,00	0,00	33.046.403,00	33.046.403,00	100,00%	100,00%
2.3.1.01.01.001.01-32-3205-1-CAR 01A-3205202-PA2024-01A-02-1.2.1	1.2.3.1.01.03.01	Sueldo básico/Reducción del riesgo 2/Participación	20.073.380,00	0,00	20.073.380,00	0,00	20.073.380,00	0,00	20.073.380,00	20.073.380,00	100,00%	100,00%
2.3.1.01.01.001.06-32-3205-1-CAR 01A-3205202-PA2024-01A-02-1.2.1	1.2.3.1.01.03.01	Prima de servicio/Reducción del riesgo 2/Participación	0,00	0,00	0,00	0,00	0,00	0,00	0,00	0,00	#DIV/0!	#DIV/0!
2.3.1.01.01.001.07-32-3205-1-CAR 01A-3205202-PA2024-01A-02-1.2.1	1.2.3.1.01.03.01	Bonificación por servicios prestados/Reducción del riesgo 2/Participación	1.363.830,00	0,00	1.363.830,00	0,00	1.363.830,00	0,00	1.363.830,00	1.363.830,00	100,00%	100,00%
2.3.1.01.01.001.08.01-32-3205-1-CAR 01A-3205202-PA2024-01A-02-1.2.1	1.2.3.1.01.03.01	Prima de navidad/Reducción del riesgo 2/Participación	0,00	0,00	0,00	0,00	0,00	0,00	0,00	0,00	#DIV/0!	#DIV/0!
2.3.1.01.01.001.08.02-32-3205-1-CAR 01A-3205202-PA2024-01A-02-1.2.1	1.2.3.1.01.03.01	Prima de vacaciones/Reducción del riesgo 2/Participación	2.106.432,00	0,00	2.106.432,00	0,00	2.106.432,00	0,00	2.106.432,00	2.106.432,00	100,00%	100,00%
2.3.1.01.02.001-32-3205-1-CAR 01A-3205202-PA2024-01A-02-1.2.1	1.2.3.1.01.03.01	Aportes a la seguridad social en pensiones/Reducción del riesgo 2/Participación	2.572.710,00	0,00	2.572.710,00	0,00	2.572.710,00	0,00	2.572.710,00	2.572.710,00	100,00%	100,00%
2.3.1.01.02.002-32-3205-1-CAR 01A-3205202-PA2024-01A-02-1.2.1	1.2.3.1.01.03.01	Aportes a la seguridad social en salud/Reducción del riesgo 2/Participación	1.822.310,00	0,00	1.822.310,00	0,00	1.822.310,00	0,00	1.822.310,00	1.822.310,00	100,00%	100,00%
2.3.1.01.02.003-32-3205-1-CAR 01A-3205202-PA2024-01A-02-1.2.1	1.2.3.1.01.03.01	Aportes de cesantías/Reducción del riesgo 2/Participación	1.665.237,00	0,00	1.665.237,00	0,00	1.665.237,00	0,00	1.665.237,00	1.665.237,00	100,00%	100,00%
2.3.1.01.02.004-32-3205-1-CAR 01A-3205202-PA2024-01A-02-1.2.1	1.2.3.1.01.03.01	Aportes a cajas de compensación familiar/Reducción del riesgo 2/Participación	1.059.900,00	0,00	1.059.900,00	0,00	1.059.900,00	0,00	1.059.900,00	1.059.900,00	100,00%	100,00%
2.3.1.01.02.005-32-3205-1-CAR 01A-3205202-PA2024-01A-02-1.2.1	1.2.3.1.01.03.01	Aportes generales al sistema de riesgos labor	522.500,00	0,00	522.500,00	0,00	522.500,00	0,00	522.500,00	522.500,00	100,00%	100,00%
2.3.1.01.02.006-32-3205-1-CAR 01A-3205202-PA2024-01A-02-1.2.1	1.2.3.1.01.03.01	Aportes al ICBF/Reducción del riesgo 2/Participación	794.800,00	0,00	794.800,00	0,00	794.800,00	0,00	794.800,00	794.800,00	100,00%	100,00%
2.3.1.01.02.007-32-3205-1-CAR 01A-3205202-PA2024-01A-02-1.2.1	1.2.3.1.01.03.01	Aportes al SENA/Reducción del riesgo 2/Participación	530.200,00	0,00	530.200,00	0,00	530.200,00	0,00	530.200,00	530.200,00	100,00%	100,00%
2.3.1.01.03.001.01-32-3205-1-CAR 01A-3205202-PA2024-01A-02-1.2.1	1.2.3.1.01.03.01	Vacaciones/Reducción del riesgo 2/Participación	0,00	0,00	0,00	0,00	0,00	0,00	0,00	0,00	#DIV/0!	#DIV/0!
2.3.1.01.03.001.02-32-3205-1-CAR 01A-3205202-PA2024-01A-02-1.2.1	1.2.3.1.01.03.01	Indemnización por vacaciones/Reducción del riesgo 2/Participación	275.327,00	0,00	275.327,00	0,00	275.327,00	0,00	275.327,00	275.327,00	100,00%	100,00%
2.3.1.01.03.001.03-32-3205-1-CAR 01A-3205202-PA2024-01A-02-1.2.1	1.2.3.1.01.03.01	Bonificación especial de recreación/Reducción del riesgo 2/Participación	259.777,00	0,00	259.777,00	0,00	259.777,00	0,00	259.777,00	259.777,00	100,00%	100,00%
Adquisición de bienes y servicios			58.593.900,00	0,00	58.593.900,00	0,00	58.593.900,00	15.582.189,00	43.011.711,00	41.908.086,00	100,00%	75,41%
2.3.2.02.02.003-32-3205-1-CAR 01A-3205202-PA2024-01A-02-1.2.1	1.2.3.1.01.01.01	Otros bienes transportables (excepto productos de consumo)	700.000,00	0,00	700.000,00	0,00	700.000,00	0,00	700.000,00	700.000,00	100,00%	100,00%
2.3.2.02.02.006-32-3205-1-CAR 01A-3205202-PA2024-01A-02-1.2.1	1.2.3.1.01.01.01	Comercio y distribución; alojamiento; servicios	10.000.000,00	0,00	10.000.000,00	0,00	10.000.000,00	0,00	10.000.000,00	10.000.000,00	100,00%	100,00%
2.3.2.02.02.008-32-3205-1-CAR 01A-3205202-PA2024-01A-02-1.2.1	1.2.3.1.01.01.01	Servicios prestados a las empresas y servicios	13.796.840,00	0,00	13.796.840,00	0,00	13.796.840,00	4.703.353,00	9.093.487,00	8.908.739,00	100,00%	65,91%
2.3.2.02.02.008-32-3205-1-CAR 01A-3205202-PA2024-01A-02-1.2.1	1.2.3.1.01.02.01	Servicios prestados a las empresas y servicios	7.566.150,00	0,00	7.566.150,00	0,00	7.566.150,00	1.243.574,00	6.322.576,00	6.007.320,00	100,00%	83,56%
2.3.2.02.02.008-32-3205-1-CAR 01A-3205202-PA2024-01A-02-1.2.1	1.2.3.2.07.01.01	Servicios prestados a las empresas y servicios	23.900.000,00	0,00	23.900.000,00	0,00	23.900.000,00	9.031.683,00	14.868.317,00	14.368.317,00	100,00%	62,21%
2.3.2.02.02.008-32-3205-1-CAR 01A-3205202-PA2024-01A-02-1.2.1	1.2.3.2.07.01.05	Servicios prestados a las empresas y servicios	2.630.910,00	0,00	2.630.910,00	0,00	2.630.910,00	603.579,00	2.027.331,00	1.917.710,00	100,00%	77,06%
Viáticos de los funcionarios en comisión			205.139,00	0,00	205.139,00	0,00	205.139,00	0,00	205.139,00	205.139,00	100,00%	100,00%
2.3.2.02.02.010-32-3205-1-CAR 01A-3205202-PA2024-01A-02-1.2.1	1.2.3.1.01.01.01	Viáticos de los funcionarios en comisión/Reducción del riesgo 2/Participación	205.139,00	0,00	205.139,00	0,00	205.139,00	0,00	205.139,00	205.139,00	100,00%	100,00%
EDUCACIÓN AMBIENTAL			864.382.158,45	9.998.118,00	854.384.040,45	48.077.864,00	806.306.176,45	175.659.128,45	630.647.048,00	625.778.748,00	93,28%	72,96%
COMUNICACIÓN EDUCACIÓN Y PARTICIPACIÓN			864.382.158,45	9.998.118,00	854.384.040,45	48.077.864,00	806.306.176,45	175.659.128,45	630.647.048,00	625.778.748,00	93,28%	72,96%
Plan estratégico de comunicaciones, Tiempo para pactar la paz con la naturaleza			189.632.391,45	3.956.423,00	185.675.968,45	3.000.000,00	182.675.968,45	50.206.591,45	132.469.377,00	132.469.377,00	96,33%	69,86%
Adquisición de bienes y servicios			189.632.391,45	3.956.423,00	185.675.968,45	3.000.000,00	182.675.968,45	50.206.591,45	132.469.377,00	132.469.377,00	96,33%	69,86%
2.3.2.02.01.003-32-3208-7-CAR 09-3208101-PA2024-09-01-1.2.3.1	1.2.3.1.01.02.01	Otros bienes transportables (excepto productos de consumo)	5.000.000,00	0,00	5.000.000,00	0,00	5.000.000,00	0,00	5.000.000,00	5.000.000,00	100,00%	100,00%
2.3.2.02.02.006-32-3208-7-CAR 09-3208101-PA2024-09-01-1.2.3.1	1.2.3.1.01.02.01	Comercio y distribución; alojamiento; servicios	39.999.999,45	0,00	39.999.999,45	0,00	39.999.999,45	0,00	39.999.999,45	39.999.999,45	100,00%	100,00%
2.3.2.02.02.008-32-3208-7-CAR 09-3208101-PA2024-09-01-1.2.3.1	1.2.3.1.01.02.01	Servicios prestados a las empresas y servicios	144.632.392,00	3.956.423,00	140.675.969,00	0,00	140.675.969,00	10.206.592,00	130.469.377,00	130.469.377,00	97,26%	90,21%
Educación ambiental			445.336.075	6.041.695	439.294.380	45.077.864	394.216.516	70.485.127	323.731.389	323.731.389	88,52%	72,69%
Gastos de personal			133.608.143,00	0,00	133.608.143,00	0,00	133.608.143,00	0,00	133.608.143,00	133.608.143,00	100,00%	100,00%
2.3.1.01.01.001.01-32-3208-7-CAR 09-3208102-PA2024-09-02-1.2.3.1	1.2.3.1.01.01.01	Sueldo básico/Educación ambiental/Sobretasa	89.800.612,00	0,00	89.800.612,00	0,00	89.800.612,00	0,00	89.800.612,00	89.800.612,00	100,00%	100,00%
2.3.1.01.01.001.06-32-3208-7-CAR 09-3208102-PA2024-09-02-1.2.3.1	1.2.3.1.01.01.01	Prima de servicio/Educación ambiental/Sobretasa	0,00	0,00	0,00	0,00	0,00	0,00	0,00	0,00	#DIV/0!	#DIV/0!
2.3.1.01.01.001.07-32-3208-7-CAR 09-3208102-PA2024-09-02-1.2.3.1	1.2.3.1.01.01.01	Bonificación por servicios prestados/Educación ambiental/Sobretasa	1.053.991,00	0,00	1.053.991,00	0,00	1.053.991,00	0,00	1.053.991,00	1.053.991,00	100,00%	100,00%
2.3.1.01.01.001.08.01-32-3208-7-CAR 09-3208102-PA2024-09-02-1.2.3.1	1.2.3.1.01.01.01	Prima de navidad/Educación ambiental/Sobretasa	0,00	0,00	0,00	0,00	0,00	0,00	0,00	0,00	#DIV/0!	#DIV/0!
2.3.1.01.01.001.08.02-32-3208-7-CAR 09-3208102-PA2024-09-02-1.2.3.1	1.2.3.1.01.01.01	Prima de vacaciones/Educación ambiental/Sobretasa	1.878.971,00	0,00	1.878.971,00	0,00	1.878.971,00	0,00	1.878.971,00	1.878.971,00	100,00%	100,00%
2.3.1.01.02.001-32-3208-7-CAR 09-3208102-PA2024-09-02-1.2.3.1	1.2.3.1.01.01.01	Aportes a la seguridad social en pensiones/Educación ambiental/Sobretasa	11.550.672,00	0,00	11.550.672,00	0,00	11.550.672,00	0,00	11.550.672,00	11.550.672,00	100,00%	100,00%
2.3.1.01.02.002-32-3208-7-CAR 09-3208102-PA2024-09-02-1.2.3.1	1.2.3.1.01.01.01	Aportes a la seguridad social en salud/Educación ambiental/Sobretasa	8.167.072,00	0,00	8.167.072,00	0,00	8.167.072,00	0,00	8.167.072,00	8.167.072,00	100,00%	100,00%
2.3.1.01.02.003-32-3208-7-CAR 09-3208102-PA2024-09-02-1.2.3.1	1.2.3.1.01.01.01	Aportes de cesantías/Educación ambiental/Sobretasa	7.438.390,00	0,00	7.438.390,00	0,00	7.438.390,00	0,00	7.438.390,00	7.438.		

EJECUCIÓN PRESUPUESTAL GASTOS DE INVERSIÓN CON CORTE SEPTIEMBRE 2024														
IDENTIFICACION PRESUPUESTAL	CODIGO FUENTE	PROGRAMA/PROYECTO	APROPIACION VIGENTE	SALDO DISPONIBLE	DISPONIBILIDADES ACUMULADAS	DISPONIBILIDADES ABIERTAS	COMPROMETIDO	COMPROMETIDO POR OBLIGAR	OBLIGADO	PAGADO	% EJECUCION POR COMPROMISOS	% EJECUCION OBLIGADO		
2.3.2.02.01.003-32-3208-7-CAR	09-3208103-PA2024-09-03-1.2.3.1	1.2.3.1.01.01.01	Otros bienes transportables (excepto product	1.300.000,00	0,00	1.300.000,00	0,00	1.300.000,00	0,00	1.300.000,00	100,00%	100,00%		
2.3.2.02.02.006-32-3208-7-CAR	09-3208103-PA2024-09-03-1.2.3.1	1.2.3.1.01.01.01	Comercio y distribución; alojamiento; servicios	0,00	0,00	0,00	0,00	0,00	0,00	0,00	#DIV/0!	#DIV/0!		
2.3.2.02.02.006-32-3208-7-CAR	09-3208103-PA2024-09-03-1.2.3.1	1.2.3.1.01.02.01	Comercio y distribución; alojamiento; servicios	40.000.000,00	0,00	40.000.000,00	0,00	40.000.000,00	40.000.000,00	0,00	100,00%	0,00%		
2.3.2.02.02.008-32-3208-7-CAR	09-3208103-PA2024-09-03-1.2.3.1	1.2.3.1.01.01.01	Servicios prestados a las empresas y servicios	0,00	0,00	0,00	0,00	0,00	0,00	0,00	#DIV/0!	#DIV/0!		
2.3.2.02.02.008-32-3208-7-CAR	09-3208103-PA2024-09-03-1.2.3.1	1.2.3.1.01.02.01	Servicios prestados a las empresas y servicios	63.481.219,00	0,00	63.481.219,00	0,00	63.481.219,00	9.244.220,00	54.236.999,00	100,00%	85,44%		
2.3.2.02.02.008-32-3208-7-CAR	09-3208103-PA2024-09-03-1.2.3.1	1.2.3.2.07.01.02	Servicios prestados a las empresas y servicios	37.516.336,00	0,00	37.516.336,00	0,00	37.516.336,00	5.723.190,00	31.793.146,00	100,00%	84,74%		
2.3.2.02.02.008-32-3208-7-CAR	09-3208103-PA2024-09-03-1.2.3.1	1.2.3.2.07.01.05	Servicios prestados a las empresas y servicios	0,00	0,00	0,00	0,00	0,00	0,00	0,00	#DIV/0!	#DIV/0!		
2.3.2.02.02.008-32-3208-7-CAR	09-3208103-PA2024-09-03-1.2.3.1	1.3.2.1.01	Servicios prestados a las empresas y servicios	2.645.045,00	0,00	2.645.045,00	0,00	2.645.045,00	0,00	2.645.045,00	100,00%	100,00%		
2.3.2.02.02.008-32-3208-7-CAR	09-3208103-PA2024-09-03-1.3.2.1	1.3.2.1.2.3	Servicios prestados a las empresas y servicios	0,00	0,00	0,00	0,00	0,00	0,00	0,00	#DIV/0!	#DIV/0!		
Viáticos de los funcionarios en comisión			1.107.850,00	0,00	1.107.850,00	0,00	1.107.850,00	0,00	1.107.850,00	0,00	100,00%	100,00%		
2.3.2.02.02.010-32-3208-7-CAR	09-3208103-PA2024-09-03-1.2.3.1	1.2.3.1.01.01.01	Viáticos de los funcionarios en comisión/Partic	1.107.850,00	0,00	1.107.850,00	0,00	1.107.850,00	0,00	1.107.850,00	100,00%	100,00%		
FORTALECIMIENTO DE LA GESTIÓN Y DIRECCIÓN DEL SECTOR AMBIENTE Y DESARROLLO SOSTENIBLE			638.951.973,13	1.952.566,00	636.999.407,13	5.300.000,00	631.699.407,13	240.822.183,71	390.877.223,42	390.877.223,42	98,86%	61,17%		
FORTALECIMIENTO INTERNO 2			638.951.973,13	1.952.566,00	636.999.407,13	5.300.000,00	631.699.407,13	240.822.183,71	390.877.223,42	390.877.223,42	98,86%	61,17%		
Transparencia y fortalecimiento TIC 2			507.818.422,13	1.952.566,00	505.865.856,13	5.300.000,00	500.565.856,13	195.656.401,43	304.909.454,70	304.909.454,70	98,57%	60,04%		
Adquisición de bienes y servicios			507.818.422,13	1.952.566,00	505.865.856,13	5.300.000,00	500.565.856,13	195.656.401,43	304.909.454,70	304.909.454,70	98,57%	60,04%		
2.3.2.02.01.003-32-3299-6-CAR	10-2-3299201-PA2024-10-2-01-1	1.2.3.1.01.02.01	Otros bienes transportables (excepto product	5.300.000,00	0,00	5.300.000,00	0,00	5.300.000,00	0,00	0,00	0,00%	0,00%		
2.3.2.02.02.006-32-3299-6-CAR	10-2-3299201-PA2024-02-01-1.2.3.1	1.2.3.1.01.02.01	Comercio y distribución; alojamiento; servicios	10.000.000,00	0,00	10.000.000,00	0,00	10.000.000,00	10.000.000,00	0,00	100,00%	0,00%		
2.3.2.02.02.008-32-3299-6-CAR	10-2-3299201-PA2024-10-2-01-1	1.2.3.1.01.01.01	Servicios prestados a las empresas y servicios	1.965.549,00	0,00	1.965.549,00	0,00	1.965.549,00	0,00	0,00	100,00%	0,00%		
2.3.2.02.02.008-32-3299-6-CAR	10-2-3299201-PA2024-10-2-01-1	1.2.3.1.01.02.01	Servicios prestados a las empresas y servicios	373.833.903,13	1.952.566,00	371.881.337,13	0,00	371.881.337,13	173.690.852,43	198.190.484,70	99,48%	53,02%		
2.3.2.02.02.008-32-3299-6-CAR	10-2-3299201-PA2024-10-2-01-1	1.2.3.2.07.01.01	Servicios prestados a las empresas y servicios	68.046.210,00	0,00	68.046.210,00	0,00	68.046.210,00	5.000.000,00	63.046.210,00	100,00%	92,65%		
2.3.2.02.02.008-32-3299-6-CAR	10-2-3299201-PA2024-10-2-01-1	1.2.3.2.07.01.03	Servicios prestados a las empresas y servicios	9.653.509,00	0,00	9.653.509,00	0,00	9.653.509,00	0,00	0,00	100,00%	100,00%		
2.3.2.02.02.008-32-3299-6-CAR	10-2-3299201-PA2024-10-2-01-1	1.2.3.2.07.01.04	Servicios prestados a las empresas y servicios	4.662.785,00	0,00	4.662.785,00	0,00	4.662.785,00	0,00	0,00	100,00%	100,00%		
2.3.2.02.02.008-32-3299-6-CAR	10-2-3299201-PA2024-10-2-01-1	1.2.3.2.07.01.05	Servicios prestados a las empresas y servicios	34.356.466,00	0,00	34.356.466,00	0,00	34.356.466,00	5.000.000,00	29.356.466,00	100,00%	85,45%		
Fortalecimiento de sistemas administrativos 2			47.133.551,00	0,00	47.133.551,00	0,00	47.133.551,00	0,00	47.133.551,00	0,00	100,00%	100,00%		
Adquisición de bienes y servicios			47.133.551,00	0,00	47.133.551,00	0,00	47.133.551,00	0,00	47.133.551,00	0,00	100,00%	100,00%		
2.3.2.02.01.003-32-3299-6-CAR	10-2-3299202-PA2024-10-2-02-1	1.2.3.1.01.01.01	Otros bienes transportables (excepto product	300.000,00	0,00	300.000,00	0,00	300.000,00	0,00	0,00	100,00%	100,00%		
2.3.2.02.02.008-32-3299-6-CAR	10-2-3299202-PA2024-10-2-02-1	1.2.3.1.01.01.01	Servicios prestados a las empresas y servicios	0,00	0,00	0,00	0,00	0,00	0,00	0,00	#DIV/0!	#DIV/0!		
2.3.3.04.03.001-32-3299-6-CAR	10-2-3299202-PA2024-10-2-02-1	1.2.3.1.01.01.01	Membresías/Fortalecimiento de sistemas adm	46.833.551,00	0,00	46.833.551,00	0,00	46.833.551,00	0,00	0,00	100,00%	100,00%		
Fortalecimiento institucional 2			84.000.000,00	0,00	84.000.000,00	0,00	84.000.000,00	45.165.782,28	38.834.217,72	38.834.217,72	100,00%	46,23%		
Adquisición de bienes y servicios			84.000.000,00	0,00	84.000.000,00	0,00	84.000.000,00	45.165.782,28	38.834.217,72	38.834.217,72	100,00%	46,23%		
2.3.2.02.01.003-32-3299-6-CAR	10-2-3299203-PA2024-10-2-03-1	1.2.3.1.01.01.01	Otros bienes transportables (excepto product	35.162.297,00	0,00	35.162.297,00	0,00	35.162.297,00	10.704.237,23	24.458.059,77	100,00%	69,56%		
2.3.2.02.01.003-32-3299-6-CAR	10-2-3299203-PA2024-10-2-03-1	1.2.3.1.01.02.01	Otros bienes transportable (excepto product	9.837.703,00	0,00	9.837.703,00	0,00	9.837.703,00	3.000.000,00	6.837.703,00	100,00%	69,51%		
2.3.2.02.01.004-32-3299-6-CAR	10-2-3299203-PA2024-10-2-03-1	1.2.3.1.01.01.01	Productos metálicos, maquinaria y equipo /Fo	39.000.000,00	0,00	39.000.000,00	0,00	39.000.000,00	31.461.545,05	7.538.454,95	100,00%	19,33%		
2.3.2.02.02.005-32-3299-6-CAR	10-2-3299203-PA2024-10-2-03-1	1.2.3.1.01.01.01	Servicios de la construcción/Fortalecimiento In	0,00	0,00	0,00	0,00	0,00	0,00	0,00	#DIV/0!	#DIV/0!		
Gravamen a los movimientos financieros			0,00	0,00	0,00	0,00	0,00	0,00	0,00	0,00	#DIV/0!	#DIV/0!		
2.3.8.01.14-32-329999-1.2.3.1.01.01.01		1.2.3.1.01.01.01	Gravamen a los movimientos financieros/Grav	0,00	0,00	0,00	0,00	0,00	0,00	0,00	#DIV/0!	#DIV/0!		
2.3.8.01.14-32-329999-1.2.3.1.01.02.01		1.2.3.1.01.02.01	Gravamen a los movimientos financieros/Grav	0,00	0,00	0,00	0,00	0,00	0,00	0,00	#DIV/0!	#DIV/0!		
2.3.8.01.14-32-329999-1.2.3.1.01.03.01		1.2.3.1.01.03.01	Gravamen a los movimientos financieros/Grav	0,00	0,00	0,00	0,00	0,00	0,00	0,00	#DIV/0!	#DIV/0!		
2.3.8.01.14-32-329999-1.2.3.2.07.01.01		1.2.3.2.07.01.01	Gravamen a los movimientos financieros/Grav	0,00	0,00	0,00	0,00	0,00	0,00	0,00	#DIV/0!	#DIV/0!		
2.3.8.01.14-32-329999-1.2.3.2.07.01.02		1.2.3.2.07.01.02	Gravamen a los movimientos financieros/Grav	0,00	0,00	0,00	0,00	0,00	0,00	0,00	#DIV/0!	#DIV/0!		
2.3.8.01.14-32-329999-1.2.3.2.07.01.03		1.2.3.2.07.01.03	Gravamen a los movimientos financieros/Grav	0,00	0,00	0,00	0,00	0,00	0,00	0,00	#DIV/0!	#DIV/0!		
2.3.8.01.14-32-329999-1.2.3.2.07.01.04		1.2.3.2.07.01.04	Gravamen a los movimientos financieros/Grav	0,00	0,00	0,00	0,00	0,00	0,00	0,00	#DIV/0!	#DIV/0!		
2.3.8.01.14-32-329999-1.2.3.2.07.01.05		1.2.3.2.07.01.05	Gravamen a los movimientos financieros/Grav	0,00	0,00	0,00	0,00	0,00	0,00	0,00	#DIV/0!	#DIV/0!		
2.3.8.01.14-32-329999-1.2.3.2.10.01		1.2.3.2.10.01	Gravamen a los movimientos financieros/Grav	0,00	0,00	0,00	0,00	0,00	0,00	0,00	#DIV/0!	#DIV/0!		
2.3.8.01.14-32-329999-1.2.3.2.10.02		1.2.3.2.10.02	Gravamen a los movimientos financieros/Grav	0,00	0,00	0,00	0,00	0,00	0,00	0,00	#DIV/0!	#DIV/0!		
2.3.8.01.14-32-329999-1.2.3.2.12		1.2.3.2.12	Gravamen a los movimientos financieros/Grav	0,00	0,00	0,00	0,00	0,00	0,00	0,00	#DIV/0!	#DIV/0!		
2.3.8.01.14-32-329999-1.2.3.2.13.01		1.2.3.2.13.01	Gravamen a los movimientos financieros/Grav	0,00	0,00	0,00	0,00	0,00	0,00	0,00	#DIV/0!	#DIV/0!		
2.3.8.01.14-32-329999-1.2.3.2.13.02		1.2.3.2.13.02	Gravamen a los movimientos financieros/Grav	0,00	0,00	0,00	0,00	0,00	0,00	0,00	#DIV/0!	#DIV/0!		
2.3.8.01.14-32-329999-1.2.3.2.15.01		1.2.3.2.15.01	Gravamen a los movimientos financieros/Grav	0,00	0,00	0,00	0,00	0,00	0,00	0,00	#DIV/0!	#DIV/0!		
2.3.8.01.14-32-329999-1.2.3.2.15.02		1.2.3.2.15.02	Gravamen a los movimientos financieros/Grav	0,00	0,00	0,00	0,00	0,00	0,00	0,00	#DIV/0!	#DIV/0!		
2.3.8.01.14-32-329999-1.2.3.2.16		1.2.3.2.16	Gravamen a los movimientos financieros/Grav	0,00	0,00	0,00	0,00	0,00	0,00	0,00	#DIV/0!	#DIV/0!		
2.3.8.01.14-32-329999-1.2.3.2.17		1.2.3.2.17	Gravamen a los movimientos financieros/Grav	0,00	0,00	0,00	0,00	0,00	0,00	0,00	#DIV/0!	#DIV/0!		
2.3.8.01.14-32-329999-1.2.3.2.20		1.2.3.2.20	Gravamen a los movimientos financieros/Grav	0,00	0,00	0,00	0,00	0,00	0,00	0,00	#DIV/0!	#DIV/0!		
2.3.8.01.14-32-329999-1.2.3.2.23.01		1.2.3.2.23.01	Gravamen a los movimientos financieros/Grav	0,00	0,00	0,00	0,00	0,00	0,00	0,00	#DIV/0!	#DIV/0!		
2.3.8.01.14-32-329999-1.2.3.2.23.02														



CORPORACIÓN AUTÓNOMA REGIONAL DE BOYACÁ

SISTEMA INTEGRADO DE GESTIÓN DE LA CALIDAD

CONTROL Y EVALUACIÓN EJECUCIÓN DE GASTOS

GESTIÓN DE RECURSOS FÍSICOS Y FINANCIEROS	
REGISTRO	
FRF-03	
Version 4	15-09-2020

EJECUCIÓN PRESUPUESTAL GASTOS DE INVERSIÓN CON CORTE SEPTIEMBRE 2024

IDENTIFICACION PRESUPUESTAL	CODIGO FUENTE	PROGRAMA/PROYECTO	APROPICIACION VIGENTE	SALDO DISPONIBLE	DISPONIBILIDADES ACUMULADAS	DISPONIBILIDADES ABIERTAS	COMPROMETIDO	COMPROMETIDO POR OBLIGAR	OBLIGADO	PAGADO	% EJECUCION POR COMPROMISOS	% EJECUCION OBLIGADO
2.3.2.02.01.003-32-3201-3-320101-1.2.3.1.01.02.01	1.2.3.1.01.02.01	Otros bienes transportables (excepto product	4.437.165,00	4.437.165,00	0,00	0,00	0,00	0,00	0,00	0,00	0,00%	0,00%
2.3.2.02.01.003-32-3201-3-320101-1.2.3.2.07.01.01	1.2.3.2.07.01.01	Otros bienes transportables (excepto product	23.425.936,00	23.425.936,00	0,00	0,00	0,00	0,00	0,00	0,00	0,00%	0,00%
2.3.2.02.01.003-32-3201-3-320101-1.3.3.4.02.01.02	1.3.3.4.02.01.02	Otros bienes transportables (excepto product	49.619.890,00	49.619.890,00	0,00	0,00	0,00	0,00	0,00	0,00	0,00%	0,00%
2.3.2.02.01.004-32-3201-3-320101-1.3.2.1.01	1.3.2.1.01	Productos metálicos, maquinaria y equipo/EC	30.000.000,00	30.000.000,00	0,00	0,00	0,00	0,00	0,00	0,00	0,00%	0,00%
2.3.2.02.02.006-32-3201-3-320101-1.2.3.1.01.01.01	1.2.3.1.01.01.01	Comercio y distribución; alojamiento; servicios	800.000,00	800.000,00	0,00	0,00	0,00	0,00	0,00	0,00	0,00%	0,00%
2.3.2.02.02.006-32-3201-3-320101-1.2.3.1.01.02.01	1.2.3.1.01.02.01	Comercio y distribución; alojamiento; servicios	63.000.000,00	60.000.000,00	3.000.000,00	3.000.000,00	0,00	0,00	0,00	0,00	0,00%	0,00%
2.3.2.02.02.008-32-3201-3-320101-1.2.3.1.01.01.01	1.2.3.1.01.01.01	Servicios prestados a las empresas y servicios	14.000.000,00	2.000.000,00	14.000.000,00	2.000.000,00	12.000.000,00	12.000.000,00	0,00	0,00	85,71%	0,00%
2.3.2.02.02.008-32-3201-3-320101-1.3.2.1.01	1.3.2.1.01	Servicios prestados a las empresas y servicios	20.566.953,00	20.566.953,00	0,00	0,00	0,00	0,00	0,00	0,00	0,00%	0,00%
2.3.2.02.02.008-32-3201-3-320101-1.3.3.4.02.01.02	1.3.3.4.02.01.02	Servicios prestados a las empresas y servicios	33.095.250,00	1.816.250,00	31.279.000,00	13.969.750,00	17.309.250,00	17.309.250,00	0,00	0,00	52,30%	0,00%
Viáticos de los funcionarios en comisión			6.600.000,00	6.600.000,00	0,00	6.600.000,00	0,00	0,00	0,00	0,00	0,00%	0,00%
2.3.2.02.02.010-32-3201-3-320101-1.2.3.1.01.01.01	1.2.3.1.01.01.01	Viáticos de los funcionarios en comisión/ECOI	6.000.000,00	0,00	6.000.000,00	6.000.000,00	0,00	0,00	0,00	0,00	0,00%	0,00%
2.3.2.02.02.010-32-3201-3-320101-1.2.3.1.01.02.01	1.2.3.1.01.02.01	Viáticos de los funcionarios en comisión/ECOI	6.000.000,00	0,00	6.000.000,00	6.000.000,00	0,00	0,00	0,00	0,00	0,00%	0,00%
GESTIÓN INTEGRAL DE RESIDUOS			400.264.700,60	227.933.502,60	172.331.198,00	10.844.760,00	161.486.438,00	75.640.835,00	85.845.603,00	85.845.603,00	40,34%	21,45%
Gastos de personal			173.390.097,60	87.379.774,60	86.010.323,00	0,00	86.010.323,00	592.100,00	85.418.223,00	85.418.223,00	49,61%	49,26%
2.3.1.01.01.001.01-32-3201-3-320102-1.2.3.1.01.03.01	1.2.3.1.01.03.01	Sueldo básico/GESTIÓN INTEGRAL DE RES	90.527.766,00	40.953.037,00	49.574.729,00	0,00	49.574.729,00	0,00	49.574.729,00	49.574.729,00	54,76%	54,76%
2.3.1.01.01.001.06-32-3201-3-320102-1.2.3.1.01.03.01	1.2.3.1.01.03.01	Prima de servicio/GESTIÓN INTEGRAL DE R	7.143.773,25	569.731,25	6.574.042,00	0,00	6.574.042,00	0,00	6.574.042,00	6.574.042,00	92,02%	92,02%
2.3.1.01.01.001.07-32-3201-3-320102-1.2.3.1.01.03.01	1.2.3.1.01.03.01	Bonificación por servicios prestados/GESTI	0,00	0,00	1.508.796,00	0,00	1.508.796,00	0,00	1.508.796,00	1.508.796,00	100,00%	100,00%
2.3.1.01.01.001.08.01-32-3201-3-320102-1.2.3.1.01.03.01	1.2.3.1.01.03.01	Prima de navidad/GESTIÓN INTEGRAL DE R	14.441.988,00	14.441.988,00	0,00	0,00	0,00	0,00	0,00	0,00	0,00%	0,00%
2.3.1.01.01.001.08.02-32-3201-3-320102-1.2.3.1.01.03.01	1.2.3.1.01.03.01	Prima de vacaciones/GESTIÓN INTEGRAL DE	6.932.154,00	6.932.154,00	0,00	0,00	0,00	0,00	0,00	0,00	0,00%	0,00%
2.3.1.01.02.001-32-3201-3-320102-1.2.3.1.01.03.01	1.2.3.1.01.03.01	Aportes a la seguridad social en pensiones/GI	11.045.044,00	4.678.595,00	6.366.449,00	0,00	6.366.449,00	0,00	6.366.449,00	6.366.449,00	57,84%	57,84%
2.3.1.01.02.002-32-3201-3-320102-1.2.3.1.01.03.01	1.2.3.1.01.03.01	Aportes a la seguridad social en salud/GESTI	3.320.644,00	3.320.644,00	0,00	0,00	0,00	0,00	0,00	0,00	0,00%	0,00%
2.3.1.01.02.003-32-3201-3-320102-1.2.3.1.01.03.01	1.2.3.1.01.03.01	Aportes de cesantías/GESTIÓN INTEGRAL D	10.144.810,00	5.094.669,00	5.050.141,00	0,00	5.050.141,00	0,00	5.050.141,00	5.050.141,00	49,78%	49,78%
2.3.1.01.02.004-32-3201-3-320102-1.2.3.1.01.03.01	1.2.3.1.01.03.01	Aportes a cajas de compensación familiar/GE	4.610.200,00	2.093.700,00	2.516.500,00	0,00	2.516.500,00	263.100,00	2.253.400,00	2.253.400,00	54,59%	48,88%
2.3.1.01.02.005-32-3201-3-320102-1.2.3.1.01.03.01	1.2.3.1.01.03.01	Aportes generales al sistema de riesgos labor	2.242.600,00	997.200,00	1.245.400,00	0,00	1.245.400,00	0,00	1.245.400,00	1.245.400,00	55,53%	55,53%
2.3.1.01.02.006-32-3201-3-320102-1.2.3.1.01.03.01	1.2.3.1.01.03.01	Aportes al ICBF/GESTIÓN INTEGRAL DE RE	3.457.800,00	1.570.200,00	1.887.600,00	0,00	1.887.600,00	197.400,00	1.690.200,00	1.690.200,00	54,59%	48,88%
2.3.1.01.02.007-32-3201-3-320102-1.2.3.1.01.03.01	1.2.3.1.01.03.01	Aportes al SENA/GESTIÓN INTEGRAL DE RE	2.305.300,00	1.046.600,00	1.258.700,00	0,00	1.258.700,00	131.600,00	1.127.100,00	1.127.100,00	54,60%	48,89%
2.3.1.01.03.001.01-32-3201-3-320102-1.2.3.1.01.03.01	1.2.3.1.01.03.01	Vacaciones/GESTIÓN INTEGRAL DE RESIDU	9.705.018,00	6.778.109,00	2.926.908,00	0,00	2.926.908,00	0,00	2.926.908,00	30.163,00	30,16%	0,00%
2.3.1.01.03.001.02-32-3201-3-320102-1.2.3.1.01.03.01	1.2.3.1.01.03.01	Indemnización por vacaciones/GESTIÓN INTI	639.034,35	639.034,35	0,00	0,00	0,00	0,00	0,00	0,00	0,00%	0,00%
2.3.1.01.03.001.03-32-3201-3-320102-1.2.3.1.01.03.01	1.2.3.1.01.03.01	Bonificación especial de recreación/GESTI	862.170,00	574.780,00	287.390,00	0,00	287.390,00	0,00	287.390,00	287.390,00	33,33%	33,33%
Adquisición de bienes y servicios			220.874.603,00	140.553.728,00	80.320.875,00	5.589.300,00	74.731.575,00	74.731.575,00	0,00	0,00	33,83%	0,00%
2.3.2.02.01.002-32-3201-3-320102-1.3.3.4.02.01.04	1.3.3.4.02.01.04	Productos alimenticios, bebidas y tabaco; texti	23.168.253,00	23.168.253,00	0,00	0,00	0,00	0,00	0,00	0,00	0,00%	0,00%
2.3.2.02.01.004-32-3201-3-320102-1.2.3.2.07.01.01	1.2.3.2.07.01.01	Productos metálicos, maquinaria y equipo/GE	2.000.000,00	2.000.000,00	0,00	0,00	0,00	0,00	0,00	0,00	0,00%	0,00%
2.3.2.02.01.004-32-3201-3-320102-1.3.3.4.02.01.04	1.3.3.4.02.01.04	Productos metálicos, maquinaria y equipo/GE	23.670.256,00	23.670.256,00	0,00	0,00	0,00	0,00	0,00	0,00	0,00%	0,00%
2.3.2.02.01.004-32-3201-3-320102-1.3.3.4.19	1.3.3.4.19	Productos metálicos, maquinaria y equipo/GE	3.000.000,00	3.000.000,00	0,00	0,00	0,00	0,00	0,00	0,00	0,00%	0,00%
2.3.2.02.02.004-32-3201-3-320102-1.2.3.2.07.01.04	1.2.3.2.07.01.04	Productos metálicos, maquinaria y equipo/GE	1.329.744,00	1.329.744,00	0,00	0,00	0,00	0,00	0,00	0,00	0,00%	0,00%
2.3.2.02.02.006-32-3201-3-320102-1.2.3.1.01.03.01	1.2.3.1.01.03.01	Comercio y distribución; alojamiento; servicios	500.000,00	500.000,00	0,00	0,00	500.000,00	500.000,00	0,00	0,00	100,00%	0,00%
2.3.2.02.02.008-32-3201-3-320102-1.2.3.2.07.01.01	1.2.3.2.07.01.01	Servicios prestados a las empresas y servicios	30.783.218,00	16.408.702,00	14.374.516,00	1.821.290,00	12.553.226,00	12.553.226,00	0,00	0,00	40,78%	0,00%
2.3.2.02.02.008-32-3201-3-320102-1.2.3.2.07.01.02	1.2.3.2.07.01.02	Servicios prestados a las empresas y servicios	6.828.149,00	4.328.149,00	2.500.000,00	0,00	2.500.000,00	0,00	0,00	0,00	36,61%	0,00%
2.3.2.02.02.008-32-3201-3-320102-1.2.3.2.07.01.04	1.2.3.2.07.01.04	Servicios prestados a las empresas y servicios	7.329.744,00	3.075.828,00	4.253.916,00	721.624,00	3.532.292,00	3.532.292,00	0,00	0,00	48,19%	0,00%
2.3.2.02.02.008-32-3201-3-320102-1.2.3.2.07.01.05	1.2.3.2.07.01.05	Servicios prestados a las empresas y servicios	14.984.250,00	14.984.250,00	0,00	0,00	0,00	0,00	0,00	0,00	0,00%	0,00%
2.3.2.02.02.008-32-3201-3-320102-1.3.3.4.02.01.04	1.3.3.4.02.01.04	Servicios prestados a las empresas y servicios	53.833.994,00	27.799.685,00	26.034.309,00	0,00	26.034.309,00	26.034.309,00	0,00	0,00	48,36%	0,00%
2.3.2.02.02.008-32-3201-3-320102-1.3.3.4.19	1.3.3.4.19	Servicios prestados a las empresas y servicios	53.446.995,00	20.788.861,00	32.658.134,00	3.046.386,00	29.611.748,00	29.611.748,00	0,00	0,00	55,40%	0,00%
Viáticos de los funcionarios en comisión			6.000.000,00	0,00	6.000.000,00	5.255.460,00	744.540,00	317.160,00	427.380,00	427.380,00	71,41%	71,41%
2.3.2.02.02.010-32-3201-3-320102-1.2.3.1.01.01.01	1.2.3.1.01.01.01	Viáticos de los funcionarios en comisión/GEST	1.358.445,00	0,00	1.358.445,00	0,00	0,00	0,00	0,00	0,00	0,00%	0,00%
2.3.2.02.02.010-32-3201-3-320102-1.2.3.1.01.02.01	1.2.3.1.01.02.01	Viáticos de los funcionarios en comisión/GEST	2.000.000,00	0,00	2.000.000,00	0,00	0,00	0,00	427.380,00	427.380,00	21,37%	21,37%
2.3.2.02.02.010-32-3201-3-320102-1.3.3.4.19	1.3.3.4.19	Viáticos de los funcionarios en comisión/GEST	2.641.555,00	0,00	2.641.555,00	2.324.395,00	317.160,00	317.160,00	0,00	0,00	12,01%	0,00%
PREVENCIÓN, SEGUIMIENTO Y CONTROL DEL DEGRADO Y DAÑO AMBIENTAL			13.342.390.760,20	5.918.985.074,24	7.423.405.685,96	2.519.309.278,15	4.904.096.407,81	2.231.535.261,00	2.672.561.146,81	2.669.725.034,81	36,76%	20,03%
AUTORIDAD AMBIENTAL			8.804.592.803,15	4.600.921.872,65	4.203.670.930,50	551.748.813,75	3.651.922.116,75	1.045.991.012,00	2.605.931.104,75	2.603.094.992,75	41,48%	29,60%
Gastos de personal			5.645.923.601,15	3.040.348.887,65	2.605.574.713,50	49.567.032,75	2.556.007.680,75	18.084.500,00	2.537.923.180,75	2.537.923.180,75	45,27%	44,95%
2.3.1.01.01.001.01-32-3201-8-320103-1.2.3.1.01.03.01	1.2.3.1.01.03.01	Sueldo básico/AUTORIDAD AMBIENTAL/Par	2.868.132.875,00	1.375.628.075,00	1.492.504.800,00	0,00	1.492.504.800,00	0,00	1.492.504.800,00	1.492.504.800,00	52,04%	52,04%
2.3.1.01.01.001.04-32-3201-8-320103-1.2.3.1.01.03.01	1.2.3.1.01.03.											

EJECUCIÓN PRESUPUESTAL GASTOS DE INVERSIÓN CON CORTE SEPTIEMBRE 2024												
IDENTIFICACION PRESUPUESTAL	CODIGO FUENTE	PROGRAMA/PROYECTO	APROPICIACION VIGENTE	SALDO DISPONIBLE	DISPONIBILIDADES ACUMULADAS	DISPONIBILIDADES ABIERTAS	COMPROMETIDO	COMPROMETIDO POR OBLIGAR	OBLIGADO	PAGADO	% EJECUCION POR COMPROMISOS	% EJECUCION OBLIGADO
2.3.2.02.02.006-32-3201-8-320103-1.2.3.2.23.01	1.2.3.2.23.01	Comercio y distribución; alojamiento; servicios	90.000.000,00	0,00	90.000.000,00	0,00	90.000.000,00	90.000.000,00	0,00	0,00	100,00%	0,00%
2.3.2.02.02.006-32-3201-8-320103-1.2.3.2.23.02	1.2.3.2.23.02	Comercio y distribución; alojamiento; servicios	24.716.514,00	0,00	24.716.514,00	9.018.246,00	15.698.268,00	15.179.000,00	519.268,00	469.268,00	63,51%	2,10%
2.3.2.02.02.008-32-3201-8-320103-1.2.3.2.12	1.2.3.2.12	Servicios prestados a las empresas y servicios	12.910.570,00	10.492.452,00	12.910.570,00	0,00	2.418.118,00	2.418.118,00	0,00	0,00	18,73%	0,00%
2.3.2.02.02.008-32-3201-8-320103-1.2.3.2.13.01	1.2.3.2.13.01	Servicios prestados a las empresas y servicios	155.908.591,00	122.372.344,00	155.908.591,00	16.304.340,00	33.536.247,00	17.231.907,00	17.231.907,00	0,00	11,05%	0,00%
2.3.2.02.02.008-32-3201-8-320103-1.2.3.2.13.02	1.2.3.2.13.02	Servicios prestados a las empresas y servicios	130.715.229,00	73.027.615,00	130.715.229,00	0,00	57.687.614,00	40.679.243,00	7.150.521,00	7.150.521,00	36,59%	5,47%
2.3.2.02.02.008-32-3201-8-320103-1.2.3.2.23.02	1.2.3.2.23.02	Servicios prestados a las empresas y servicios	1.780.094,00	1.780.094,00	1.780.094,00	0,00	0,00	0,00	0,00	0,00	0,00%	0,00%
2.3.2.02.02.008-32-3201-8-320103-1.2.3.2.23.03	1.2.3.2.23.03	Servicios prestados a las empresas y servicios	11.539.659,00	10.687.565,00	11.539.659,00	852.094,00	852.094,00	0,00	0,00	0,00	0,00%	0,00%
2.3.2.02.02.008-32-3201-8-320103-1.3.3.4.10	1.3.3.4.10	Servicios prestados a las empresas y servicios	11.338.446,00	1.632.831,00	11.505.615,00	0,00	4.833.449,00	6.872.166,00	0,00	0,00	52,31%	0,00%
2.3.2.02.02.008-32-3201-8-320103-1.3.3.4.11	1.3.3.4.11	Servicios prestados a las empresas y servicios	1.534.861,00	0,00	1.534.861,00	0,00	1.534.861,00	1.534.861,00	0,00	0,00	100,00%	0,00%
2.3.2.02.02.008-32-3201-8-320103-1.3.3.4.02.01.01	1.3.3.4.02.01.01	Servicios prestados a las empresas y servicios	199.203.190,00	140.509.160,00	199.203.190,00	3.000.000,00	58.694.030,00	54.588.996,00	1.105.034,00	1.005.812,00	27,96%	0,55%
2.3.2.02.02.008-32-3201-8-320103-1.3.3.4.02.01.02	1.3.3.4.02.01.02	Servicios prestados a las empresas y servicios	1.572.904.846,00	988.528.155,00	1.572.904.846,00	0,00	584.376.691,00	482.681.718,00	473.450.412,00	6.959.061,00	30,89%	0,59%
2.3.2.02.02.008-32-3201-8-320103-1.3.3.4.02.02.01	1.3.3.4.02.02.01	Servicios prestados a las empresas y servicios	199.203.190,00	86.208.055,00	112.995.135,00	0,00	99.227.206,00	90.535.932,00	3.691.274,00	47.300,00	47,30%	1,85%
2.3.2.02.02.008-32-3201-8-320103-1.3.3.4.06	1.3.3.4.06	Servicios prestados a las empresas y servicios	206.274.888,00	99.993.035,00	106.281.853,00	0,00	12.961.748,00	93.320.105,00	68.070.908,00	25.249.197,00	45,24%	12,24%
2.3.2.02.02.008-32-3201-8-320103-1.3.3.4.07	1.3.3.4.07	Servicios prestados a las empresas y servicios	455.983.443,00	13.068.046,00	442.915.397,00	0,00	263.911.600,00	179.003.797,00	164.250.536,00	14.753.261,00	39,26%	3,24%
2.3.2.02.02.008-32-3201-8-320103-1.3.3.4.19	1.3.3.4.19	Servicios prestados a las empresas y servicios	0,00	0,00	0,00	0,00	0,00	0,00	0,00	0,00	0,00%	0,00%
Viáticos de los funcionarios en comisión			68.612.941,00	0,00	68.612.941,00	61.179.552,00	7.433.389,00	1.125.326,00	6.308.063,00	5.893.419,00	10,83%	9,19%
2.3.2.02.02.010-32-3201-8-320103-1.2.3.2.12	1.2.3.2.12	Viáticos de los funcionarios en comisión/AUTO	38.117.801,00	0,00	38.117.801,00	36.013.017,00	2.104.784,00	0,00	2.104.784,00	1.820.457,00	5,52%	0,00%
2.3.2.02.02.010-32-3201-8-320103-1.2.3.2.13.01	1.2.3.2.13.01	Viáticos de los funcionarios en comisión/AUTO	30.495.140,00	0,00	30.495.140,00	25.166.535,00	5.328.605,00	1.125.326,00	4.203.279,00	4.072.961,00	17,47%	13,78%
OBSERVATORIO Y CALIDAD AMBIENTAL			4.537.797.957,05	1.318.063.201,59	3.219.734.755,46	1.967.560.464,40	1.252.174.291,06	1.185.544.249,00	66.630.042,06	66.630.042,06	27,59%	1,47%
Gastos de personal			178.902.628,59	114.270.002,59	64.632.626,00	0,00	64.632.626,00	409.600,00	64.223.026,00	64.223.026,00	36,13%	35,90%
2.3.1.01.01.001.01-32-3201-8-320104-1.2.3.1.01.01.01	1.2.3.1.01.01.01	Sueldo básico/OBSERVATORIO DE CALIDAD	87.707.354,00	45.379.696,00	42.334.658,00	0,00	42.334.658,00	0,00	42.334.658,00	42.334.658,00	48,27%	42,27%
2.3.1.01.01.001.06-32-3201-8-320104-1.2.3.1.01.01.01	1.2.3.1.01.01.01	Prima de servicio/OBSERVATORIO DE CALID	5.115.583,24	569.731,24	4.545.852,00	0,00	4.545.852,00	0,00	4.545.852,00	4.545.852,00	88,86%	88,86%
2.3.1.01.01.001.07-32-3201-8-320104-1.2.3.1.01.01.01	1.2.3.1.01.01.01	Bonificación por servicios prestados/OBSERV	4.657.802,00	0,00	4.657.802,00	0,00	0,00	0,00	0,00	0,00	0,00%	0,00%
2.3.1.01.01.001.08.01-32-3201-8-320104-1.2.3.1.01.01.01	1.2.3.1.01.01.01	Prima de navidad/OBSERVATORIO DE CALID	14.861.278,00	14.861.278,00	0,00	0,00	0,00	0,00	0,00	0,00	0,00%	0,00%
2.3.1.01.01.001.08.02-32-3201-8-320104-1.2.3.1.01.01.01	1.2.3.1.01.01.01	Prima de vacaciones/OBSERVATORIO DE C	7.133.414,00	0,00	7.133.414,00	0,00	0,00	0,00	0,00	0,00	0,00%	0,00%
2.3.1.01.02.01.01-32-3201-8-320104-1.2.3.1.01.01.01	1.2.3.1.01.01.01	Aportes a la seguridad social en pensiones/O	11.084.206,00	6.003.594,00	5.080.612,00	0,00	5.080.612,00	0,00	5.080.612,00	5.080.612,00	45,84%	45,84%
2.3.1.01.02.02-32-3201-8-320104-1.2.3.1.01.01.01	1.2.3.1.01.01.01	Aportes a la seguridad social en salud/OBSE	4.252.206,00	0,00	3.598.612,00	0,00	3.598.612,00	0,00	3.598.612,00	3.598.612,00	45,84%	45,84%
2.3.1.01.02.03-32-3201-8-320104-1.2.3.1.01.01.01	1.2.3.1.01.01.01	Aportes de cesantías/OBSERVATORIO DE C	11.678.636,00	7.857.654,00	3.820.982,00	0,00	3.820.982,00	0,00	3.820.982,00	3.820.982,00	32,72%	32,72%
2.3.1.01.02.04-32-3201-8-320104-1.2.3.1.01.01.01	1.2.3.1.01.01.01	Aportes a cajas de compensación familiar/OB	4.561.400,00	2.686.000,00	1.875.400,00	0,00	1.875.400,00	182.000,00	1.693.400,00	1.693.400,00	41,13%	37,12%
2.3.1.01.02.05-32-3201-8-320104-1.2.3.1.01.01.01	1.2.3.1.01.01.01	Aportes generales al sistema de riesgos labor	2.250.300,00	1.218.700,00	1.031.600,00	0,00	1.031.600,00	0,00	1.031.600,00	1.031.600,00	45,84%	45,84%
2.3.1.01.02.06-32-3201-8-320104-1.2.3.1.01.01.01	1.2.3.1.01.01.01	Aportes al ICBF/OBSERVATORIO DE CALID	3.421.200,00	2.014.400,00	1.406.800,00	0,00	1.406.800,00	136.500,00	1.270.300,00	1.270.300,00	41,13%	37,13%
2.3.1.01.02.07-32-3201-8-320104-1.2.3.1.01.01.01	1.2.3.1.01.01.01	Aportes al SENIA/OBSERVATORIO DE CALID	2.280.900,00	1.342.800,00	938.100,00	0,00	938.100,00	91.100,00	847.000,00	847.000,00	41,13%	37,13%
2.3.1.01.03.001.01-32-3201-8-320104-1.2.3.1.01.01.01	1.2.3.1.01.01.01	Vacaciones/OBSERVATORIO DE CALIDAD A	9.986.779,00	9.986.779,00	0,00	0,00	0,00	0,00	0,00	0,00	0,00%	0,00%
2.3.1.01.03.001.02-32-3201-8-320104-1.2.3.1.01.01.01	1.2.3.1.01.01.01	Indemnización por vacaciones/OBSERVATOR	639.034,35	639.034,35	0,00	0,00	0,00	0,00	0,00	0,00	0,00%	0,00%
2.3.1.01.03.001.03-32-3201-8-320104-1.2.3.1.01.01.01	1.2.3.1.01.01.01	Bonificación especial de recreación/OBSERV	887.200,00	887.200,00	0,00	0,00	0,00	0,00	0,00	0,00	0,00%	0,00%
2.3.1.02.01.001.01-32-3201-8-320104-1.2.3.1.01.01.01	1.2.3.1.01.01.01	Sueldo básico/OBSERVATORIO DE CALIDAD	2.979.294,00	2.979.294,00	0,00	0,00	0,00	0,00	0,00	0,00	0,00%	0,00%
2.3.1.02.01.001.06-32-3201-8-320104-1.2.3.1.01.01.01	1.2.3.1.01.01.01	Prima de servicio/OBSERVATORIO DE CALID	116.807,75	116.807,75	0,00	0,00	0,00	0,00	0,00	0,00	0,00%	0,00%
2.3.1.02.01.001.07-32-3201-8-320104-1.2.3.1.01.01.01	1.2.3.1.01.01.01	Bonificación por servicios prestados/OBSERV	86.895,00	0,00	86.895,00	0,00	0,00	0,00	0,00	0,00	0,00%	0,00%
2.3.1.02.01.001.08.01-32-3201-8-320104-1.2.3.1.01.01.01	1.2.3.1.01.01.01	Prima de navidad/OBSERVATORIO DE CALID	188.821,75	0,00	188.821,75	0,00	0,00	0,00	0,00	0,00	0,00%	0,00%
2.3.1.02.01.001.08.02-32-3201-8-320104-1.2.3.1.01.01.01	1.2.3.1.01.01.01	Prima de vacaciones/OBSERVATORIO DE C	105.918,75	0,00	105.918,75	0,00	0,00	0,00	0,00	0,00	0,00%	0,00%
2.3.1.02.02.001-32-3201-8-320104-1.2.3.1.01.01.01	1.2.3.1.01.01.01	Aportes a la seguridad social en pensiones/O	367.975,00	0,00	367.975,00	0,00	0,00	0,00	0,00	0,00	0,00%	0,00%
2.3.1.02.02.002-32-3201-8-320104-1.2.3.1.01.01.01	1.2.3.1.01.01.01	Aportes a la seguridad social en salud/OBSE	260.675,00	0,00	260.675,00	0,00	0,00	0,00	0,00	0,00	0,00%	0,00%
2.3.1.02.02.003-32-3201-8-320104-1.2.3.1.01.01.01	1.2.3.1.01.01.01	Aportes de cesantías/OBSERVATORIO DE C	140.210,75	0,00	140.210,75	0,00	0,00	0,00	0,00	0,00	0,00%	0,00%
2.3.1.02.02.004-32-3201-8-320104-1.2.3.1.01.01.01	1.2.3.1.01.01.01	Aportes a cajas de compensación familiar/OB	158.125,00	0,00	158.125,00	0,00	0,00	0,00	0,00	0,00	0,00%	0,00%
2.3.1.02.02.005-32-3201-8-320104-1.2.3.1.01.01.01	1.2.3.1.01.01.01	Aportes generales al sistema de riesgos labor	19.050,00	19.050,00	0,00	0,00	0,00	0,00	0,00	0,00	0,00%	0,00%
2.3.1.02.02.006-32-3201-8-320104-1.2.3.1.01.01.01	1.2.3.1.01.01.01	Aportes al ICBF/OBSERVATORIO DE CALID	118.625,00	0,00	118.625,00	0,00	0,00	0,00	0,00	0,00	0,00%	0,00%
2.3.1.02.02.007-32-3201-8-320104-1.2.3.1.01.01.01	1.2.3.1.01.01.01	Aportes al SENIA/OBSERVATORIO DE CALID	79.100,00	0,00	79.100,00	0,00	0,00	0,00	0,00	0,00	0,00%	0,00%
2.3.1.02.03.001.01-32-3201-8-320104-1.2.3.1.01.01.01	1.2.3.1.01.01.01	Vacaciones/OBSERVATORIO DE CALIDAD A	148.286,00	0,00	148.286,00	0,00	0,00	0,00	0,00	0,00	0,00%	0,00%
2.3.1.02.03.001.03-32-3201-8-320104-1.2.3.1.01.01.01	1.2.3.1.01.01.01	Bonificación especial de recreación/OBSERV	16.552,00	16.552,00	0,00	0,00	0,00	0,00	0,00	0,00	0,00%	0,00%
Adquisición de bienes y servicios			4.351.978.945,46	1.203.793.199,00	3.148.185.746,46	1.960.833.633,40	1.187.352.113,06	1.185.134.649,00	2.217.464,06	2.217.464,06	0,27	0,00%
2.3.2.02.01.002-32-3201-8-320104-1.3.3.4.02.01.02	1.3.3.4.02.01.02	Productos alimenticios, bebidas y tabaco; texti	295.833.537,00	0,00	295.833.537,00	0,00	295.833.537,00	0,00	0,00	0,00	0,00%	0,00%
2.3.2.02.												



CORPORACION AUTÓNOMA REGIONAL DE BOYACÁ

SISTEMA INTEGRADO DE GESTION DE LA CALIDAD

CONTROL Y EVALUACION EJECUCION DE GASTOS

GESTION DE RECURSOS FISICOS Y FINANCIEROS	
REGISTRO	
FRF-03	
Versión 4	15-09-2020

EJECUCION PRESUPUESTAL GASTOS DE INVERSION CON CORTE SEPTIEMBRE 2024

IDENTIFICACION PRESUPUESTAL	CODIGO FUENTE	PROGRAMA/PROYECTO	APROPICIACION VIGENTE	SALDO DISPONIBLE	DISPONIBILIDADES ACUMULADAS	DISPONIBILIDADES ABIERTAS	COMPROMETIDO	COMPROMETIDO POR OBLIGAR	OBLIGADO	PAGADO	% EJECUCION POR COMPROMISOS	% EJECUCION OBLIGADO
2.3.1.01.02.004-32-3202-2-320201-1.2.3.1.01.03.01	1.2.3.1.01.03.01	Aportes a caias de compensación familiar/CO	13.276.500,00	6.849.800,00	6.426.700,00	0,00	6.426.700,00	742.800,00	5.683.900,00	5.683.900,00	48,41%	42,81%
2.3.1.01.02.005-32-3202-2-320201-1.2.3.1.01.03.01	1.2.3.1.01.03.01	Aportes generales al sistema de riesgos labor	6.879.600,00	3.870.200,00	3.009.400,00	0,00	3.009.400,00	0,00	3.009.400,00	3.009.400,00	43,74%	43,74%
2.3.1.01.02.006-32-3202-2-320201-1.2.3.1.01.03.01	1.2.3.1.01.03.01	Aportes al ICBF/CONSERVACION Y GOBERN	9.958.000,00	5.137.600,00	4.820.400,00	0,00	4.820.400,00	557.100,00	4.263.300,00	4.263.300,00	48,41%	42,81%
2.3.1.01.02.007-32-3202-2-320201-1.2.3.1.01.03.01	1.2.3.1.01.03.01	Aportes al SENA/CONSERVACION Y GOBERN	6.638.900,00	3.424.700,00	3.214.200,00	0,00	3.214.200,00	371.600,00	2.842.600,00	2.842.600,00	48,41%	42,82%
2.3.1.01.03.001.01-32-3202-2-320201-1.2.3.1.01.03.01	1.2.3.1.01.03.01	Vacaciones/CONSERVACION Y GOBERNAN	18.304.857,00	7.203.041,00	11.101.816,00	0,00	11.101.816,00	0,00	11.101.816,00	11.101.816,00	60,65%	60,65%
2.3.1.01.03.001.02-32-3202-2-320201-1.2.3.1.01.03.01	1.2.3.1.01.03.01	Indemnización por vacaciones/CONSERVACI	1.704.091,59	1.704.091,59	0,00	0,00	0,00	0,00	0,00	0,00	0,00%	0,00%
2.3.1.01.03.001.03-32-3202-2-320201-1.2.3.1.01.03.01	1.2.3.1.01.03.01	Bonificación especial de recreación/CONSER	1.577.474,00	639.900,00	937.574,00	0,00	937.574,00	0,00	937.574,00	937.574,00	59,44%	59,44%
Adquisición de bienes y servicios			3.562.968.478,00	2.787.255.330,00	775.713.148,00	274.298.327,00	501.414.821,00	416.449.064,00	84.965.757,00	84.965.757,00	14,07%	2,38%
2.3.2.02.01.000-32-3202-2-320201-1.2.3.1.01.02.01	1.2.3.1.01.02.01	Agricultura, silvicultura y productos de la pesc	27.577.131,00	0,00	27.577.131,00	0,00	0,00	0,00	0,00	0,00	0,00%	0,00%
2.3.2.02.01.000-32-3202-2-320201-1.2.3.2.07.01.01	1.2.3.2.07.01.01	Agricultura, silvicultura y productos de la pesc	57.474.799,00	0,00	57.474.799,00	0,00	0,00	0,00	0,00	0,00	0,00%	0,00%
2.3.2.02.01.000-32-3202-2-320201-1.2.3.2.07.01.05	1.2.3.2.07.01.05	Agricultura, silvicultura y productos de la pesc	204.910.398,00	0,00	204.910.398,00	0,00	0,00	0,00	0,00	0,00	0,00%	0,00%
2.3.2.02.01.000-32-3202-2-320201-1.2.3.2.16	1.2.3.2.16	Agricultura, silvicultura y productos de la pesc	89.602,00	0,00	89.602,00	0,00	0,00	0,00	0,00	0,00	0,00%	0,00%
2.3.2.02.01.000-32-3202-2-320201-1.3.3.4.09	1.3.3.4.09	Agricultura, silvicultura y productos de la pesc	100.000.000,00	0,00	100.000.000,00	0,00	0,00	0,00	0,00	0,00	0,00%	0,00%
2.3.2.02.01.000-32-3202-2-320201-1.3.3.4.10	1.3.3.4.10	Agricultura, silvicultura y productos de la pesc	130.957.081,00	0,00	117.226.079,00	13.731.002,00	0,00	0,00	0,00	0,00	0,00%	0,00%
2.3.2.02.01.001-32-3202-2-320201-1.3.3.4.02.01.01	1.3.3.4.02.01.01	Minerales, electricidad, gas y agua/CONSERV	13.400.000,00	0,00	13.400.000,00	0,00	0,00	0,00	0,00	0,00	0,00%	0,00%
2.3.2.02.01.002-32-3202-2-320201-1.2.3.1.01.02.01	1.2.3.1.01.02.01	Productos alimenticios, bebidas y tabaco, texti	10.950.000,00	0,00	10.950.000,00	0,00	0,00	0,00	0,00	0,00	0,00%	0,00%
2.3.2.02.01.002-32-3202-2-320201-1.2.3.2.07.01.05	1.2.3.2.07.01.05	Productos alimenticios, bebidas y tabaco, texti	8.000.000,00	0,00	8.000.000,00	0,00	0,00	0,00	0,00	0,00	0,00%	0,00%
2.3.2.02.01.003-32-3202-2-320201-1.2.3.1.01.01.01	1.2.3.1.01.01.01	Otros bienes transportables (excepto product	841.970,00	0,00	841.970,00	0,00	0,00	0,00	0,00	0,00	0,00%	0,00%
2.3.2.02.01.003-32-3202-2-320201-1.2.3.1.01.02.01	1.2.3.1.01.02.01	Otros bienes transportables (excepto product	40.839.073,00	0,00	40.839.073,00	0,00	0,00	0,00	0,00	0,00	0,00%	0,00%
2.3.2.02.01.003-32-3202-2-320201-1.2.3.2.07.01.04	1.2.3.2.07.01.04	Otros bienes transportables (excepto product	76.233.450,00	0,00	76.233.450,00	0,00	0,00	0,00	0,00	0,00	0,00%	0,00%
2.3.2.02.01.003-32-3202-2-320201-1.2.3.2.07.01.05	1.2.3.2.07.01.05	Otros bienes transportables (excepto product	101.262.804,00	0,00	101.262.804,00	0,00	0,00	0,00	0,00	0,00	0,00%	0,00%
2.3.2.02.01.003-32-3202-2-320201-1.3.2.1.01	1.3.2.1.01	Otros bienes transportables (excepto product	10.646.500,00	0,00	10.646.500,00	0,00	0,00	0,00	0,00	0,00	0,00%	0,00%
2.3.2.02.01.003-32-3202-2-320201-1.3.3.4.09	1.3.3.4.09	Otros bienes transportables (excepto product	28.563.475,00	22.559.455,00	6.004.020,00	0,00	0,00	0,00	0,00	0,00	0,00%	0,00%
2.3.2.02.01.004-32-3202-2-320201-1.2.3.1.01.01.01	1.2.3.1.01.01.01	Productos metálicos, maquinaria y equipo/CO	6.004.020,00	0,00	6.004.020,00	0,00	0,00	0,00	0,00	0,00	0,00%	0,00%
2.3.2.02.01.004-32-3202-2-320201-1.2.3.1.01.02.01	1.2.3.1.01.02.01	Productos metálicos, maquinaria y equipo/CO	38.691.000,00	0,00	38.691.000,00	0,00	0,00	0,00	0,00	0,00	0,00%	0,00%
2.3.2.02.01.004-32-3202-2-320201-1.2.3.2.07.01.02	1.2.3.2.07.01.02	Productos metálicos, maquinaria y equipo/CO	323.400,00	0,00	323.400,00	0,00	0,00	0,00	0,00	0,00	0,00%	0,00%
2.3.2.02.01.004-32-3202-2-320201-1.3.2.1.01	1.3.2.1.01	Productos metálicos, maquinaria y equipo/CO	42.700.982,00	32.940.604,00	9.760.378,00	0,00	0,00	0,00	0,00	0,00	0,00%	0,00%
2.3.2.02.01.004-32-3202-2-320201-1.3.3.4.02.01.01	1.3.3.4.02.01.01	Productos metálicos, maquinaria y equipo/CO	171.378.750,00	0,00	171.378.750,00	0,00	0,00	0,00	0,00	0,00	0,00%	0,00%
2.3.2.02.01.005-32-3202-2-320201-1.2.3.1.01.02.01	1.2.3.1.01.02.01	Servicios de la construcción/CONSERVACION	2.731.092,00	0,00	2.731.092,00	0,00	0,00	0,00	0,00	0,00	0,00%	0,00%
2.3.2.02.02.006-32-3202-2-320201-1.2.3.1.01.01.01	1.2.3.1.01.01.01	Comercio y distribución; alojamiento; servicios	1.840.000,00	0,00	1.840.000,00	0,00	1.276.000,00	564.000,00	0,00	0,00	30,65%	0,00%
2.3.2.02.02.006-32-3202-2-320201-1.2.3.1.01.02.01	1.2.3.1.01.02.01	Comercio y distribución; alojamiento; servicios	4.101.176,00	0,00	1.160.000,00	0,00	0,00	0,00	0,00	0,00	0,00%	0,00%
2.3.2.02.02.006-32-3202-2-320201-1.2.3.2.07.01.05	1.2.3.2.07.01.05	Comercio y distribución; alojamiento; servicios	11.000.000,00	0,00	11.000.000,00	0,00	0,00	0,00	0,00	0,00	0,00%	0,00%
2.3.2.02.02.008-32-3202-2-320201-1.2.3.1.01.02.01	1.2.3.1.01.02.01	Servicios prestados a las empresas y servicios	217.913.570,00	102.946.413,00	114.967.157,00	0,00	114.967.157,00	106.037.162,00	8.929.995,00	8.929.995,00	52,76%	4,10%
2.3.2.02.02.008-32-3202-2-320201-1.2.3.2.07.01.01	1.2.3.2.07.01.01	Servicios prestados a las empresas y servicios	72.669.000,00	64.190.950,00	8.478.050,00	0,00	8.478.050,00	0,00	0,00	0,00	11,67%	0,00%
2.3.2.02.02.008-32-3202-2-320201-1.2.3.2.07.01.02	1.2.3.2.07.01.02	Servicios prestados a las empresas y servicios	194.603.815,00	141.570.584,00	53.033.231,00	0,00	35.572.000,00	17.461.231,00	0,00	0,00	8,97%	0,00%
2.3.2.02.02.008-32-3202-2-320201-1.2.3.2.07.01.05	1.2.3.2.07.01.05	Servicios prestados a las empresas y servicios	195.579.564,00	67.128.239,00	128.451.325,00	0,00	26.156.175,00	102.295.150,00	0,00	0,00	52,30%	0,00%
2.3.2.02.02.008-32-3202-2-320201-1.2.3.2.15.01	1.2.3.2.15.01	Servicios prestados a las empresas y servicios	89.114.870,00	54.170.200,00	34.944.670,00	0,00	12.110.150,00	22.834.520,00	0,00	0,00	25,82%	0,00%
2.3.2.02.02.008-32-3202-2-320201-1.3.3.4.02.01.01	1.3.3.4.02.01.01	Servicios prestados a las empresas y servicios	89.788.250,00	9.018.376,00	80.769.874,00	0,00	4.160.923,00	76.608.951,00	0,00	0,00	85,32%	0,00%
2.3.2.02.02.008-32-3202-2-320201-1.3.3.4.09	1.3.3.4.09	Servicios prestados a las empresas y servicios	90.415.090,00	8.245.090,00	82.170.000,00	0,00	82.170.000,00	0,00	0,00	0,00	90,88%	0,00%
2.3.2.02.02.008-32-3202-2-320201-V.E.C.C. 2022-647-1.3.3.3.01	1.3.3.3.01	Pago de Pasivos Expirados - Vigencias Expirad	70.035.762,00	0,00	70.035.762,00	0,00	0,00	76.035.762,00	76.035.762,00	0,00	100,00%	100,00%
2.3.2.02.02.009-32-3202-2-320201-1.2.3.1.01.02.01	1.2.3.1.01.02.01	Servicios para la comunidad, sociales y perso	21.376.314,00	0,00	21.376.314,00	0,00	0,00	0,00	0,00	0,00	0,00%	0,00%
2.3.2.02.02.009-32-3202-2-320201-1.2.3.2.07.01.01	1.2.3.2.07.01.01	Servicios para la comunidad, sociales y perso	6.723.173,00	0,00	6.723.173,00	0,00	0,00	0,00	0,00	0,00	0,00%	0,00%
2.3.2.02.02.009-32-3202-2-320201-1.2.3.2.07.01.02	1.2.3.2.07.01.02	Servicios para la comunidad, sociales y perso	290.898,00	0,00	290.898,00	0,00	0,00	0,00	0,00	0,00	0,00%	0,00%
2.3.2.02.02.009-32-3202-2-320201-1.2.3.2.07.01.03	1.2.3.2.07.01.03	Servicios para la comunidad, sociales y perso	62.856.782,00	0,00	62.856.782,00	0,00	0,00	0,00	0,00	0,00	0,00%	0,00%
2.3.2.02.02.009-32-3202-2-320201-1.3.3.4.02.01.01	1.3.3.4.02.01.01	Servicios para la comunidad, sociales y perso	510.241.531,00	0,00	510.241.531,00	0,00	0,00	0,00	0,00	0,00	0,00%	0,00%
2.3.2.02.02.009-32-3202-2-320201-1.3.3.4.02.02.01	1.3.3.4.02.02.01	Servicios para la comunidad, sociales y perso	844.843.156,00	834.465.528,00	10.377.628,00	0,00	10.377.628,00	0,00	0,00	0,00	0,00%	0,00%
Viáticos de los funcionarios en comisión			30.000.000,00	0,00	30.000.000,00	27.611.138,00	2.388.862,00	1.591.762,00	797.100,00	797.100,00	7,96%	2,66%
2.3.2.02.02.010-32-3202-2-320201-1.2.3.1.01.01.01	1.2.3.1.01.01.01	Viáticos de los funcionarios en comisión/CONI	18.409.687,00	0,00	18.409.687,00	16.020.825,00	2.388.862,00	1.591.762,00	797.100,00	797.100,00	12,98%	4,33%
2.3.2.02.02.010-32-3202-2-320201-1.2.3.1.01.02.01	1.2.3.1.01.02.01	Viáticos de los funcionarios en comisión/CONI	11.590.313,00	0,00	11.590.313,00	0,00	0,00	0,00	0,00	0,00	0,00%	0,00%
ESTRATEGIAS DE CONSERVACION DE FLORA Y FAUNA			1.581.676.395,19	933.302.170,19	648.374.225,00	498.411.998,00	149.962.227,00	74.503.757,00	75.458.470,00	75.458.470,00	9,48%	4,77%
Gastos de personal			136.283.927,73	72.467.463,73	63.816.464,00	46.831,00	63.816.464,00	63.339.464,00	46.483,00	46.483,00	46,48%	4,77%
2.3.1.01.01.001.01-32-3202-2-320202-1.2.3.1.01.03.01	1.2.3.1.01.03.01	Sueldo básico/ESTRATEGIAS DE CONSEVA	72.045.638,00	30.938.097,00	41.107.541,00	0,00	41.					



CORPORACIÓN AUTÓNOMA REGIONAL DE BOYACÁ

SISTEMA INTEGRADO DE GESTIÓN DE LA CALIDAD

CONTROL Y EVALUACIÓN EJECUCIÓN DE GASTOS

GESTIÓN DE RECURSOS FÍSICOS Y FINANCIEROS	
REGISTRO	
FRF-03	
Versión 4	15-09-2020

EJECUCIÓN PRESUPUESTAL GASTOS DE INVERSIÓN CON CORTE SEPTIEMBRE 2024

IDENTIFICACION PRESUPUESTAL	CODIGO FUENTE	PROGRAMA/PROYECTO	APROPIACION VIGENTE	SALDO DISPONIBLE	DISPONIBILIDADES ACUMULADAS	DISPONIBILIDADES ABIERTAS	COMPROMETIDO	COMPROMETIDO POR OBLIGAR	OBLIGADO	PAGADO	% EJECUCION POR COMPROMISOS	% EJECUCION OBLIGADO
2.3.2.02.02.008-32-3202-2-320202-1.3.3.4.07	1.3.3.4.07	Servicios prestados a las empresas y servicios	315.999.547,00	118.126.750,00	197.872.797,00	175.640.297,00	22.232.500,00	17.637.783,00	4.594.717,00	4.594.717,00	7,04%	1,45%
2.3.2.02.02.009-32-3202-2-320202-1.2.3.1.01.01.01	1.2.3.1.01.01.01	Servicios para la comunidad, sociales y perso	5.293.000,00	5.293.000,00	0,00	0,00	0,00	0,00	0,00	0,00	0,00%	0,00%
2.3.2.02.02.009-32-3202-2-320202-1.2.3.2.07.01.01	1.2.3.2.07.01.01	Servicios para la comunidad, sociales y perso	3.841.633,00	3.841.633,00	0,00	0,00	0,00	0,00	0,00	0,00	0,00%	0,00%
2.3.2.02.02.009-32-3202-2-320202-1.2.3.2.07.01.02	1.2.3.2.07.01.02	Servicios para la comunidad, sociales y perso	8.309.490,00	8.309.490,00	0,00	0,00	0,00	0,00	0,00	0,00	0,00%	0,00%
2.3.2.02.02.009-32-3202-2-320202-1.2.3.2.07.01.04	1.2.3.2.07.01.04	Servicios para la comunidad, sociales y perso	7.245.722,00	7.245.722,00	0,00	0,00	0,00	0,00	0,00	0,00	0,00%	0,00%
2.3.2.02.02.009-32-3202-2-320202-1.2.3.2.07.01.05	1.2.3.2.07.01.05	Servicios para la comunidad, sociales y perso	21.175.609,00	21.175.609,00	0,00	0,00	0,00	0,00	0,00	0,00	0,00%	0,00%
2.3.2.02.02.009-32-3202-2-320202-1.2.3.2.15.01	1.2.3.2.15.01	Servicios para la comunidad, sociales y perso	6.000.000,00	6.000.000,00	0,00	0,00	0,00	0,00	0,00	0,00	0,00%	0,00%
2.3.2.02.02.009-32-3202-2-320202-1.3.3.4.02.01.01	1.3.3.4.02.01.01	Servicios para la comunidad, sociales y perso	200.000.000,00	200.000.000,00	0,00	0,00	0,00	0,00	0,00	0,00	0,00%	0,00%
2.3.2.02.02.009-32-3202-2-320202-1.3.3.4.07	1.3.3.4.07	Servicios para la comunidad, sociales y perso	178.861.164,46	178.861.164,46	0,00	0,00	0,00	0,00	0,00	0,00	0,00%	0,00%
Viáticos de los funcionarios en comisión			6.378.450,00	0,00	6.378.450,00	3.885.787,00	2.492.663,00	261.191,00	2.231.472,00	2.231.472,00	39,08%	34,98%
2.3.2.02.02.010-32-3202-2-320202-1.2.3.1.01.02.01	1.2.3.1.01.02.01	Viáticos de los funcionarios en comisión/ESTR	6.378.450,00	0,00	6.378.450,00	3.885.787,00	2.492.663,00	261.191,00	2.231.472,00	2.231.472,00	39,08%	34,98%
GESTIÓN INTEGRAL DEL RECURSO HÍDRICO			25.658.655.345,45	13.809.113.286,40	11.849.542.059,05	5.279.619.533,00	6.569.922.526,05	4.989.639.708,00	1.580.282.818,05	1.578.383.317,05	25,61%	6,16%
CONSERVACIÓN, RESPETO Y APROVECHAMIENTO DEL AGUA			25.658.655.345,45	13.809.113.286,40	11.849.542.059,05	5.279.619.533,00	6.569.922.526,05	4.989.639.708,00	1.580.282.818,05	1.578.383.317,05	25,61%	6,16%
SOSTENIBILIDAD HÍDRICA PARA EL TERRITORIO			1.760.079.444,70	956.253.307,70	805.826.137,00	24.810.957,00	779.015.180,00	5.099.000,00	779.916.180,00	779.916.180,00	44,26%	43,87%
Gastos de personal			39.969.843,40	0,00	0,00	0,00	0,00	0,00	0,00	0,00	0,00%	0,00%
2.3.1.01.01.001.01-32-3203-5-320301-1.2.3.1.01.01.01	1.2.3.1.01.01.01	Sueldo básico/SOSTENIBILIDAD HÍDRICA P/	39.969.843,40	0,00	0,00	0,00	0,00	0,00	0,00	0,00	0,00%	0,00%
2.3.1.01.01.001.01-32-3203-5-320301-1.2.3.1.01.03.01	1.2.3.1.01.03.01	Sueldo básico/SOSTENIBILIDAD HÍDRICA P/	0,00	0,00	0,00	0,00	0,00	0,00	0,00	0,00	#DIV/0!	#DIV/0!
2.3.1.01.01.001.01-32-3203-5-320301-1.2.3.1.01.03.01	1.2.3.1.01.03.01	Sueldo básico/SOSTENIBILIDAD HÍDRICA P/	569.570.101,60	116.263.683,60	453.306.418,00	2.741.734,00	450.564.684,00	0,00	450.564.684,00	450.564.684,00	79,11%	79,11%
2.3.1.01.01.001.01-32-3203-5-320301-1.3.3.4.04	1.3.3.4.04	Sueldo básico/SOSTENIBILIDAD HÍDRICA P/	220.000.000,00	220.000.000,00	0,00	0,00	0,00	0,00	0,00	0,00	0,00%	0,00%
2.3.1.01.01.001.04-32-3203-5-320301-1.2.3.1.01.03.01	1.2.3.1.01.03.01	Subsidio de alimentación/SOSTENIBILIDAD H	3.115.843,20	1.577.956,20	1.537.887,00	0,00	1.537.887,00	0,00	1.537.887,00	1.537.887,00	49,36%	49,36%
2.3.1.01.01.001.05-32-3203-5-320301-1.2.3.1.01.03.01	1.2.3.1.01.03.01	Auxilio de transporte/SOSTENIBILIDAD HÍDR	5.459.400,00	3.412.800,00	2.046.600,00	0,00	2.046.600,00	0,00	2.046.600,00	2.046.600,00	37,49%	37,49%
2.3.1.01.01.001.06-32-3203-5-320301-1.2.3.1.01.03.01	1.2.3.1.01.03.01	Prima de servicio/SOSTENIBILIDAD HÍDRICA	4.837.670,83	4.837.670,83	0,00	57.765.326,00	57.765.326,00	0,00	57.765.326,00	57.765.326,00	92,13%	92,13%
2.3.1.01.01.001.07-32-3203-5-320301-1.2.3.1.01.03.01	1.2.3.1.01.03.01	Bonificación por servicios prestados/SOSTENI	28.034.910,00	20.612.817,00	7.422.093,00	0,00	7.422.093,00	0,00	7.422.093,00	7.422.093,00	26,47%	26,47%
2.3.1.01.01.001.08.01-32-3203-5-320301-1.2.3.1.01.03.01	1.2.3.1.01.03.01	Prima de navidad/SOSTENIBILIDAD HÍDRICA	136.303.963,00	134.633.834,00	1.670.129,00	0,00	1.670.129,00	0,00	1.670.129,00	1.670.129,00	1,23%	1,23%
2.3.1.01.01.001.08.02-32-3203-5-320301-1.2.3.1.01.03.01	1.2.3.1.01.03.01	Prima de vacaciones/SOSTENIBILIDAD HÍDR	43.739.289,00	26.315.077,00	17.424.212,00	0,00	17.424.212,00	0,00	17.424.212,00	17.424.212,00	39,84%	39,84%
2.3.1.01.02.001.32-3203-5-320301-1.2.3.1.01.03.01	1.2.3.1.01.03.01	Aportes a la seguridad social en pensiones/SC	105.565.482,00	47.403.636,00	58.161.846,00	0,00	58.161.846,00	0,00	58.161.846,00	58.161.846,00	55,10%	55,10%
2.3.1.01.02.002.32-3203-5-320301-1.2.3.1.01.03.01	1.2.3.1.01.03.01	Aportes a la seguridad social en salud/SOSTE	74.927.382,00	33.664.536,00	41.262.846,00	0,00	41.262.846,00	0,00	41.262.846,00	41.262.846,00	55,07%	55,07%
2.3.1.01.02.003.32-3203-5-320301-1.2.3.1.01.03.01	1.2.3.1.01.03.01	Aportes de cesantías/SOSTENIBILIDAD HÍDR	101.819.086,00	54.707.462,00	47.111.624,00	0,00	47.111.624,00	0,00	47.111.624,00	47.111.624,00	46,27%	46,27%
2.3.1.01.02.004.32-3203-5-320301-1.2.3.1.01.03.01	1.2.3.1.01.03.01	Aportes a cajas de compensación familiar/SO	40.692.500,00	18.455.900,00	22.236.600,00	0,00	22.236.600,00	2.265.900,00	19.970.700,00	54.65%	49,08%	
2.3.1.01.02.005.32-3203-5-320301-1.2.3.1.01.03.01	1.2.3.1.01.03.01	Aportes generales al sistema de riesgos labor	20.335.100,00	9.395.700,00	10.939.400,00	0,00	10.939.400,00	0,00	10.939.400,00	10.939.400,00	53,80%	53,80%
2.3.1.01.02.006.32-3203-5-320301-1.2.3.1.01.03.01	1.2.3.1.01.03.01	Aportes al ICBF/SOSTENIBILIDAD HÍDRICA	30.520.000,00	13.842.900,00	16.677.100,00	0,00	16.677.400,00	1.699.400,00	14.978.000,00	54.64%	49,08%	
2.3.1.01.02.007.32-3203-5-320301-1.2.3.1.01.03.01	1.2.3.1.01.03.01	Aportes al SENA/SOSTENIBILIDAD HÍDRICA	3.226.600,00	3.226.600,00	11.121.800,00	0,00	11.121.800,00	1.133.700,00	9.988.100,00	54.66%	49,08%	
2.3.1.01.03.001.01-32-3203-5-320301-1.2.3.1.01.03.01	1.2.3.1.01.03.01	Vacaciones/SOSTENIBILIDAD HÍDRICA PAR	58.243.043,00	37.397.394,00	20.845.649,00	0,00	20.845.649,00	0,00	20.845.649,00	20.845.649,00	35,79%	35,79%
2.3.1.01.03.001.02-32-3203-5-320301-1.2.3.1.01.03.01	1.2.3.1.01.03.01	Indemnización por vacaciones/SOSTENIBILID	5.531.075,67	2.992.778,00	2.992.778,00	0,00	2.992.778,00	0,00	2.992.778,00	2.992.778,00	35,08%	35,08%
2.3.1.01.03.001.03-32-3203-5-320301-1.2.3.1.01.03.01	1.2.3.1.01.03.01	Bonificación especial de recreación/SOSTENI	5.342.407,00	3.215.035,00	2.127.372,00	0,00	2.127.372,00	0,00	2.127.372,00	2.127.372,00	39,82%	39,82%
2.3.1.02.01.001.01-32-3203-5-320301-1.2.3.1.01.03.01	1.2.3.1.01.03.01	Sueldo básico/SOSTENIBILIDAD HÍDRICA P/	109.187.076,00	92.608.776,00	16.578.300,00	11.973.217,00	4.605.083,00	0,00	4.605.083,00	4.605.083,00	4,22%	4,22%
2.3.1.02.01.001.04-32-3203-5-320301-1.2.3.1.01.03.01	1.2.3.1.01.03.01	Subsidio de alimentación/SOSTENIBILIDAD H	555.844,00	555.844,00	0,00	0,00	0,00	0,00	0,00	0,00	0,00%	0,00%
2.3.1.02.01.001.05-32-3203-5-320301-1.2.3.1.01.03.01	1.2.3.1.01.03.01	Auxilio de transporte/SOSTENIBILIDAD HÍDR	944.872,00	296.872,00	648.000,00	0,00	648.000,00	0,00	648.000,00	648.000,00	68,58%	68,58%
2.3.1.02.01.001.06-32-3203-5-320301-1.2.3.1.01.03.01	1.2.3.1.01.03.01	Prima de servicio/SOSTENIBILIDAD HÍDRICA	4.677.607,00	3.966.697,00	710.910,00	0,00	710.910,00	0,00	710.910,00	710.910,00	15,19%	15,19%
2.3.1.02.01.001.07-32-3203-5-320301-1.2.3.1.01.03.01	1.2.3.1.01.03.01	Bonificación por servicios prestados/SOSTENI	3.317.637,00	2.834.003,00	483.534,00	0,00	483.534,00	0,00	483.534,00	483.534,00	13,72%	13,72%
2.3.1.02.01.001.08.01-32-3203-5-320301-1.2.3.1.01.03.01	1.2.3.1.01.03.01	Prima de navidad/SOSTENIBILIDAD HÍDRICA	9.728.534,00	9.185.761,00	5.427.773,00	0,00	5.427.773,00	0,00	5.427.773,00	5.427.773,00	54,66%	54,66%
2.3.1.02.01.001.08.02-32-3203-5-320301-1.2.3.1.01.03.01	1.2.3.1.01.03.01	Prima de vacaciones/SOSTENIBILIDAD HÍDR	4.770.010,00	4.029.479,00	740.531,00	0,00	740.531,00	0,00	740.531,00	740.531,00	15,73%	15,73%
2.3.1.02.02.001.32-3203-5-320301-1.2.3.1.01.03.01	1.2.3.1.01.03.01	Aportes a la seguridad social en pensiones/SC	13.500.800,00	11.453.375,00	2.047.425,00	0,00	2.047.425,00	552.696,00	1.494.729,00	552.696,00	4,09%	4,09%
2.3.1.02.02.002.32-3203-5-320301-1.2.3.1.01.03.01	1.2.3.1.01.03.01	Aportes a la seguridad social en salud/SOSTE	9.563.100,00	8.112.825,00	1.450.275,00	0,00	1.450.275,00	0,00	1.450.275,00	1.450.275,00	15,17%	15,17%
2.3.1.02.02.003.32-3203-5-320301-1.2.3.1.01.03.01	1.2.3.1.01.03.01	Aportes de cesantías/SOSTENIBILIDAD HÍDR	10.113.132,00	8.411.795,00	1.671.337,00	0,00	1.671.337,00	0,00	1.671.337,00	1.671.337,00	16,53%	16,53%
2.3.1.02.02.004.32-3203-5-320301-1.2.3.1.01.03.01	1.2.3.1.01.03.01	Aportes a cajas de compensación familiar/SO	5.167.600,00	4.395.575,00	782.025,00	0,00	782.025,00	184.300,00	184.300,00	35,7%	35,7%	
2.3.1.02.02.005.32-3203-5-320301-1.2.3.1.01.03.01	1.2.3.1.01.03.01	Aportes generales al sistema de riesgos labor	587.500,00	471.850,00	115.650,00	0,00	115.650,00	0,00	115.650,00	115.650,00	19,86%	19,86%
2.3.1.02.02.006.32-3203-5-320301-1.2.3.1.01.03.01	1.2.3.1.01.03.01	Aportes al ICBF/SOSTENIBILIDAD HÍDRICA	3.975.900,00	3.289.975,00	685.925,00	0,00	685.925,00	0,00	685.925,00	685.925,00	17,26%	17,26%
2.3.1.02.02.007.32-3203-5-320301-1.2.3.1.01.03.01	1.2.3.1.01.03.01	Aportes al SENA/SOSTENIBILIDAD HÍDRICA	2.584.000,00									

EJECUCIÓN PRESUPUESTAL GASTOS DE INVERSIÓN CON CORTE SEPTIEMBRE 2024													
IDENTIFICACION PRESUPUESTAL	CODIGO FUENTE	PROGRAMA/PROYECTO	APROPIACION VIGENTE	SALDO DISPONIBLE	DISPONIBILIDADES ACUMULADAS	DISPONIBILIDADES ABIERTAS	COMPROMETIDO	COMPROMETIDO POR OBLIGAR	OBLIGADO	PAGADO	% EJECUCION POR COMPROMISOS	% EJECUCION OBLIGADO	
2.3.2.02.02.009-32-3203-5-320301-1.3.3.4.04	1.3.3.4.04	Servicios para la comunidad, sociales y perso	12.434.109.840,00	3.234.109.840,00	9.200.000.000,00	5.100.000.000,00	4.100.000.000,00	4.100.000.000,00	0,00	0,00	32,97%	0,00%	
2.3.2.02.02.009-32-3203-5-320301-V.E2021-008-1.3.3.4.02.01.02	1.3.3.4.02.01.02	Servicios para la comunidad, sociales y perso	82.175.997,00	82.175.997,00	0,00	0,00	0,00	0,00	0,00	0,00	0,00%	0,00%	
Viáticos de los funcionarios en comisión			80.000.000,00	0,00	80.000.000,00	74.507.226,00	5.492.774,00	1.760.623,00	3.732.151,00	3.633.883,00	4,67%	4,67%	
2.3.2.02.02.010-32-3203-5-320301-1.2.3.1.01.01.01	1.2.3.1.01.01.01	Viáticos de los funcionarios en comisión/SOST	2.053.919,00	0,00	2.053.919,00	1.774.544,00	1.876.375,00	294.804,00	1.581.571,00	1.581.571,00	91,36%	77,00%	
2.3.2.02.02.010-32-3203-5-320301-1.2.3.1.01.02.01	1.2.3.1.01.02.01	Viáticos de los funcionarios en comisión/SOST	77.946.081,00	0,00	77.946.081,00	74.232.682,00	3.616.399,00	1.465.819,00	2.150.580,00	2.052.312,00	4,64%	2,76%	
GESTIÓN DE LA INFORMACIÓN Y EL CONOCIMIENTO AMBIENTAL			637.220.009,60	251.915.371,13	385.304.638,47	1.579.152,00	383.725.486,47	279.270.916,47	104.454.570,00	104.454.570,00	60,22%	16,39%	
PLANACIÓN TERRITORIAL Y PAZ CON LA NATURALEZA			637.220.009,60	251.915.371,13	385.304.638,47	1.579.152,00	383.725.486,47	279.270.916,47	104.454.570,00	104.454.570,00	60,22%	16,39%	
GESTIÓN DEL CONOCIMIENTO Y FORTALECIMIENTO DEL SISTEMA DE INFORMACIÓN AMBIENTAL			216.674.893,60	125.229.633,60	91.445.260,00	0,00	91.445.260,00	563.700,00	90.881.560,00	90.881.560,00	42,20%	41,94%	
2.3.1.01.01.001.01-32-3204-1-320401-1.2.3.1.01.03.01	1.2.3.1.01.03.01	Sueldo básico/GESTIÓN DEL CONOCIMIENT	103.660.994,00	45.175.104,00	58.485.890,00	0,00	58.485.890,00	0,00	58.485.890,00	58.485.890,00	56,42%	56,42%	
2.3.1.01.01.001.06-32-3204-1-320401-1.2.3.1.01.03.01	1.2.3.1.01.03.01	Prima de servicio/GESTIÓN DEL CONOCIMIE	6.827.412,25	569.731,25	6.257.681,00	0,00	6.257.681,00	0,00	6.257.681,00	6.257.681,00	91,66%	91,66%	
2.3.1.01.001.07-32-3204-1-320401-1.2.3.1.01.03.01	1.2.3.1.01.03.01	Bonificación por servicios prestados/GESTIÓN	5.270.429,00	3.602.282,00	1.668.147,00	0,00	1.668.147,00	0,00	1.668.147,00	1.668.147,00	31,65%	31,65%	
2.3.1.01.001.08.01-32-3204-1-320401-1.2.3.1.01.03.01	1.2.3.1.01.03.01	Prima de navidad/GESTIÓN DEL CONOCIMIE	16.815.940,00	16.815.940,00	0,00	0,00	0,00	0,00	0,00	0,00	0,00%	0,00%	
2.3.1.01.001.08.02-32-3204-1-320401-1.2.3.1.01.03.01	1.2.3.1.01.03.01	Prima de vacaciones/GESTIÓN DEL CONOC	5.516.888,00	5.516.888,00	0,00	0,00	0,00	0,00	0,00	0,00	0,00%	0,00%	
2.3.1.01.02.001-32-3204-1-320401-1.2.3.1.01.03.01	1.2.3.1.01.03.01	Aportes a la seguridad social en pensiones/GI	13.351.705,00	5.853.172,00	7.498.533,00	0,00	7.498.533,00	0,00	7.498.533,00	7.498.533,00	56,16%	56,16%	
2.3.1.01.02.002-32-3204-1-320401-1.2.3.1.01.03.01	1.2.3.1.01.03.01	Aportes a la seguridad social en salud/GESTI	9.478.005,00	4.145.972,00	5.332.033,00	0,00	5.332.033,00	0,00	5.332.033,00	5.332.033,00	56,26%	56,26%	
2.3.1.01.02.003-32-3204-1-320401-1.2.3.1.01.03.01	1.2.3.1.01.03.01	Aportes a cesantías/GESTIÓN DEL CONOC	11.885.539,00	6.300.863,00	5.584.676,00	0,00	5.584.676,00	0,00	5.584.676,00	5.584.676,00	46,99%	46,99%	
2.3.1.01.02.004-32-3204-1-320401-1.2.3.1.01.03.01	1.2.3.1.01.03.01	Aportes a cajas de compensación familiar/GE	5.137.600,00	2.480.500,00	2.657.100,00	0,00	2.657.100,00	0,00	2.657.100,00	2.406.600,00	51,72%	46,84%	
2.3.1.01.02.005-32-3204-1-320401-1.2.3.1.01.03.01	1.2.3.1.01.03.01	Aportes generales al sistema de riesgos labor	1.206.100,00	566.700,00	639.400,00	0,00	639.400,00	0,00	639.400,00	639.400,00	53,01%	53,01%	
2.3.1.01.02.006-32-3204-1-320401-1.2.3.1.01.03.01	1.2.3.1.01.03.01	Aportes al ICBF/GESTIÓN DEL CONOCIMIE	3.853.300,00	1.860.600,00	1.992.700,00	0,00	1.992.700,00	0,00	1.804.900,00	1.804.900,00	51,71%	46,84%	
2.3.1.01.02.007-32-3204-1-320401-1.2.3.1.01.03.01	1.2.3.1.01.03.01	Aportes al SENVA/GESTIÓN DEL CONOCIMIE	2.569.100,00	1.240.000,00	1.329.100,00	0,00	1.329.100,00	0,00	1.203.700,00	1.203.700,00	51,73%	46,85%	
2.3.1.01.03.001.01-32-3204-1-320401-1.2.3.1.01.03.01	1.2.3.1.01.03.01	Vacaciones/GESTIÓN DEL CONOCIMIENTO T	7.723.642,00	7.723.642,00	0,00	0,00	0,00	0,00	0,00	0,00	0,00%	0,00%	
2.3.1.01.03.001.02-32-3204-1-320401-1.2.3.1.01.03.01	1.2.3.1.01.03.01	Indemnización por vacaciones/GESTIÓN DEL	639.034,35	639.034,35	0,00	0,00	0,00	0,00	0,00	0,00	0,00%	0,00%	
2.3.1.01.03.001.03-32-3204-1-320401-1.2.3.1.01.03.01	1.2.3.1.01.03.01	Bonificación especial de recreación/GESTIÓN	686.149,00	686.149,00	0,00	0,00	0,00	0,00	0,00	0,00	0,00%	0,00%	
2.3.1.02.01.001.01-32-3204-1-320401-1.2.3.1.01.03.01	1.2.3.1.01.03.01	Sueldo básico/GESTIÓN DEL CONOCIMIENT	13.200.334,00	13.200.334,00	0,00	0,00	0,00	0,00	0,00	0,00	0,00%	0,00%	
2.3.1.02.01.001.06-32-3204-1-320401-1.2.3.1.01.03.01	1.2.3.1.01.03.01	Prima de servicio/GESTIÓN DEL CONOCIMIE	552.688,00	552.688,00	0,00	0,00	0,00	0,00	0,00	0,00	0,00%	0,00%	
2.3.1.02.01.001.07-32-3204-1-320401-1.2.3.1.01.03.01	1.2.3.1.01.03.01	Bonificación por servicios prestados/GESTIÓN	385.009,00	385.009,00	0,00	0,00	0,00	0,00	0,00	0,00	0,00%	0,00%	
2.3.1.02.01.001.08.01-32-3204-1-320401-1.2.3.1.01.03.01	1.2.3.1.01.03.01	Prima de navidad/GESTIÓN DEL CONOCIMIE	1.120.781,00	1.120.781,00	0,00	0,00	0,00	0,00	0,00	0,00	0,00%	0,00%	
2.3.1.02.01.001.08.02-32-3204-1-320401-1.2.3.1.01.03.01	1.2.3.1.01.03.01	Prima de vacaciones/GESTIÓN DEL CONOC	556.526,00	556.526,00	0,00	0,00	0,00	0,00	0,00	0,00	0,00%	0,00%	
2.3.1.02.02.001-32-3204-1-320401-1.2.3.1.01.03.01	1.2.3.1.01.03.01	Aportes a la seguridad social en pensiones/GI	1.630.300,00	1.630.300,00	0,00	0,00	0,00	0,00	0,00	0,00	0,00%	0,00%	
2.3.1.02.02.002-32-3204-1-320401-1.2.3.1.01.03.01	1.2.3.1.01.03.01	Aportes a la seguridad social en salud/GESTI	1.154.800,00	1.154.800,00	0,00	0,00	0,00	0,00	0,00	0,00	0,00%	0,00%	
2.3.1.02.02.003-32-3204-1-320401-1.2.3.1.01.03.01	1.2.3.1.01.03.01	Aportes de cesantías/GESTIÓN DEL CONOC	1.136.347,00	1.136.347,00	0,00	0,00	0,00	0,00	0,00	0,00	0,00%	0,00%	
2.3.1.02.02.004-32-3204-1-320401-1.2.3.1.01.03.01	1.2.3.1.01.03.01	Aportes a cajas de compensación familiar/GE	619.000,00	619.000,00	0,00	0,00	0,00	0,00	0,00	0,00	0,00%	0,00%	
2.3.1.02.02.005-32-3204-1-320401-1.2.3.1.01.03.01	1.2.3.1.01.03.01	Aportes generales al sistema de riesgos labor	71.000,00	71.000,00	0,00	0,00	0,00	0,00	0,00	0,00	0,00%	0,00%	
2.3.1.02.02.006-32-3204-1-320401-1.2.3.1.01.03.01	1.2.3.1.01.03.01	Aportes al ICBF/GESTIÓN DEL CONOCIMIE	464.300,00	464.300,00	0,00	0,00	0,00	0,00	0,00	0,00	0,00%	0,00%	
2.3.1.02.02.007-32-3204-1-320401-1.2.3.1.01.03.01	1.2.3.1.01.03.01	Aportes al SENVA/GESTIÓN DEL CONOCIMIE	309.500,00	309.500,00	0,00	0,00	0,00	0,00	0,00	0,00	0,00%	0,00%	
2.3.1.02.03.001.01-32-3204-1-320401-1.2.3.1.01.03.01	1.2.3.1.01.03.01	Vacaciones/GESTIÓN DEL CONOCIMIENTO	779.136,00	779.136,00	0,00	0,00	0,00	0,00	0,00	0,00	0,00%	0,00%	
2.3.1.02.03.001.03-32-3204-1-320401-1.2.3.1.01.03.01	1.2.3.1.01.03.01	Bonificación especial de recreación/GESTIÓN	73.335,00	73.335,00	0,00	0,00	0,00	0,00	0,00	0,00	0,00%	0,00%	
Adquisición de bienes y servicios			419.465.964,00	126.685.737,53	292.780.226,47	500.000,00	292.280.226,47	278.707.216,47	13.573.010,00	13.573.010,00	69,58%	3,24%	
2.3.2.02.01.004-32-3204-1-320401-1.2.3.1.01.01.01	1.3.3.4.1.9	Productos metálicos, maquinaria y equipo/GE	183.000.000,00	2.099.773,53	180.900.226,47	0,00	180.900.226,47	180.900.226,47	0,00	0,00	98,85%	0,00%	
2.3.2.02.02.006-32-3204-1-320401-1.2.3.1.01.01.01	1.2.3.1.01.01.01	Comercio y distribución; alojamiento; servicios	500.000,00	0,00	500.000,00	0,00	500.000,00	0,00	0,00	0,00	0,00%	0,00%	
2.3.2.02.02.008-32-3204-1-320401-1.2.3.1.01.01.01	1.2.3.1.01.01.01	Servicios prestados a las empresas y servicios	7.997.100,00	0,00	7.997.100,00	0,00	7.997.100,00	0,00	0,00	0,00	100,00%	100,00%	
2.3.2.02.02.008-32-3204-1-320401-1.2.3.1.01.02.01	1.2.3.1.01.02.01	Servicios prestados a las empresas y servicios	606.343,00	0,00	606.343,00	0,00	606.343,00	0,00	606.343,00	606.343,00	100,00%	100,00%	
2.3.2.02.02.008-32-3204-1-320401-1.2.3.2.07.01.01	1.2.3.2.07.01.01	Servicios prestados a las empresas y servicios	3.000.000,00	0,00	3.000.000,00	0,00	3.000.000,00	0,00	0,00	0,00	100,00%	100,00%	
2.3.2.02.02.008-32-3204-1-320401-1.2.3.2.07.01.02	1.2.3.2.07.01.02	Servicios prestados a las empresas y servicios	1.453.380,00	0,00	1.453.380,00	0,00	1.453.380,00	0,00	1.453.380,00	1.453.380,00	100,00%	100,00%	
2.3.2.02.02.008-32-3204-1-320401-1.2.3.2.07.01.04	1.2.3.2.07.01.04	Servicios prestados a las empresas y servicios	21.851.621,00	3.993.550,00	17.858.071,00	0,00	17.858.071,00	17.858.071,00	0,00	0,00	81,72%	0,00%	
2.3.2.02.02.008-32-3204-1-320401-1.2.3.2.07.01.05	1.2.3.2.07.01.05	Servicios prestados a las empresas y servicios	835.000,00	0,00	835.000,00	0,00	835.000,00	0,00	835.000,00	835.000,00	100,00%	100,00%	
2.3.2.02.02.008-32-3204-1-320401-1.3.2.1.15	1.3.2.1.15	Servicios prestados a las empresas y servicios	752.400,00	0,00	752.400,00	0,00	752.400,00	0,00	0,00	0,00	100,00%	0,00%	
2.3.2.02.02.008-32-3204-1-320401-1.3.3.4.19	1.3.3.4.19	Servicios prestados a las empresas y servicios	199.470.120,00	120.592.414,00	78.877.706,00	0,00	78.877.706,00	68.199.419,00	10.678.287,00	10.678.287,00	39,54%	0,00%	
Viáticos de los funcionarios en comisión			1.079.152,00	0,00	1.079.152,00	0,00	1.079.152,00	0,00	0,00	0,00	0,00%	0,00%	
2.3.2.02.02.010-32-3204-1-320401-1.2.3.1.01.01.01	1.2.3.1.01.01.01	Viáticos de los funcionarios en comisión/GEST	1.079.152,00	0,00	1.079.152,00	0,00	1.079.152,00	0,00	0,00	0,00	0,00%	0,00%	
ORDENAMIENTO AMBIENTAL TERRITORIAL			1.025.881.119,32	703.217.168,32	322.663.951,00	41.430.133,00	281.233.818,00	133.146.693,00</					

EJECUCIÓN PRESUPUESTAL GASTOS DE INVERSIÓN CON CORTE SEPTIEMBRE 2024												
IDENTIFICACIÓN PRESUPUESTAL	CÓDIGO FUENTE	PROGRAMA/PROYECTO	APROPiación VIGENTE	SALDO DISPONIBLE	DISPONIBILIDADES ACUMULADAS	DISPONIBILIDADES ABIERTAS	COMPROMETIDO	COMPROMETIDO POR OBLIGAR	OBLIGADO	PAGADO	% EJECUCIÓN POR COMPROMISOS	% EJECUCIÓN OBLIGADO
2.3.1.01.01.001.06-32-3208-7-320801-1.2.3.1.01.01.01	1.2.3.1.01.01.01	Prima de servicio/COMUNICACIÓN Y EDUCAC	13.405.156,52	1.630.863,52	11.774.293,00	0,00	11.774.293,00	0,00	11.774.293,00	11.774.293,00	87,83%	87,83%
2.3.1.01.01.001.06-32-3208-7-320801-1.2.3.1.01.03.01	1.2.3.1.01.03.01	Prima de servicio/COMUNICACIÓN Y EDUCAC	4.630.117,00	0,00	4.630.117,00	0,00	4.630.117,00	0,00	4.630.117,00	4.630.117,00	100,00%	100,00%
2.3.1.01.01.001.07-32-3208-7-320801-1.2.3.1.01.01.01	1.2.3.1.01.01.01	Bonificación por servicios prestados/COMUNIC	6.938.576,00	5.004.441,00	1.934.135,00	0,00	1.934.135,00	0,00	1.934.135,00	1.934.135,00	27,88%	27,88%
2.3.1.01.01.001.07-32-3208-7-320801-1.2.3.1.01.03.01	1.2.3.1.01.03.01	Bonificación por servicios prestados/COMUNIC	0,00	0,00	0,00	0,00	0,00	0,00	0,00	0,00	#DIV/0!	#DIV/0!
2.3.1.01.01.001.08.01-32-3208-7-320801-1.2.3.1.01.01.01	1.2.3.1.01.01.01	Prima de navidad/COMUNICACIÓN Y EDUCAC	37.843.433,00	37.843.433,00	0,00	0,00	0,00	0,00	0,00	0,00	0,00%	0,00%
2.3.1.01.01.001.08.01-32-3208-7-320801-1.2.3.1.01.03.01	1.2.3.1.01.03.01	Prima de navidad/COMUNICACIÓN Y EDUCAC	0,00	0,00	0,00	0,00	0,00	0,00	0,00	0,00	#DIV/0!	#DIV/0!
2.3.1.01.01.001.08.02-32-3208-7-320801-1.2.3.1.01.01.01	1.2.3.1.01.01.01	Prima de vacaciones/COMUNICACIÓN Y EDUC	13.588.540,00	13.588.540,00	0,00	0,00	0,00	0,00	0,00	0,00	0,00%	0,00%
2.3.1.01.01.001.08.02-32-3208-7-320801-1.2.3.1.01.03.01	1.2.3.1.01.03.01	Prima de vacaciones/COMUNICACIÓN Y EDUC	0,00	0,00	0,00	0,00	0,00	0,00	0,00	0,00	#DIV/0!	#DIV/0!
2.3.1.01.02.001-32-3208-7-320801-1.2.3.1.01.01.01	1.2.3.1.01.01.01	Aportes a la seguridad social en pensiones/CO	25.566.923,00	13.944.028,00	11.622.895,00	0,00	11.622.895,00	0,00	11.622.895,00	11.622.895,00	45,46%	45,46%
2.3.1.01.02.001-32-3208-7-320801-1.2.3.1.01.03.01	1.2.3.1.01.03.01	Aportes a la seguridad social en pensiones/CO	2.935.537,00	0,00	2.935.537,00	0,00	2.935.537,00	0,00	2.935.537,00	2.935.537,00	100,00%	100,00%
2.3.1.01.02.002-32-3208-7-320801-1.2.3.1.01.01.01	1.2.3.1.01.01.01	Aportes a la seguridad social en salud/COMUN	18.180.923,00	9.876.628,00	8.304.295,00	0,00	8.304.295,00	0,00	8.304.295,00	8.304.295,00	45,88%	45,88%
2.3.1.01.02.002-32-3208-7-320801-1.2.3.1.01.03.01	1.2.3.1.01.03.01	Aportes a la seguridad social en salud/COMUN	2.109.737,00	0,00	2.109.737,00	0,00	2.109.737,00	0,00	2.109.737,00	2.109.737,00	100,00%	100,00%
2.3.1.01.02.003-32-3208-7-320801-1.2.3.1.01.01.01	1.2.3.1.01.01.01	Aportes de cesantías /COMUNICACIÓN Y ED	26.502.807,00	17.489.951,00	9.012.856,00	0,00	9.012.856,00	0,00	9.012.856,00	9.012.856,00	34,01%	34,01%
2.3.1.01.02.003-32-3208-7-320801-1.2.3.1.01.03.01	1.2.3.1.01.03.01	Aportes de cesantías /COMUNICACIÓN Y ED	2.032.160,00	0,00	2.032.160,00	0,00	2.032.160,00	0,00	2.032.160,00	2.032.160,00	100,00%	100,00%
2.3.1.01.02.004-32-3208-7-320801-1.2.3.1.01.01.01	1.2.3.1.01.01.01	Aportes a cajas de compensación familiar/CO	10.101.700,00	5.952.300,00	4.149.400,00	0,00	4.149.400,00	598.900,00	3.550.500,00	3.550.500,00	41,08%	41,08%
2.3.1.01.02.004-32-3208-7-320801-1.2.3.1.01.03.01	1.2.3.1.01.03.01	Aportes a cajas de compensación familiar/CO	840.300,00	0,00	840.300,00	0,00	840.300,00	0,00	840.300,00	840.300,00	100,00%	100,00%
2.3.1.01.02.005-32-3208-7-320801-1.2.3.1.01.01.01	1.2.3.1.01.01.01	Aportes generales al sistema de riesgos labor	2.493.900,00	2.163.400,00	2.163.400,00	0,00	2.163.400,00	0,00	2.163.400,00	2.163.400,00	43,33%	43,33%
2.3.1.01.02.005-32-3208-7-320801-1.2.3.1.01.03.01	1.2.3.1.01.03.01	Aportes generales al sistema de riesgos labor	512.000,00	0,00	512.000,00	0,00	512.000,00	0,00	512.000,00	512.000,00	100,00%	100,00%
2.3.1.01.02.006-32-3208-7-320801-1.2.3.1.01.01.01	1.2.3.1.01.01.01	Aportes al ICBF/COMUNICACIÓN Y EDUCAC	7.576.700,00	4.464.600,00	3.112.100,00	0,00	3.112.100,00	449.200,00	2.662.900,00	2.662.900,00	41,07%	35,15%
2.3.1.01.02.006-32-3208-7-320801-1.2.3.1.01.03.01	1.2.3.1.01.03.01	Aportes al ICBF/COMUNICACIÓN Y EDUCAC	630.200,00	0,00	630.200,00	0,00	630.200,00	0,00	630.200,00	630.200,00	100,00%	100,00%
2.3.1.01.02.007-32-3208-7-320801-1.2.3.1.01.01.01	1.2.3.1.01.01.01	Aportes al SEN/COMUNICACIÓN Y EDUCAC	5.051.400,00	2.975.800,00	2.075.600,00	0,00	2.075.600,00	299.600,00	1.776.000,00	1.776.000,00	41,09%	35,16%
2.3.1.01.02.007-32-3208-7-320801-1.2.3.1.01.03.01	1.2.3.1.01.03.01	Aportes al SEN/COMUNICACIÓN Y EDUCAC	420.400,00	0,00	420.400,00	0,00	420.400,00	0,00	420.400,00	420.400,00	100,00%	100,00%
2.3.1.01.03.001.01-32-3208-7-320801-1.2.3.1.01.01.01	1.2.3.1.01.01.01	Vacaciones/COMUNICACIÓN Y EDUCACIÓN	19.023.953,00	19.023.953,00	0,00	0,00	0,00	0,00	0,00	0,00	0,00%	0,00%
2.3.1.01.03.001.01-32-3208-7-320801-1.2.3.1.01.03.01	1.2.3.1.01.03.01	Vacaciones/COMUNICACIÓN Y EDUCACIÓN	0,00	0,00	0,00	0,00	0,00	0,00	0,00	0,00	#DIV/0!	#DIV/0!
2.3.1.01.03.001.02-32-3208-7-320801-1.2.3.1.01.01.01	1.2.3.1.01.01.01	Indemnización por vacaciones/COMUNICACI	1.491.080,14	1.491.080,14	0,00	0,00	0,00	0,00	0,00	0,00	0,00%	0,00%
2.3.1.01.03.001.02-32-3208-7-320801-1.2.3.1.01.03.01	1.2.3.1.01.03.01	Indemnización por vacaciones/COMUNICACI	0,00	0,00	0,00	0,00	0,00	0,00	0,00	0,00	#DIV/0!	#DIV/0!
2.3.1.01.03.001.03-32-3208-7-320801-1.2.3.1.01.01.01	1.2.3.1.01.01.01	Bonificación especial de recreación/COMUNIC	1.690.040,00	1.690.040,00	0,00	0,00	0,00	0,00	0,00	0,00	0,00%	0,00%
2.3.1.01.03.001.03-32-3208-7-320801-1.2.3.1.01.03.01	1.2.3.1.01.03.01	Bonificación especial de recreación/COMUNIC	0,00	0,00	0,00	0,00	0,00	0,00	0,00	0,00	#DIV/0!	#DIV/0!
Adquisición de bienes y servicios			3.755.698.608,55	1.546.136.715,70	2.209.561.892,85	1.907.860.179,85	301.701.713,00	278.264.836,00	23.436.877,00	23.436.877,00	8,03%	0,62%
2.3.2.01.01.003.07.01-32-3208-7-320801-1.3.3.3.01	1.3.3.3.01	Vehículos automotores, remolques y semirren	501.337.189,30	0,00	501.337.189,30	0,00	501.337.189,30	0,00	0,00	0,00	0,00%	0,00%
2.3.2.01.01.003.07.01-32-3208-7-320801-1.3.3.4.02.02.01	1.3.3.4.02.02.01	Vehículos automotores, remolques y semirren	454.648.705,00	0,00	454.648.705,00	0,00	454.648.705,00	0,00	0,00	0,00	0,00%	0,00%
2.3.2.01.01.003.07.01-32-3208-7-320801-1.3.3.4.02.02.01	1.3.3.4.02.02.01	Vehículos automotores, remolques y semirren	219.794.166,00	0,00	219.794.166,00	0,00	219.794.166,00	0,00	0,00	0,00	0,00%	0,00%
2.3.2.01.01.003.07.01-32-3208-7-320801-1.3.3.4.04	1.3.3.4.04	Vehículos automotores, remolques y semirren	0,00	0,00	0,00	0,00	0,00	0,00	0,00	0,00	0,00%	0,00%
2.3.2.01.01.003.07.01-32-3208-7-320801-1.3.3.4.19	1.3.3.4.19	Vehículos automotores, remolques y semirren	144.437.087,00	0,00	144.437.087,00	0,00	144.437.087,00	0,00	0,00	0,00	0,00%	0,00%
2.3.2.02.01.004-32-3208-7-320801-1.3.3.4.04	1.3.3.4.04	Productos metálicos, maquinaria y equipo/CO	10.000.000,00	10.000.000,00	0,00	0,00	0,00	0,00	0,00	0,00	0,00%	0,00%
2.3.2.02.02.006-32-3208-7-320801-1.2.3.1.01.01.01	1.2.3.1.01.01.01	Comercio y distribución; alojamiento; servicios	10.109.518,00	3.109.518,00	7.000.000,00	0,00	7.000.000,00	0,00	0,00	0,00	0,00%	0,00%
2.3.2.02.02.006-32-3208-7-320801-1.3.3.4.02.02.01	1.3.3.4.02.02.01	Comercio y distribución; alojamiento; servicios	10.000.000,00	10.000.000,00	0,00	0,00	0,00	0,00	0,00	0,00	0,00%	0,00%
2.3.2.02.02.006-32-3208-7-320801-1.3.3.4.04	1.3.3.4.04	Comercio y distribución; alojamiento; servicios	0,00	0,00	0,00	0,00	0,00	0,00	0,00	0,00	#DIV/0!	#DIV/0!
2.3.2.02.02.006-32-3208-7-320801-1.2.3.1.01.01.01	1.2.3.1.01.01.01	Servicios prestados a las empresas y servicios	9.924.993,00	0,00	9.924.993,00	0,00	9.924.993,00	0,00	0,00	0,00	0,00%	0,00%
2.3.2.02.02.006-32-3208-7-320801-1.2.3.1.01.02.01	1.2.3.1.01.02.01	Servicios prestados a las empresas y servicios	44.488.537,55	3.653.125,00	40.835.412,55	424.741,55	40.410.671,00	33.356.144,00	7.054.530,00	7.054.530,00	50,83%	15,86%
2.3.2.02.02.006-32-3208-7-320801-1.2.3.2.07.01.02	1.2.3.2.07.01.02	Servicios prestados a las empresas y servicios	11.011.305,00	2.003.029,00	9.008.276,00	0,00	9.008.276,00	6.848.400,00	0,00	0,00	62,19%	0,00%
2.3.2.02.02.006-32-3208-7-320801-1.2.3.2.07.01.05	1.2.3.2.07.01.05	Servicios prestados a las empresas y servicios	70.670.149,00	811.717,00	69.858.432,00	0,00	69.858.432,00	66.203.949,00	3.654.483,00	3.654.483,00	5,17%	0,00%
2.3.2.02.02.006-32-3208-7-320801-1.3.2.1.01	1.3.2.1.01	Servicios prestados a las empresas y servicios	22.069.601,00	0,00	22.069.601,00	69.601,00	22.000.000,00	17.129.700,00	4.870.300,00	4.870.300,00	99,68%	22,07%
2.3.2.02.02.006-32-3208-7-320801-1.3.2.1.23	1.3.2.1.23	Servicios prestados a las empresas y servicios	970.322,00	0,00	970.322,00	0,00	970.322,00	0,00	970.322,00	970.322,00	100,00%	0,00%
2.3.2.02.02.006-32-3208-7-320801-1.3.3.3.01	1.3.3.3.01	Servicios prestados a las empresas y servicios	185.674.475,70	102.340.775,70	83.333.700,00	21.027.250,00	62.306.450,00	62.306.450,00	0,00	0,00	33,56%	0,00%
2.3.2.02.02.006-32-3208-7-320801-1.3.3.4.02.01.01	1.3.3.4.02.01.01	Servicios prestados a las empresas y servicios	228.926.071,00	177.935.746,00	50.990.325,00	0,00	50.990.325,00	45.730.016,00	5.260.309,00	5.260.309,00	22,27%	2,30%
2.3.2.02.02.006-32-3208-7-320801-1.3.3.4.02.02.01	1.3.3.4.02.02.01	Servicios prestados a las empresas y servicios	57.500.000,00	489.596,00	57.010.404,00	9.137.622,00	47.872.782,00	46.249.349,00	1.623.433,00	1.623.433,00	83,26%	2,82%
2.3.2.02.02.006-32-3208-7-320801-1.3.3.4.04	1.3.3.4.04	Servicios prestados a las empresas y servicios	405.509.544,60	393.528.894,60	11.980.650,00	0,00	11.980.650,00	11.980.650,00	0,00	0,00	2,95%	0,00%
2.3.2.02.02.006-32-3208-7-320801-1.3.3.4.19	1.3.3.4.19	Servicios prestados a las empresas y servicios	148.826.844,00	54.667.630,00	94.159.214,00	0,00	54.667.630,00	50.039.325,00	4.628.305,00	4.628.305,00	36,73%	3,11%
2.3.2.02.02.006-32-3208-7-320801-1.2.3.1.01.01.01	1.2.3.1.01.01.01	Servicios para la comunidad, sociales y perso	2.412.507,00	0,00	2.412.507,00	0,00	0,00	0,00	0,00	0,00	0,00%	0,00



CORPORACIÓN AUTÓNOMA REGIONAL DE BOYACÁ

SISTEMA INTEGRADO DE GESTIÓN DE LA CALIDAD

CONTROL Y EVALUACIÓN EJECUCIÓN DE GASTOS

GESTIÓN DE RECURSOS FÍSICOS Y FINANCIEROS
REGISTRO
FRF-03
Versión 4 15-09-2020

EJECUCIÓN PRESUPUESTAL GASTOS DE INVERSIÓN CON CORTE SEPTIEMBRE 2024

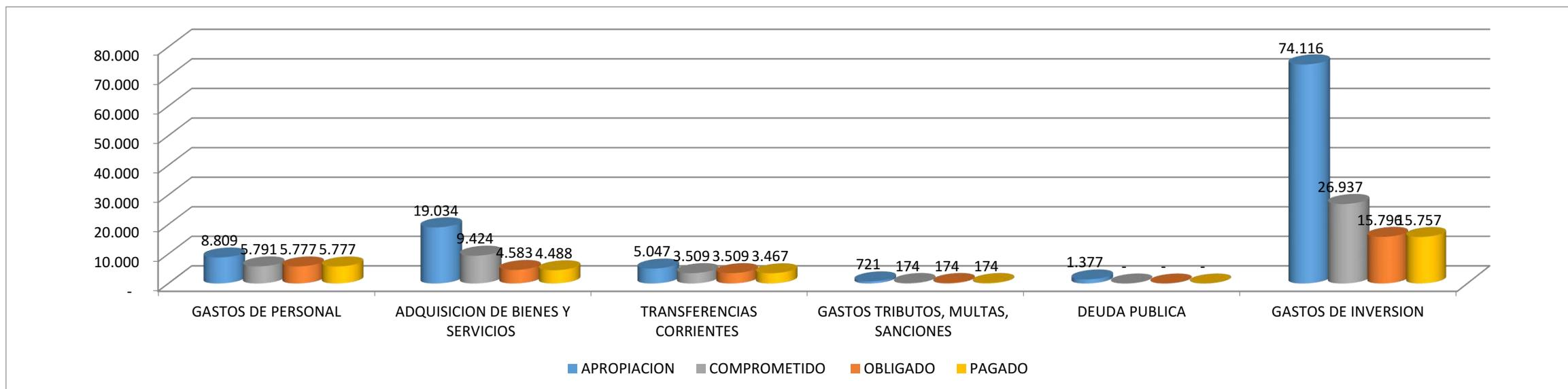
IDENTIFICACIÓN PRESUPUESTAL	CODIGO FUENTE	PROGRAMA/PROYECTO	APROPIACIÓN VIGENTE	SALDO DISPONIBLE	DISPONIBILIDADES ACUMULADAS	DISPONIBILIDADES ABIERTAS	COMPROMETIDO	COMPROMETIDO POR OBLIGAR	OBLIGADO	PAGADO	% EJECUCIÓN POR COMPROMISOS	% EJECUCIÓN OBLIGADO
2.3.8.01.14-32-329999-1.3.3.3.01	1.3.3.3.01	Gravamen a los movimientos financieros	47.636,00	0,00	47.636,00	0,00	47.636,00	0,00	47.636,00	47.636,00	100,00%	100,00%
2.3.8.01.14-32-329999-1.3.3.4.02.01.01	1.3.3.4.02.01.01	Gravamen a los movimientos financieros	173.186,00	0,00	173.186,00	0,00	173.186,00	0,00	173.186,00	173.186,00	100,00%	100,00%
2.3.8.01.14-32-329999-1.3.3.4.02.01.01	1.3.3.4.02.02.01	Gravamen a los movimientos financieros	22.516,00	0,00	22.516,00	0,00	22.516,00	0,00	22.516,00	22.516,00	100,00%	100,00%
2.3.8.01.14-32-329999-1.3.3.4.02.01.02	1.3.3.4.02.01.02	Gravamen a los movimientos financieros	0,00	0,00	0,00	0,00	0,00	0,00	0,00	0,00	#iDIV/0!	#iDIV/0!
2.3.8.01.14-32-329999-1.3.3.4.02.02.02	1.3.3.4.09	Gravamen a los movimientos financieros	16.251,00	0,00	16.251,00	0,00	16.251,00	0,00	16.251,00	16.251,00	100,00%	100,00%

259.589,00

IDENTIFICACIÓN PRESUPUESTAL	CODIGO FUENTE	PROGRAMA/PROYECTO	APROPIACIÓN VIGENTE	SALDO DISPONIBLE	DISPONIBILIDADES ACUMULADAS	DISPONIBILIDADES ABIERTAS	COMPROMETIDO	COMPROMETIDO POR OBLIGAR (H-J)	OBLIGADO	PAGADO	% EJECUCIÓN POR	% EJECUCIÓN OBLIGADO
7.3.00AD-3202-3202101-20223235000001-2.2.8.1.00	2.2.8.1.00	CONSERVACIÓN Y USO SOSTENIBLE DE L	169.411.320,00	6.628.270,00	162.783.050,00	0,00	162.783.050,00	0,00	162.783.050,00	162.783.050,00	96,09%	96,09%
TOTAL		INVERSIÓN SISTEMA GENERAL DE REGA	169.411.320,00	6.628.270,00	162.783.050,00	0,00	162.783.050,00	0,00	162.783.050,00	162.783.050,00	96,09%	96,09%

ELABORÓ: DIANA CAROLINA GALÁN JIMÉNEZ
CARGO: PROFESIONAL ESPECIALIZADO- PRESUPUESTOPROYECTO: YOLANDA MONROY OLARTE
CARGO: CONTRATISTA

**EJECUCION PRESUPUESTAL GASTOS DE FUNCIONAMIENTO SEPTIEMBRE DE 2024
(CIFRAS EN MILLONES DE PESOS)**



EJECUCION PRESUPUESTAL GASTOS DE INVERSION VIGENCIA 2024 CON CORTE SEPTIEMBRE					
(RESUMEN EN MILLONES DE PESOS)					
PROGRAMA/PROYECTO	APROPIACION	COMPROMETIDO	% COMPROMETIDO	OBLIGADO	PAGADO
FORTALECIMIENTO DEL DESEMPEÑO AMBIENTAL DE LOS SECTORES PRODUCTIVOS	20.676	11.484	56%	8.349	8.326
CONSERVACION DE LA BIODIVERSIDAD Y SUS SERVICIOS ECOSISTEMICOS	7.386	2.550	35%	1.641	1.636
GESTIÓN INTEGRAL DEL RECURSO HÍDRICO	28.264	9.134	32%	3.520	3.518
GESTION DE LA INFORMACION Y EL CONOCIMIENTO AMBIENTAL	637	384	60%	104	104
ORDENAMIENTO AMBIENTAL TERRITORIAL	1.886	1.132	60%	923	919
EDUCACIÓN AMBIENTAL	5.058	1.285	25%	829	824
FORTALECIMIENTO DE LA GESTIÓN Y DIRECCIÓN DEL SECTOR AMBIENTE Y DESARROLLO SOSTENIBLE	9.861	935	9%	421	421
GESTIÓN DEL CAMBIO CLIMÁTICO PARA UN DESARROLLO BAJO EN CARBONO Y RESILIENTE AL CLIMA	349	34	10%	7	7
TOTAL INVERSION	74.116	26.937	36%	15.795	15.757

**EJECUCION PRESUPUESTAL GASTOS DE INVERSION SEPTIEMBRE DE 2024
(CIFRAS EN MILLONES DE PESOS)**

